

CP

CUENTA
2015
PÚBLICA

SEFIN

Secretaría de Finanzas

PODER EJECUTIVO

SEFIN

CUENTA PÚBLICA 2015

Secretaría de Finanzas

Coahuila



Gobierno de
Coahuila



Coahuila
TIERRA DE DINOSAURIOS

CP

CUENTA
2015
PÚBLICA

SEFIN

Secretaría de Finanzas

SECRETARIA DE FINANZAS

SEFIN

CUENTA PÚBLICA 2015

Secretaría de Finanzas

Coahuila



Gobierno de
Coahuila



Coahuila
TIERRA DE DINOSAURIOS



Gobierno de
Coahuila

"2016, Año de la Lucha contra la Diabetes"



OFICIO.- SEFIN/242/2016

Saltillo, Coahuila de Zaragoza. Febrero 29 de 2016

**DIP. JOSÉ MARÍA FRAUSTRO SILLER
PRESIDENTE DE LA JUNTA DE GOBIERNO DEL
CONGRESO DEL ESTADO LIBRE Y SOBERANO
DE COAHUILA DE ZARAGOZA
P R E S E N T E.-**

Con fundamento en lo establecido en los artículos 84 fracción VII y 100, fracción II de la Constitución Política del Estado de Coahuila de Zaragoza; 29 fracción XVIII de la Ley Orgánica de la Administración Pública del Estado de Coahuila de Zaragoza; y en cumplimiento a lo dispuesto en los artículos 11 y 15 de la Ley de Rendición de Cuentas y Fiscalización Superior del Estado de Coahuila de Zaragoza vigente, me permito adjuntar en medio impreso y electrónico la documentación correspondiente a la Cuenta Pública del ejercicio presupuestal 2015.

Sin otro asunto de momento, me despido manifestándole como siempre la seguridad de mi distinguida consideración y respeto.

**ATENTAMENTE
"SUFRAGIO EFECTIVO. NO REELECCIÓN"
EL SECRETARIO DE FINANZAS**


ING. ISMAEL E. RAMOS FLORES.



c.c.p. Archivo.



Coahuila
TIERRA DE DINOSAURIOS

844-411-9500
Castelar y General Cepeda s/n
Zona Centro
Saltillo, Coahuila c.p. 25000



iEn Coahuila, estamos haciendo las cosas bien!

Cuenta Pública del Ejecutivo 2015

Gobierno del Estado de
Coahuila de Zaragoza



Gobierno de
Coahuila



Un Estado con
ENERGÍA



Cuenta Pública del Ejecutivo 2015

C O N T E N I D O

Información Contable

- 1 Estado de Situación Financiera
- 2 Estado de Actividades
- 3 Estado de Variación en la Hacienda Pública
- 4 Estado de Cambios en la Situación Financiera
- 5 Estado de Flujo de Efectivo
- 6 Estado Analítico del Activo
- 7 Estado Analítico de la Deuda
- 8 Informes sobre Pasivos Contingentes
- 9 Notas a los Estados Financieros

Información Presupuestal y Programática

- 10 Estado Analítico de Ingresos
- 11 Estado Analítico del Ejercicio del Presupuesto de Egresos (Clasificación Administrativa)
- 12 Estado Analítico del Ejercicio del Presupuesto de Egresos Clasificación por Objeto del Gasto (Capítulo y Concepto)
- 13 Estado Analítico del Ejercicio del Presupuesto de Egresos Clasificación Económica (por Tipo de Gasto)
- 14 Estado Analítico del Ejercicio del Presupuesto de Egresos Clasificación Funcional (Finalidad y Función)
- 15 Endeudamiento Neto
- 16 Intereses de la Deuda
- 17 Indicadores de Postura Fiscal
- 18 Gasto por Categoría Programática
- 19 Relación de cuentas bancarias productivas específicas
- 20 Anexo 1 Participaciones a los Municipios
- 21 Estados de Origen y Aplicación de Recursos Federales



Cuenta Pública 2015
Estado de Situación Financiera
Al 31 de Diciembre de 2015 y 2014
(Pesos)

SECRETARÍA DE FINANZAS

CONCEPTO	Año 2015	Año 2014	CONCEPTO	Año 2015	Año 2014
ACTIVO			PASIVO		
Activo Circulante			Pasivo Circulante		
Efectivo y Equivalentes	1,692,666,438	1,563,004,031	Cuentas por Pagar a Corto Plazo	3,161,126,527	6,748,085,777
Derechos a Recibir Efectivo o Equivalentes	877,621,814	970,635,934	Documentos por Pagar a Corto Plazo	0	0
Derechos a Recibir Bienes o Servicios	9,102,470	56,085,390	Perción a Corto Plazo de la Deuda Pública a Largo Plazo	0	0
Inventarios	0	0	Títulos y Valores a Corto Plazo	0	0
Almacenes	24,695,108	20,650,504	Pasivos Diferidos a Corto Plazo	0	0
Estimación por Pérdida o Deterioro de Activos Circulantes	0	0	Fondos y Bienes de Terceros en Garantía y/o Administración a Corto Plazo	22,184,120	21,212,469
Otros Activos Circulantes	0	0	Provisiones a Corto Plazo	0	0
Total de Activos Circulantes	2,604,085,829	3,010,375,860	Otros Pasivos a Corto Plazo	0	0
Activo No Circulante			Total de Pasivos Circulantes	3,183,310,647	6,769,298,246
Inversiones Financieras a Largo Plazo	501,780,868	493,388,675	Pasivo No Circulante		
Derechos a Recibir Efectivo o Equivalentes a Largo Plazo	0	0	Cuentas por Pagar a Largo Plazo	0	0
Bienes Inmuebles, Infraestructura y Construcciones en Proceso	17,855,756,004	17,552,415,983	Documentos por Pagar a Largo Plazo	0	0
Bienes Muebles	2,758,724,707	2,544,080,739	Deuda Pública a Largo Plazo	37,513,829,441	34,268,509,483
Activos Intangibles	35,933,669	23,168,539	Pasivos Diferidos a Largo Plazo	0	0
Depreciación, Deterioro y Amortización Acumulada de Bienes	0	0	Fondos y Bienes de Terceros en Garantía y/o en Administración a Largo Plazo	0	0
Activos Diferidos	0	0	Provisiones a Largo Plazo	0	0
Estimación por Pérdida o Deterioro de Activos no Circulantes	0	0	Total de Pasivos No Circulantes	37,513,829,441	34,268,509,483
Otros Activos no Circulantes	0	0	Total del Pasivo	40,697,140,087	41,037,807,729
Total de Activos No Circulantes	21,152,195,548	20,613,053,946	HACIENDA PÚBLICA/ PATRIMONIO		
Total del Activo	23,796,281,377	23,623,429,806	Hacienda Pública/Patrimonio Contribuido	19,318,026,978	19,344,861,444
			Aportaciones	19,318,026,978	19,344,861,444
			Donaciones de Capital	0	0
			Actualización de la Hacienda Pública / Patrimonio	0	0
			Hacienda Pública/Patrimonio Generado	-36,258,885,688	-36,759,239,367
			Resultados del Ejercicio (Ahorro / Desahorro)	838,009,765	63,176,914
			Resultados de Ejercicios Anteriores	-37,462,907,177	-37,526,081,092
			Revalúos	0	0
			Reservas	0	0
			Rectificaciones de Resultados de Ejercicios Anteriores	365,011,723	703,667,810
			Exceso o Insuficiencia en la Actualización de la Hacienda Pública/Patrimonio	0	0
			Resultado por Posición Monetaria	0	0
			Resultado por Tenencia de Activos no Monetarios	0	0
			Total Hacienda Pública/ Patrimonio	-16,940,858,710	-17,414,377,923
			Total del Pasivo y Hacienda Pública / Patrimonio	23,756,281,377	23,623,429,806

Bajo protesta de decir verdad declaramos que los Estados Financieros y sus Notas son razonablemente correctos y responsabilidad del emisor

ING. ISMAEL RAMOS FLORES
Secretario de Finanzas

LIC. EDGAR JULIAN MONTOYA DE LA ROSA
Subsecretario de Egresos y Administración



Cuenta Pública 2015
Estado de Actividades
Del 1 de enero al 31 de diciembre de 2015 y 2014
(Pesos)

SECRETARÍA DE FINANZAS

Concepto	2015	2014	Concepto	2015	2014
INGRESOS Y OTROS BENEFICIOS			GASTOS Y OTRAS PÉRDIDAS		
Ingresos de la Gestión	6,373,453,361	6,092,399,692	Gastos de Funcionamiento	18,105,837,154	18,105,837,154
Impuestos	3,598,775,692	3,720,417,546	Servicios Personales	14,653,884,534	14,653,884,534
Cuotas y Aportaciones de Seguridad Social	0	0	Materiales y Suministros	434,529,013	434,529,013
Contribuciones de Mejoras	388,119,069	375,527,055	Servicios Generales	2,481,658,396	3,017,423,607
Derechos	1,832,660,425	1,694,191,846	Transferencia, Asignaciones, Subsidios y Otras Ayudas	12,487,428,493	12,487,428,493
Productos de Tipo Corriente	48,332,794	79,042,243	Transferencias Internas y Asignaciones al Sector Público	4,935,163,129	4,247,294,861
Aprovechamientos de Tipo Corriente	505,565,381	223,220,902	Transferencias al Resto del Sector Público	679,789,781	1,215,060
Ingresos no Comprendidos en las Fracciones de la Ley de Ingresos Causados en Ejercicios Fiscales	0	0	Subsidios y Subvenciones	1,277,902,649	2,200,190,426
Anteriores Pendientes de Liquidación o Pago	0	0	Ayudas Sociales	5,526,821,247	5,946,875,852
Participaciones, Aportaciones, Transferencias, Asignaciones, Subsidios y Otras Ayudas	34,523,033,713	32,755,329,328	Pensiones y Jubilaciones	33,038,419	22,378,765
Participaciones y Aportaciones	34,523,033,713	32,755,329,328	Transferencias a Fideicomisos, Mandatos y Contratos Análogos	57,859,398	52,525,428
Transferencia, Asignaciones, Subsidios y Otras ayudas	0	0	Transferencias a la Seguridad Social	0	0
Otros Ingresos y Beneficios	84,462,974	1,008,247,856	Donativos	0	752,400
Ingresos Financieros	0	0	Transferencias al Exterior	23,344,678	16,195,701
Incremento por Variación de Inventarios	0	0	Participaciones y Aportaciones	5,101,864,438	4,826,851,127
Disminución del Exceso de Estimaciones por Pérdida o Deterioro u Obsolescencia	0	0	Participaciones	3,080,319,530	3,009,805,095
Disminución del Exceso de Provisiones	0	0	Aportaciones	2,041,544,908	1,817,046,032
Otros Ingresos y Beneficios Varios	84,462,974	1,008,247,856	Convenios	0	0
Total de Ingresos y Otros Beneficios	40,980,950,048	39,855,976,776	Intereses, Comisiones y Otros Gastos de la Deuda Pública	2,672,124,193	2,672,124,193
			Intereses de la Deuda Pública	2,183,977,347	2,251,310,571
			Comisiones de la Deuda Pública	152,002,053	69,502,400
			Gastos de la Deuda Pública	73,471,109	5,704,100
			Costo por Coberturas	320,819,728	345,607,122
			Apoyos Financieros	0	0
			Otros Gastos y Pérdidas Extraordinarias	0	0
			Estimaciones Depreciaciones, Deterioros, Obsolescencia y Amortizaciones	0	0
			Provisiones	0	0
			Disminución de Inventarios	0	0
			Aumento por Insuficiencia de Estimaciones por Pérdida o Deterioro y Obsolescencia	0	0
			Aumento por Insuficiencia de Provisiones	0	0
			Otros Gastos	0	0
			Inversión Pública	1,616,770,239	1,700,558,894
			Inversión Pública no Capitalizable	1,616,770,239	1,700,558,894
			Total de Gastos y Otras Pérdidas	40,142,940,282	39,792,799,862
			Resultados del Ejercicio (Ahorro/Desahorro)	838,009,766	63,176,914

Bajo protesta de decir verdad declaramos que los Estados Financieros y sus Notas son razonablemente correctos y responsabilidad del emisor

ING. ISMAEL RAMOS FLORES
Secretario de Finanzas

LIC. EDGAR JUAN MONTOYA DE LA ROSA
Subsecretario de Egresos y Administración



Cuenta Pública 2015
Estado de Variación en la Hacienda Pública
Del 1 de enero al 31 de diciembre de 2015
(pesos)

SECRETARÍA DE FINANZAS

Concepto	Hacienda Pública/Patrimonio Contribuido	Hacienda Pública/Patrimonio Generado de Ejercicios Anteriores	Hacienda Pública/Patrimonio Generado del Ejercicio	Ajustes por Cambios de Valor	TOTAL
Rectificaciones de Resultados de Ejercicios Anteriores	0	703,667,810	0	0	703,667,810
Patrimonio Neto Inicial Ajustado del Ejercicio	19,344,861,444	0	0	0	19,344,861,444
Aportaciones	19,344,861,444	0	0	0	19,344,861,444
Donaciones de Capital	0	0	0	0	0
Actualización de la Hacienda Pública/Patrimonio	0	0	0	0	0
Variaciones de la Hacienda Pública/Patrimonio Neto del Ejercicio	0	-37,462,907,177	0	0	-37,462,907,177
Resultados del Ejercicio (Ahorro/Desahorro)	0	63,176,914	0	0	63,176,914
Resultados de Ejercicios Anteriores	0	-37,526,084,092	0	0	-37,526,084,092
Revalúos	0	0	0	0	0
Reservas	0	0	0	0	0
Hacienda Pública/Patrimonio Neto Final del Ejercicio 2014	19,344,861,444	-36,759,239,367	0	0	-17,414,377,923
Cambios en la Hacienda Pública/Patrimonio Neto del Ejercicio 2015	0	0	-26,834,466	0	-26,834,466
Aportaciones	0	0	-26,834,466	0	-26,834,466
Donaciones de Capital	0	0	0	0	0
Actualización de la Hacienda Pública/Patrimonio	0	0	0	0	0
Variaciones de la Hacienda Pública/Patrimonio Neto del Ejercicio	0	0	500,353,679	0	500,353,679
Resultados del Ejercicio (Ahorro/Desahorro)	0	0	774,832,851	0	774,832,851
Resultados de Ejercicios Anteriores	0	0	-274,479,172	0	-274,479,172
Revalúos	0	0	0	0	0
Reservas	0	0	0	0	0
Saldo Neto en la Hacienda Pública / Patrimonio a 31 de diciembre 2015	19,344,861,444	-36,759,239,367	473,519,213	0	-16,940,858,710

Bajo protesta de decir verdad declaramos que los Estados Financieros y sus Notas son razonablemente correctos y responsabilidad del emisor

ING. ISMAEL RAMOS FLORES
Secretario de Finanzas

LIC. EDGAR JULIAN MONTOYA DE LA ROSA
Subsecretario de Egresos y Administración



Cuenta Pública 2015
Estado de Cambios en la Situación Financiera
Del 1 de enero al 31 de diciembre de 2015
(Pesos)

SECRETARÍA DE FINANZAS

CONCEPTO	Origen	Aplicación	PASIVO	Origen	Aplicación
ACTIVO			132,851,572		340,667,642
Activo Circulante	410,334,634	4,044,603	Pasivo Circulante	971,651	3,586,959,250
Efectivo y Equivalentes	270,337,593	0	Cuentas por Pagar a Corto Plazo	0	3,586,959,250
Derechos a Recibir Efectivo o Equivalentes	93,014,120	0	Documentos por Pagar a Corto Plazo	0	0
Derechos a Recibir Bienes o Servicios	46,982,921	0	Porción a Corto Plazo de la Deuda Pública a Largo Plazo	0	0
Inventarios	0	0	Títulos y Valores a Corto Plazo	0	0
Almacenes	0	4,044,603	Pasivos Diferidos a Corto Plazo	0	0
Estimación por Pérdida o Deterioro de Activos Circulantes	0	0	Fondos y Bienes de Terceros en Garantía y/o Administración a Corto Plazo	971,651	0
Otros Activos Circulantes	0	0	Provisiones a Corto Plazo	0	0
	0	0	Otros Pasivos a Corto Plazo	0	0
Activo No Circulante	0	539,141,602	Pasivo No Circulante	3,245,319,958	0
Inversiones Financieras a Largo Plazo	0	8,392,193	Cuentas por Pagar a Largo Plazo	0	0
Derechos a Recibir Efectivo o Equivalentes a Largo Plazo	0	0	Documentos por Pagar a Largo Plazo	0	0
Bienes Inmuebles, Infraestructura y Construcciones en Proceso	0	303,340,011	Deuda Pública a Largo Plazo	3,245,319,958	0
Bienes Muebles	0	214,643,969	Pasivos Diferidos a Largo Plazo	0	0
Activos Intangibles	0	12,765,430	Fondos y Bienes de Terceros en Garantía y/o en Administración a Largo Plazo	0	0
Depreciación, Deterioro y Amortización Acumulada de Bienes	0	0	Provisiones a Largo Plazo	0	0
Activos Diferidos	0	0			
Estimación por Pérdida o Deterioro de Activos no Circulantes	0	0	HACIENDA PÚBLICA/PATRIMONIO	473,519,213	0
Otros Activos no Circulantes	0	0	Hacienda Pública/Patrimonio Contribuido	0	26,834,466
			Aportaciones	0	26,834,466
			Donaciones de Capital	0	0
			Actualización de la Hacienda Pública / Patrimonio	0	0
			Hacienda Pública/Patrimonio Generado	838,009,766	337,656,087
			Resultados del Ejercicio (Ahorro / Desahorro)	774,832,651	0
			Resultados de Ejercicios Anteriores	63,176,914	0
			Revalúos	0	0
			Reservas	0	0
			Rectificaciones de Resultados de Ejercicios Anteriores	0	337,656,087
			Exceso o Insuficiencia en la Actualización de la Hacienda Pública/Patrimonio	0	0
			Resultado por Posición Monetaria	0	0
			Resultado por Tenencia de Activos no Monetarios	0	0

Bajo protesta de decir verdad declaramos que los Estados Financieros y sus Notas son razonablemente correctos y responsabilidad del emisor

ING. ISMAEL RAMOS FLORES
Secretario de Finanzas

LIC. EDGAR JUAN MONTOYA DE LA ROSA
Subsecretario de Egresos y Administración



Cuenta Pública 2015

Estado de Flujos de Efectivo

Del 1o. de enero al 31 de diciembre de 2015 y 2014

(Pesos)

SECRETARÍA DE FINANZAS

Concepto	2015	2014	Concepto	2015	2014
Flujos de Efectivo de las Actividades de Gestión					
Origen	40,980,950,048	39,855,976,776	Origen	0	2,525,350,060
Impuestos	3,598,775,692	3,720,417,546	Bienes Inmuebles, Infraestructura y Construcciones en Proceso	0	0
Cuotas y Aportaciones de Seguridad Social	388,119,069	375,527,055	Bienes Muebles	0	0
Contribuciones de mejoras	1,832,660,425	1,694,191,846	Otros Orígenes de Inversión	0	2,525,350,060
Derechos	48,332,794	79,042,243	Aplicación	530,749,409	2,830,780,405
Productos de Tipo Corriente	505,565,381	223,220,902	Bienes Inmuebles, Infraestructura y Construcciones en Proceso	303,340,011	297,382,482
Aprovechamientos de Tipo Corriente	0	0	Bienes Muebles	214,643,969	447,665,446
Ingresos por Venta de Bienes y Servicios	0	0	Otras Aplicaciones de Inversión	12,765,430	2,085,732,477
Ingresos no Comprendidos en las Fracciones de la Ley de Ingresos Causados en Ejercicios Fiscales Anteriores Pendientes de Liquidación o Participaciones y Aportaciones	34,523,033,713	32,755,329,328	Flujos Netos de Efectivo por Actividades de Inversión	-530,749,409	-305,430,345
Transferencias, Asignaciones y Subsidios y Otras Ayudas	0	0			
Otros Orígenes de Operación	84,452,974	1,008,247,856	Flujo de Efectivo de las Actividades de Financiamiento		
Aplicación	40,142,940,282	39,792,799,862	Origen	3,386,288,649	0
Servicios Personales	15,124,111,402	14,653,884,534	Endeudamiento Neto	3,245,319,958	0
Materiales y Suministros	554,346,269	434,529,013	Interno	3,245,319,958	0
Servicios Generales	2,481,658,396	3,017,423,607	Externo	0	0
Transferencias Internas y Asignaciones al Sector Público	4,935,163,129	4,247,294,861	Otros Orígenes de Financiamiento	140,968,692	0
Transferencias al resto del Sector Público	879,789,781	1,215,060	Aplicación	3,963,886,599	586,381,370
Subsidios y Subvenciones	1,277,902,649	2,200,190,426	Servicios de la Deuda	0	586,381,370
Ayudas Sociales	5,526,821,247	5,946,875,852	Interno	0	586,381,370
Pensiones y Jubilaciones	33,038,419	22,378,765	Externo	0	0
Transferencias a Fideicomisos, Mandatos y Contratos Análogos	57,859,398	52,525,428	Otras Aplicaciones de Financiamiento	3,963,886,599	0
Transferencias a la Seguridad Social	0	0	Flujos netos de Efectivo por Actividades de Financiamiento	-577,597,949	-586,381,370
Donativos	0	752,400			
Transferencias al Exterior	23,344,678	16,195,701	Incremento/Disminución Neta en el Efectivo y Equivalentes al Efectivo	-270,337,593	-828,634,800
Participaciones	3,060,319,530	3,009,805,095			
Aportaciones	2,041,544,908	1,817,046,032	Efectivo y Equivalente al Efectivo al Inicio del Ejercicio	1,963,004,031	2,791,638,831
Convencios	0	0	Efectivo y Equivalente al Efectivo al Final del Ejercicio	1,692,666,438	1,963,004,031
Otras Aplicaciones de Operación	4,347,040,476	4,372,683,087			
Flujos Netos de Efectivo por Actividades de Operación	838,009,766	63,176,914			

Bajo protesta de decir verdad declaramos que los Estados Financieros y sus Notas son razonablemente correctos y responsabilidad del emisor

ING. ISMAEL RAMOS FLORES
Secretario de Finanzas

LIC. EDGAR JULIAN MONTOYA DE LA ROSA
Subsecretario de Egresos y Administración



Cuenta Pública 2015
Estado Analítico del Activo
Del 1 de enero al 31 de diciembre de 2015
(Pesos)

SECRETARÍA DE FINANZAS

Concepto	Saldo Inicial 1	Cargos del Periodo 2	Abonos del Periodo 3	Saldo Final 4=(1+2-3)	Variación del Periodo (4-1)
ACTIVO	23,623,429,806	140,731,387,328	140,598,535,756	23,756,281,377	132,851,572
Activo Circulante	3,010,375,860	119,097,418,819	119,503,708,849	2,604,085,829	-406,290,030
Efectivo y Equivalentes	1,963,004,031	109,570,660,669	109,840,998,262	1,692,666,438	-270,337,593
Derechos a Recibir Efectivo o Equivalentes	970,635,934	9,454,414,623	9,547,428,743	877,621,814	-93,014,120
Derechos a Recibir Bienes o Servicios	56,085,390	57,700,050	104,682,971	9,102,470	-46,982,921
Inventarios	0	0	0	0	0
Almacenes	20,650,504	14,643,477	10,598,873	24,695,108	4,044,603
Estimación por Pérdida o Deterioro de Activos Circulantes	0	0	0	0	0
Otros Activos Circulantes	0	0	0	0	0
Activo No Circulante	20,613,053,946	21,633,968,509	21,094,826,907	21,152,195,548	539,141,602
Inversiones Financieras a Largo Plazo	493,388,675	20,507,431,311	20,499,039,118	501,780,868	8,392,193
Derechos a Recibir Efectivo o Equivalentes a Largo Plazo	0	0	0	0	0
Bienes Inmuebles, Infraestructura y Construcciones en Proceso	17,552,415,993	319,763,937	16,423,926	17,855,756,004	303,340,011
Bienes Muebles	2,544,080,739	257,010,151	42,366,182	2,758,724,707	214,643,969
Activos Intangibles	23,168,539	16,589,154	3,823,724	35,933,969	12,765,430
Depreciación, Deterioro y Amortización Acumulada de Bienes	0	0	0	0	0
Activos Diferidos	0	533,173,956	533,173,956	0	0
Estimación por Pérdida o Deterioro de Activos no Circulantes	0	0	0	0	0
Otros Activos no Circulantes	0	0	0	0	0

Bajo protesta de decir verdad declaramos que los Estados Financieros y sus Notas son razonablemente correctos y responsabilidad del emisor

ING. ISMAEL E. RAMOS FLORES
Secretarías de Finanzas

LIC. EDGAR JULIAN MONTOYA DE LA ROSA
Subsecretario de Egresos y Administración



Gobierno de
Coahuila



Un Estado con
ENERGIA

Cuenta Pública 2015
Estado Analítico de la Deuda y Otros Pasivos
Del 1 de enero al 31 de diciembre de 2015
(Pesos)

SECRETARÍA DE FINANZAS

Denominación de las partidas		Moneda Contable	Institución Emisora	Saldo Inicial Pagado	Saldo Final del Periodo
DEUDA PÚBLICA					
Corto Plazo					
Deuda Interna				652,672,039	0
	Instituciones de Crédito				
	Instituciones de Crédito	Pesos	BBVA BANCOMER	53,744,558	0
	Instituciones de Crédito	Pesos	INBURSA	37,884,555	0
	Instituciones de Crédito	Pesos	BANSI	6,069,299	0
	Instituciones de Crédito	Pesos	MULTIVA	70,169,108	0
	Instituciones de Crédito	Pesos	CASA DE BOLSA MULTIVA	49,724,707	0
	Instituciones de Crédito	Pesos	HSBC	19,324,483	0
	Instituciones de Crédito	Pesos	BANORTE	95,038,693	0
	Instituciones de Crédito	Pesos	BANCO DEL BAJIO	116,866,668	0
	Instituciones de Crédito	Pesos	BANCA MIFEL	21,478,217	0
	Instituciones de Crédito	Pesos	BANOBRAS	57,142,658	0
	Instituciones de Crédito	Pesos	BANCO INTERACCIONES	73,687,347	0
	Instituciones de Crédito	Pesos	SANTANDER SERFIN	30,536,239	0
	Instituciones de Crédito	Pesos	BANAMEX	21,005,506	0
	Títulos y Valores			0	0
	Arrendamientos Financieros			0	0
Deuda Externa					
	Organismos Financieros Internacionales			0	0
	Deuda Bilateral			0	0
	Títulos y Valores			0	0
	Arrendamientos Financieros			0	0
	Subtotal a Corto Plazo			652,672,039	0



Gobierno de
Coahuila



Un Estado con
ENERGIA
UNA NUEVA FORMA DE GOVERNAR

Cuenta Pública 2015

**Informes sobre Pasivos Contingentes
Del 1 de enero al 31 de diciembre de 2015
(Pesos)**

SECRETARIA DE FINANZAS

Municipio o Entidad	Moneda de Contratación	Institución o País Acreedor	Saldo Inicial del Periodo	Saldo Final del Periodo
Municipio o Entidad :				
Avales a Municipios				
Acuña	Pesos	Banobras	197,122,659	102,713,525
Acuña	Pesos	Banobras	32,627,042	27,671,036
Castañón	Pesos	Banobras	21,325,995	17,820,351
Castañón	Pesos	Banobras	2,533,638	1,970,607
Francisco I Madero	Pesos	Banobras	6,710,784	5,622,549
Frontera	Pesos	Banobras	8,648,117	6,918,493
Matamoros	Pesos	Banobras	11,613,215	9,328,648
Monclova	Pesos	Banobras	31,451,005	0
Ramos Arizpe	Pesos	Banobras	40,800,027	33,381,841
Ramos Arizpe	Pesos	Banobras	1,799,907	0
Ramos Arizpe	Pesos	Banobras	39,612,928	0
Otros Avales				
Autopistas de Coahuila	Pesos	HSBC	50,649,264	28,560,513
SIMAS Parras	Pesos	Bancomer	18,970,694	0
SIMAS Acuña	Pesos	Cofidan	1,755,200	1,256,000
SIMAS Piedras Negras	Pesos	Cofidan	12,625,495	11,601,673
			17,297,875	15,702,840
Otros Valores				
Banobras Cupon Cero	Pesos	Banobras	596,929,451	2,827,603,907
Pasivo Laboral por Aplicar	Pesos	Banobras	596,929,451	596,929,451
			2,230,674,456	2,230,674,456

Bajo protesta de decir verdad declaramos que los Estados Financieros y sus Notas son razonablemente correctos y responsabilidad del emisor

ING. ISMAEL E. RAMOS FLORES
Secretario de Finanzas

LIC. EDGAR JULIAN MONTOYA DE LA ROSA
Subsecretario de Egresos y Administración



GOBIERNO DEL ESTADO DE COAHUILA DE ZARAGOZA
SECRETARIA DE FINANZAS
Notas a los Estados Financieros al 31 de Diciembre de 2015

NOTAS DE DESGLOSE

I) Notas al Estado de Situación Financiera

Activo

1.- Efectivo y Equivalentes \$ 1,692,666,438

El efectivo y equivalentes está representado por el disponible en los fondos fijos, cuentas bancarias e inversiones temporales a plazo menor de tres meses. Su composición al 31 de diciembre de 2015 se muestra a continuación:

	2015
1.1 Fondos Fijos y Bancos	688,702,266
1.2 Inversiones Temporales	5,628,244
1.3 Fondos de Afectación Específica	20,000,000
1.4 Derechos a Recibir	405,363,222
1.5 Fondo de Reserva (Deuda Pública)	572,972,705
Total	1,692,666,438

1.1 Fondos Fijos y Bancos.


Se integra con un fondo fijo de \$ 90,000 y el resto es saldo por diferentes cuentas bancarias de recursos estatales y federales por devengar o pagar.

1.2 Se integra por inversiones bancarias a plazo inferior a tres meses.

1.3 Corresponde al Fondo para cubrir los Certificados de Promoción Fiscal aplicados a los contribuyentes.

1.4 Derechos a Recibir.- Saldos determinados de hasta cinco años de contribuyentes al cierre del ejercicio por conceptos de control vehicular, e impuestos federales derivados de los convenios de colaboración fiscal. El importe reconocido fue por **\$ 405,363,222** del cual se determinó una reserva por incobrabilidad equivalente al 12%. Dicha reserva se revela en la nota 10

1.5 Fondos de Reserva.- Lo constituyen las reservas determinadas en el contrato de fideicomiso de deuda pública, en el esquema de tres meses estimados en servicio de la deuda y amortizaciones.



2.- Derechos a recibir

2.1 Efectivo y equivalentes. \$ 877,621,814

Corresponden a saldos de cuentas por comprobar y recuperar. Adicionalmente se informará de las características cualitativas relevantes que afecten dichos saldos.

2.2 Bienes y Servicios 9,102,470

3 Bienes Disponibles para su Transformación o Consumo (no aplica)

4.- Almacén.- Corresponde a los artículos de consumo que se adquieren para las dependencias y se aplican al gasto conforme se suministran con las requisiciones respectivas. Su valuación es a costo histórico o valor original.

Almacén de artículos de consumo	24,695,108
---------------------------------	------------

5.- Inversiones Financieras \$ 501,780,868

Representa el monto de los recursos no exigibles a la vista, invertidos en títulos, valores y demás instrumentos financieros, cuya recuperación se efectuará en un plazo mayor a doce meses. se integra por las siguientes cuentas:

5.1 Fideicomisos.- Fideicomisos sin estructura orgánica de administración, garantía y fuente de pago.

Concepto	Diciembre 2015
Accidentes Escolares	10,833,008
Fondo Metropolitano Monclova	37,319,382
Fondo Metropolitano P. Negras	39,331,743
Corredor Económico del Norte	1,160,000
FOFAEC	1,000,000
Fondo Metropolitano Región Laguna	315,131,492
Fondo Metropolitano Saltillo	71,387,343
Implementación Sistema de Justicia Penal	467,900
	476,630,868

5.2.- Participaciones y aportaciones de capital.- Corresponde a la aportación para Super Carreteras del Norte. 25,150,000

6.- BIENES INMUEBLES, INFRAESTRUCTURA Y CONSTRUCCIONES EN PROCESO.

Representa el monto de todo tipo de bienes inmuebles, infraestructura y construcciones; así como los gastos derivados de actos de su adquisición, adjudicación, expropiación e indemnización y los que se generen por estudios de pre inversión cuando se realicen por causas de interés público.



Concepto	Diciembre 2015
1.- Terrenos	\$ 1,268,510,897
2.- Edificios no habitacionales	16,146,121,831
3.- Construcciones en proceso en bienes propios	423,123,276
	17,855,756,004
4.- Maquinaria y Equipo	200,565,635
5.- Mobiliario y Equipo de Oficina	1,765,106,223
6.- Equipo de Transporte	793,052,849
Total Bienes Muebles	2,758,724,707
T o t a l	20,614,480,711

Los activos fijos, bienes muebles que se concentran, se encuentran en proceso de valuación, por lo tanto no se aplicó la depreciación

7.- ACTIVOS INTANGIBLES.

Activos Intangibles (software)	35,933,969
--------------------------------	------------

Se revelan parcialmente los software, en cuanto la Dirección General de Informática tramite y obtenga los registros de propiedad industrial correspondientes se agregarán los desarrollos y se aplicará la amortización respectiva.

8- Estimaciones y Deterioros. \$120,185,547

Estimación de Cuentas incobrables.- En este monto se incluye la reserva para cuentas incobrables de la cartera de contribuyentes y otros deudores 12% sobre la base de viabilidad de cobro. Dicho importe está considerado como cuenta complementaria en Cuentas por Cobrar.

Pasivo


Antigüedad de saldos septiembre 2015 (días)

	2015	2014	ANTERIORES	TOTAL
A	1,227,952,609	706,242,092	702,706,287	2,636,900,988
B	524,225,539			524,225,539
				3,161,126,527

1. A) Lo integran los saldos de operaciones con proveedores por adquisición de bienes, servicios, contratistas de obra pública, anticipos de participaciones y programas sociales que permite cumplir con los compromisos del Plan Estatal de Desarrollo del Estado en sus ejes rectores que sustentan el desarrollo social y económico de Coahuila.

B) Corresponde a los adeudos de terceros

Exigibilidad de cobro.- De acuerdo al análisis y proceso para depuración de saldos, los importes declarados son exigibles y se programan para sus pagos respectivos con las fuentes de financiamiento disponibles.



2 -Fondos de Bienes de Terceros \$ 22,184,120

Se integra por los fondos de terceros otorgados en garantía del cumplimiento de obligaciones contractuales o legales que deben devolverse en un periodo que no excedan los doce meses.

Deuda Pública Total .- \$ 37,513,829,441

Se declara en el Estado analítico de la deuda; documento específico con los atributos requeridos.

**II) NOTAS AL ESTADO DE ACTIVIDADES
Ingresos de Gestión Diciembre de 2015**

Concepto	2015
INGRESOS Y OTROS BENEFICIOS	
Ingresos de la Gestión	6,373,453,361
Impuestos	3,598,775,692
Cuotas y Aportaciones de Seguridad Social	0
Contribuciones de Mejoras	388,119,069
Derechos	1,832,660,425
Productos de Tipo Corriente	48,332,794
Aprovechamientos de Tipo Corriente	505,565,381
Ingresos por Venta de Bienes y Servicios	0
Ingresos no Comprendidos en las Fracciones de la Ley de Ingresos Causados en Ejercicios Fiscales Anteriores Pendientes de Liquidación o Pago	0
Participaciones, Aportaciones, Transferencias, Asignaciones,	34,523,033,713
Subsidios y Otras Ayudas	
Participaciones y Aportaciones	34,523,033,713
Transferencia, Asignaciones, Subsidios y Otras ayudas	0
Otros Ingresos y Beneficios	84,462,974
Ingresos Financieros	0
Incremento por Variación de Inventarios	0
Disminución del Exceso de Estimaciones por Pérdida o Deterioro u obsolescencia	0
Otros Ingresos y Beneficios Varios	84,462,974
Total de Ingresos y Otros Beneficios	40,980,950,048

Los ingresos recaudados equivalen al 98 % del presupuesto autorizado por 41,806 miles. La diferencia que se observa se genera por la insuficiencia de recursos federales que no se recibieron al cierre del ejercicio.



Gastos y Otras Pérdidas

Las cuentas que representan más del 10% del gasto de operación del periodo son:

A.- Servicios Personales	\$	15,124,111,402
B.- Transferencias, Asignaciones, Subsidios y Otras Ayudas		12,533,919,302
C.- Participaciones y Aportaciones		5,101,864,438

A.- Representa el gasto normal de operación de los servicios personales asociados a la burocracia y magisterio estatal. En este concepto se incluye el magisterio federalizado, del cual se aclara que para este año el recurso de la nómina federalizada es pagado directamente por la dependencia federal.

B.- Corresponden a las asignaciones presupuestarias a los poderes y organismos para que en su carácter de ejecutores realicen sus funciones sustantivas, incluyendo las de inversión pública, además de los conceptos de Ayudas sociales y culturales, apoyos especiales, becas, ayudas para programas de capacitación, subsidios a la U A de C. y aplicación de los certificados de promoción fiscal (CEPROFIS)

C.- Son las participaciones a municipios aplicadas en los términos que establece la normatividad vigente.

III NOTAS AL ESTADO DE VARIACIONES EN LA HACIENDA PÚBLICA

1.-En el periodo que se informa se determina una variación positiva de \$ 500,353,679 que se integra por el remanente del periodo por 838,009,766 menos la afectación por \$ 337,656,087 a la cuenta de rectificaciones de ejercicios anteriores.

2.- El déficit patrimonial o hacendario acumulado a 2014 de \$ 17,414,377,923 disminuye a \$16,940,858,710 tal como se muestra en el estado de situación financiera, en correlación con el estado de variaciones en la hacienda pública.

IV NOTAS AL ESTADO DE FLUJOS DE EFECTIVO

1 La integración de los saldos inicial y final del estado de flujo de efectivo, en la cuenta de efectivo y equivalentes es la siguiente:

	2015
Efectivo en Bancos	688,702,266
Inversiones Temporales (hasta 3 meses)	5,628,245
Fondos de Afectación Específica	20,000,000
Efectivo y/O Equivalentes	405,363,222
Fondo de Reservas	572,972,705
	1,692,666,438



2.- En el periodo se adquirieron bienes muebles e inmuebles por \$ 539,141,602 que fueron incorporados al patrimonio estatal, con la partida presupuestal y fuente de financiamiento respectivas.

3.-Conciliación de los Flujos de Efectivo de las Actividades de Operación

	2015	2014
Ahorro /Desahorro antes de rubros extraordinarios	839,009,766	\$63,176,914
Más:		
Movimientos de partidas o rubros que no afectan el efectivo (Depreciación y amortización)		
Aumento de pasivo circulante		1,258,813,526
Disminuciones de activo circulante	139,997,041	
Menos:		
Abono al ahorro/des que no representen ingresos de efectivo		
Incrementos en las provisiones		
• Incremento en inversiones producido por revaluación		
Ganancia /pérdida en venta de propiedad, planta y equipo		
Incremento en activos circulantes (inventarios)	4,044,603	1,922,030
Incremento en cuentas por cobrar		347,354,563
Disminuciones de pasivo circulante	3,585,987,599	
Partidas extraordinarias		
Total flujo neto de las actividades operacionales	-2,611,025,396	972,713,847

Conciliación de los Ingresos Contables y Presupuestales

1.Ingresos Presupuestarios		44,375,450,048
2.Más Ingresos contables no presupuestarios		0
Incremento por variación de inventarios		
Disminución de exceso de estimaciones por pérdida o deterioro u obsolescencia		
Disminución del exceso de provisiones		
Otros ingresos y beneficios varios		
Otros ingresos contables no presupuestarios		
3.-Menos ingresos presupuestarios no contables		3,394,500,000
Productos de capital		
Aprovechamientos de capital	3,394,500,000	
Ingresos derivados de financiamientos		
Otros ingresos presupuestarios no contables		
4. Ingresos Contables (4=1+2-3)		40,980,950,048



Conciliación entre los Egresos Presupuestarios y Contables

1.- Total de Egresos (presupuestarios)		44,811,545,889
2 Menos egresos presupuestarios no contables		4,668,605,607
Mobiliario y equipo de administración	88,841,690	
Mobiliario y equipo educacional y recreativo	24,617,885	
Equipo e instrumental médico y de laboratorio	6,000,735	
Vehículos y equipo de transporte	77,408,510	
Equipo de defensa y seguridad	4,805,520	
Maquinaria, otros equipos y herramientas	39,804,094	
Activos biológicos	0	
Bienes inmuebles	70,514,284	
Activos intangibles	12,765,430	
Obra pública en bienes propios	232,825,727	
Acciones y participaciones de capital		
Compra de títulos y valores		
Inversiones en fideicomisos, mandatos y otros análogos		
Provisiones para contingencias y otras erogaciones especiales		
Amortización de la deuda pública	541,116,058	
Adeudos de ejercicios fiscales anteriores (ADEFAS)	3,569,905,674	
Otros Egresos Presupuestales No Contables		
Subejercicio del periodo		
3.-Más gastos contables no presupuestales		0
Estimaciones, depreciaciones, deterioros, obsolescencia y amortizaciones		
Provisiones		
Disminución de inventarios		
Aumento por insuficiencia de provisiones		
Otros Gastos		
Otros Gastos Contables No Presupuestales		
4.- Total de Gasto Contable (4=1-2+3)		40,142,940,282

NOTAS DE MEMORIA (Cuentas de Orden) Contables y Presupuestales

Contables.-Al 31 de Diciembre 2015 se encuentran registradas en cuentas de orden contables y presupuestales las siguientes operaciones:

CONCEPTO	2015
Como deudor subsidiario de la deuda directa de municipios y organismos	131,274,038
Valores obtenidos en "Cupón Cero"	596,929,451
Pasivo Laboral por Aplicar	2,230,674,456



Cuentas de orden presupuestales.

El ejercicio de la Ley de Ingresos Estimada en el presente ejercicio se reflejó en las cuentas siguientes:

CONCEPTO	2015
Ley de Ingresos Estimada	\$ 41,806,642,000
*Modificaciones a la Ley de Ingresos Estimada	5,639,592,547
Ley de Ingresos por Ejecutar	47,446,234,547
Ley de Ingresos Devengada	44,375,450,048
Ley de ingresos Recaudada	44,375,450,048

*Incluye los ingresos derivados de financiamiento

Respecto al ejercicio del presupuesto de egresos, las cuentas que fueron afectadas son las siguientes:

CONCEPTO	Diciembre 2015
Presupuesto de Egresos Aprobado	41,806,642,000
Modificaciones al Presupuesto de Egresos Aprobado	8,455,629,269
Presupuesto de Egresos por Ejercer	50,262,271,269
Presupuesto de Egresos Comprometido	
Presupuesto de Egresos Devengado	44,811,545,889
Presupuesto de Egresos Ejercido	44,811,545,889
Presupuesto de Egresos Pagado	43,848,702,068



“2016, Año de la Lucha Contra la Diabetes”

GOBIERNO DEL ESTADO DE COAHUILA DE ZARAGOZA

SECRETARIA DE FINANZAS

Notas a los Estados Financieros al 31 de Diciembre 2015

NOTAS DE GESTIÓN ADMINISTRATIVA.

1. INTRODUCCIÓN

Las notas que se emiten, tienen el interés de revelar el contexto y aspectos económicos financieros más importantes que han incidido en las decisiones y acciones del periodo y fueron considerados en la elaboración de los estados financieros para la mejor comprensión de los usuarios y lectores interesados. Los principales usuarios de los Estados Financieros del Poder Ejecutivo son: los responsables ejecutores de los presupuestos, la sociedad en general, el H. Congreso del Estado de Coahuila de Zaragoza, los Órganos Fiscalizadores, de Control y Transparencia, además de las Instituciones Financieras y Calificadoras.

Con este propósito, se informa y se explican las condiciones asociadas con la información financiera del periodo de gestión que se informa, además, de exponer aquellas políticas y situaciones que pudieran influir o afectar la toma de decisiones en el cierre del ejercicio 2015.

Los Estados Financieros del Poder Ejecutivo son elaborados por la Subsecretaría de Egresos de la Secretaría de Finanzas, a través de la Dirección General de Contabilidad Gubernamental, utilizando el Sistema de Control Financiero Estatal y formulados con sustento a las disposiciones legales, normas contables y presupuestales con los avances en el apego a los criterios de armonización que dicta la Ley General de Contabilidad Gubernamental y las Normas y Metodologías para la Emisión de la Información Financiera emitidas por el Consejo Nacional de Armonización Contable (CONAC),. En dicho sistema se registran las operaciones que realizan las Dependencias que forman la Administración Pública Centralizada, que se integra por el Despacho del Gobernador y las Dependencias descritas en el artículo 2 de la Ley Orgánica de la Administración Pública del Estado de Coahuila de Zaragoza.

2.- PANORAMA ECONÓMICO Y FINANCIERO.

Principales fortalezas de Coahuila

Coahuila, es el tercer estado más grande de México, se localiza al noreste del país. Comparte una frontera de 512 km con los Estados Unidos de América, país que cuenta con el PIB más grande del mundo. Posee una localización estratégica para satisfacer la demanda del mercado externo, a través de las exportaciones terrestres por medio de sus tres puentes internacionales así como un cruce fronterizo. Cuenta con 68 parques industriales, los cuales como espacio territorial son competitivos y atractivos por la Inversión Extranjera Directa.



En este año 2015, el entorno económico ha mostrado un panorama complicado. En primer lugar se ha presentado una alta volatilidad en los mercados financieros, debido a las complicaciones suscitadas en la negociación de la deuda griega, el precio bajo del petróleo y la expectativa de normalización de la política monetaria en Estados Unidos. De alto impacto en las economías internacionales, acompañado de un precio de petróleo bajo y unas perspectivas económicas externas débiles¹. En segundo lugar, los países emergentes han realizado ajustes a sus perspectivas de crecimiento, pasando china de un pronóstico de crecimiento del 7.5 por ciento anual a una perspectiva decreciente, la peor en los últimos 25 años. Al mismo tiempo, el FMI realizó un ajuste a sus proyecciones de crecimiento anticipando una recesión leve de 0,3% este año y una expansión de 1,6% en 2017.

En este contexto, se ha observado un crecimiento de la economía mexicana en el primer semestre de 2015 de 2.5 por ciento, más alto que el mismo periodo del año 2014 pero al cierre de 2015 el INEGI reporta para Coahuila una tasa de crecimiento global del 1.95%.

El entorno económico actual, así como el esperado, colocan a Coahuila en una situación favorable, sin embargo, es necesario promover políticas que fortalezcan el mercado interno y proporcionen una economía fuerte preparado para cualquier cambio en el entorno internacional y de este modo se consolide el crecimiento y el desarrollo de nuestro Estado.

PANORAMA ECONÓMICO

El Indicador Global de la Actividad Económica (IGAE), permite conocer y dar seguimiento a la evolución del sector real de la economía, en el corto plazo, proporcionando valiosa información para la toma de decisiones, en términos anuales el IGAR se incrementó 2.5% en por ciento en diciembre de 2015 en comparación con igual mes de 2014. El Instituto Nacional de Estadística y Geografía (INEGI) precisó que por grupos de actividades, las primarias avanzaron 4.4 por ciento y las terciarias lo hicieron en 3.9 por ciento, mientras que las secundarias descendieron 0.1 por ciento. Añadió que, con base en datos desestacionalizados, en el mes de referencia, el IGAE no presentó variación real respecto a noviembre. El organismo precisó en un comunicado que las actividades primarias crecieron 4.6 por ciento y las terciarias 0.2 por ciento, en tanto que las secundarias disminuyeron 0.1 por ciento en diciembre pasado con relación al mes inmediato anterior.

La Población Económicamente Activa en Coahuila está representada por 1, 301,671 habitantes de los cuales el 94.4% (1, 229,197 personas) de la población están ocupados y el 5.6% (72,474 personas) desocupado. Al mes de octubre 2015 se han generado en la entidad 40,591 nuevos empleos incrementándose la suma de trabajadores asegurados, que representa el 57% de la población ocupada. En la actual Administración, al mes de octubre de 2015 se han generado ya 117,658l empleos, cifra que excede a los 100 mil comprometidos como meta del sexenio.

¹ Documento relativo al cumplimiento de las disposiciones contenidas en el artículo 42, Fracción I de la Ley Federal de Presupuesto y Responsabilidad Hacendaria. Marzo, 2015.



INFLACIÓN

Para el mes de diciembre 2015 la inflación general retrocede al 2.13 % . Esta disminución histórica es derivada de bajas en los precios de los servicios de telecomunicaciones y energéticos resultantes de las reformas estructurales, así como del mercado internacional.

PRONÓSTICOS

Competitividad Nacional 10º . Lugar (IMCO) 3º. ar



Tercer Estado con mayor PIB per cápita en 2015 equivalente a 202 mil pesos sólo por debajo de DF. 339 MIL N-L- 259 mil (Pronóstico de ar)

Los datos más recientes de **INEGI** colocan con una tasa de crecimiento del 1.95%. Tasa superior a las registradas en otros estados industrializados como S.L.P. y el D.F

2º. Estado más exportador del país, equivalente al **10%** del valor total nacional, el valor de nuestras exportaciones alcanza cerca de **33 mil millones de dólares.**

Tasa de crecimiento 1.95%. respecto a otros estados industrializados como el Distrito Federal y Michoacán.

Primer lugar con menor informalidad 35.3 con una media nacional de 57.8

En tema de seguridad pública la disminución de los delitos de alto impacto como las * muertes vinculadas a la delincuencia organizada (- 80%) y **robo de vehículos (-65%) hacen de Coahuila un estado con una clara disminución de la violencia.

*Datos de enero a julio 2015 en comparación con mismo periodo 2012

**Datos de enero a junio 2014 en comparación con el mismo periodo 2013

Fuente: Procuraduría General de Justicia del Estado de Coahuila.

3.- AUTORIZACIÓN E HISTORIA

a) Fecha de creación del ente.

La Secretaría de Finanzas ha tenido diversos cambios en su denominación desde su registro ante la Secretaría de Hacienda y Crédito Público como inicio de operaciones el 01 de diciembre de 1975, y ante el Servicio de Administración Tributaria con el aviso de inscripción del 14 de julio de 1989. La reforma vigente es la establecida en la Ley Orgánica de la Administración Pública del Estado de Coahuila de Zaragoza, en el Periódico Oficial del Estado de fecha 22 de febrero de 2015.



b) Principales cambios en su estructura.

La presente administración estatal ante las difíciles circunstancias de suficiencia presupuestaria emprendió medidas de racionalización del gasto, tanto en las estructuras de personal como en los componentes del gasto corriente, privilegiando los programas sociales y la inversión.

4.- ORGANIZACIÓN Y OBJETO SOCIAL

a) Objeto social.

La Administración Pública del Estado conducirá sus actividades en forma programada, con base en las políticas de planeación que establezca el Titular de Ejecutivo del Estado para el logro de los objetivos y prioridades de desarrollo y en los términos que fijen los convenios de coordinación respectivos, para la ejecución de los planes Nacional y Estatal de Desarrollo y los correspondientes programas de la Administración Pública.

b) Principal actividad.

La Administración Pública centralizada del Estado, es la parte del Poder Ejecutivo a cuyo cargo corresponde la responsabilidad de desarrollar la función ejecutiva del Gobierno del Estado, para la realización de actos administrativos, jurídicos y materiales, para la prestación de los servicios públicos.

c) Ejercicio Fiscal.

Las cifras contenidas en los Estados Financieros que se revelan en estas notas se presentan al 30 de septiembre de 2015, con efectos de Informe de Avance de la Gestión Pública del Ejercicio Fiscal y Presupuestal 2015, por lo que dicha información será actualizada con la subsecuente hasta el cierre del ejercicio.

d) Régimen Jurídico.

El Poder Ejecutivo está regulado por los siguientes:

- La Constitución Política de los Estados Unidos Mexicanos.
- La Constitución Política del Estado de Coahuila de Zaragoza
- Código Fiscal para el Estado de Coahuila
- Ley Orgánica de la Administración Pública del Estado de Coahuila de Zaragoza
- Ley General de Contabilidad Gubernamental
- Ley de Responsabilidades de los Servidores Públicos Estatales y Municipales del Estado
- Ley de Obras Públicas y Servicios Relacionados con las Mismas para el Estado de Coahuila
- Ley de Adquisiciones, Arrendamientos y Contratación de Servicios para el Estado de Coahuila.
- Ley de Rendición de Cuentas y Fiscalización Superior del Estado de Coahuila.
- Ley de Deuda Pública para el Estado de Coahuila.
- Reglamento Interior de la Secretaría de Finanzas



e) **Obligaciones fiscales**

La Secretaría de Finanzas es la dependencia responsable de registrar las operaciones financieras del Poder Ejecutivo, las cuales se identifican con el Registro Federal de Contribuyentes Gobierno del Estado de Coahuila de Zaragoza **GEC890714J68**. Las obligaciones fiscales de la administración Pública centralizada del Estado son los siguientes:

Impuesto Sobre la Renta

Declaración y entero mensual de retenciones por

- Sueldos y Salarios,
- asimilados a sueldos y salarios
- Servicios Profesionales
- Arrendamientos de bienes inmuebles

Declaración informativa anual de Subsidios para el Empleo.

f) **Estructura Organizacional Básica.**

La Ley Orgánica de la Administración Pública Estatal tiene por objeto establecer la organización y las disposiciones que rigen el funcionamiento del Despacho del Gobernador, y de las Dependencias y entidades que conforman la Administración Pública del Estado de Coahuila. Su estructura se define en cuatro títulos en los que se establecen competencias y obligaciones generales de los titulares. En el título tercero, capítulo único se establece la normativa que regula la Administración Paraestatal.

5.- BASES PARA LA PREPARACIÓN DE ESTADOS FINANCIEROS.

a) En cumplimiento del artículo Tercero transitorio fracción III, de la Ley General de Contabilidad Gubernamental, el Gobierno del Estado de Coahuila ha publicado en el medio institucional de difusión, Periódico Oficial del Estado, los documentos emitidos al 31 de diciembre de 2015 por el Consejo de Armonización Contable, los cuales se encuentran referenciados en el portal de internet de esta dependencia

Para la armonización del Sistema de Contabilidad Gubernamental, el Gobierno del Estado de Coahuila, se encuentra en proceso de adecuación en su organización interna, así como

modificaciones al Sistema de Contabilidad que le permitan dar cumplimiento a los elementos técnicos-contables, el Marco Conceptual y los Postulados Básicos de Contabilidad Gubernamental, así como lo establecido en el artículo cuarto transitorio fracción I, se dispone de lista de Cuentas alineadas al Plan de Cuentas. Clasificadores presupuestarios armonizados y las respectivas matrices de conversión con las características señaladas en los artículos 40 y 41 de la Ley General de Contabilidad Gubernamental.

b) La base de medición utilizada en el registro de las operaciones para la elaboración de los Estados Financieros es a Costo histórico.




Postulados básicos de la Contabilidad Gubernamental aprobados por la CONAC y Publicados en el Diario Oficial del Estado para su difusión.

- Sustancia Económica
 - Entes Públicos
 - Existencia Permanente
 - Revelación Suficiente
 - Importancia Relativa
 - Registro e Integración Presupuestaria
 - Consolidación de la Información Financiera
 - Devengo Contable
 - Valuación
 - Dualidad Económica
 - Consistencia
- c) En forma supletoria a las Normas de la Ley General de Contabilidad Gubernamental y las emitidas por la CONAC aplicarán las siguientes:
- Normatividad emitida por las unidades administrativas o instancias competentes en materia de Contabilidad Gubernamental (Consejo de Armonización Contable de Coahuila CACOC).
 - Las Normas Internacionales de Contabilidad para el sector público (NICSP) emitidas por la junta de Normas Internacionales de Contabilidad del Sector Público.
 - Las Normas de información financiera del consejo Mexicano para la investigación y desarrollo de normas de Información Financiera A. C. (CINIF).

6.- POLÍTICAS DE CONTABILIDAD SIGNIFICATIVAS.

- a) En los presentes Estados Financieros no se aplica algún método para la actualización de los activos, pasivos y Hacienda Pública y/o Patrimonio.
- b) El Poder Ejecutivo del Gobierno del Estado, no realizó operaciones en el extranjero.
- c) No se cuenta con Empresas de participación Estatal.
- d) Las Dependencias del Sector Centralizado que forman el Poder Ejecutivo del Gobierno del Estado, no cuentan con inventarios de mercancías para venta. Los insumos o materiales de consumo se reconocen a su valor histórico u original.
- e) Los Estados Financieros no presentan registros de provisiones.
- f) Los Estados Financieros no presentan registros de reservas.



Obligaciones laborales

Las primas de antigüedad a que tienen derecho los trabajadores al terminar la relación de trabajo, se registran en gastos del año en que son pagadas.

El Instituto de Pensiones para los Trabajadores al Servicio del Estado de Coahuila es el organismo público descentralizado del Gobierno del Estado de Coahuila de Zaragoza, que tiene a su cargo otorgar las prestaciones de seguridad y servicios sociales conforme a la Ley de Seguridad y Servicios Sociales para los Servidores Públicos del Estado de Coahuila de Zaragoza, que incluye a los servidores públicos, pensionados y a los familiares beneficiarios.

No quedan comprendidos dentro de las disposiciones de este ordenamiento los trabajadores sujetos al Estatuto Jurídico para los Trabajadores de la Educación al Servicio del Estado y los Municipios, quienes cuentan con organismos específicos en ambos casos. Los últimos valores actuariales determinados fueron para 2014 por la empresa Valuaciones Actuales S.C. son los siguientes: (millones de pesos)

Obligaciones por Beneficios Definidos Futuros	6,326
Partidas Pendientes de Amortizar	- 3,312
Activos del Plan	- 783
Pasivo/Activo Neto Proyectado (Libros)	2,231

En virtud de que el organismo presenta cuenta pública, se han revelado en cuentas de orden hasta establecer criterio contable y presupuestal armonizado.

- g) Reservas.- Se establece reserva para posibles cuentas incobrables de los contribuyentes y de los empleados que convienen pagos en el control vehicular.
- h) En el periodo que se informa se aplicaron gastos de ejercicios anteriores, afectando la cuenta de rectificaciones por un importe de \$ 200,886,408 además de la aplicación de \$ 90,129,897 de la disminución de créditos de contribuyentes acreditados en ejercicios anteriores.

7.- POSICIÓN EN MONEDA EXTRANJERA Y PROTECCIÓN POR RIESGO CAMBIARIO.

a) La administración Pública centralizada del Estado al 31 de diciembre de 2015, no tiene cuentas bancarias en moneda extranjera.

Al 30 de septiembre de 2015, el Poder Ejecutivo del Gobierno del Estado no tiene pasivos en moneda extranjera

8.- REPORTE ANALÍTICO DEL ACTIVO.

De los Activos registrados en los Estados Financieros del Sector Centralizado de la Administración Pública, no se registra la depreciación, y el deterioro de los Activos. Está en proceso su determinación e implementación.



9.- FIDEICOMISOS, MANDATOS Y ANÁLOGOS

Los Fideicomisos que se han creado con fines específicos y sin estructura orgánica se encuentran registrados y revelados, según se describen en el cuadro de la nota de desglose 5.1

10.- REPORTE DE RECAUDACIÓN

Concepto	Aprobado Presupuesto 2015	Recaudado a Diciembre 2015	Factor Acumulación a Dic. 2015	Proyectado Para 2015
I. Ingresos Totales	41,806,642,000	40,980,950,048	98.02%	43,703,863,361
Ingresos Estatales del Ejercicio Fiscal				
Impuestos	3,562,829,000	3,598,775,692	101.01%	3,562,829,000
Derechos	1,592,366,000	1,832,660,425	115.09%	1,592,366,000
Contribuciones Especiales	316,489,000	388,119,069	122.63%	316,489,000
Productos	51,703,000	48,332,794	93.48%	51,703,000
Aprovechamientos	271,291,000	505,565,381	186.36%	505,565,381
Ingresos Federales del Ejercicio Fiscal				
Participaciones Federales	15,627,369,000	13,894,096,547	88.91%	15,627,369,000
Aportaciones Federales	14,918,816,000	14,441,898,721	96.80%	14,918,816,000
Convenios y Otros Ingresos	5,465,779,000	6,271,501,419	114.74%	7,128,725,980

11.- INFORMACIÓN SOBRE LA DEUDA

Durante el último trimestre de 2014, el Congreso del Estado con fechas 10 de octubre y 12 de diciembre de 2014, mediante publicación de los decretos 596 y 664, respectivamente, en el Periódico Oficial del Estado de Coahuila de Zaragoza autorizó a través de la Secretaría de Finanzas como representante del mismo, contratar uno o varios financiamientos, ya sea directa o indirectamente, inclusive por medio de uno o varios fideicomisos constituidos directamente por el Estado o por un tercero a fin de implementar el Esquema de Regularización, para cubrir pasivos existentes, hasta por la cantidad de 2,500 millones de pesos más los gastos relacionados a los accesorios financieros y gastos de implementación convenientes o necesarios.

Al respecto, en el primer trimestre de 2015 se dispuso de tres créditos por un importe de \$2,564.5 millones de pesos, cuyo saldo insoluto fue incluido en el proceso de reestructura de julio de 2015.

Proceso de Reestructura

Con fecha 21 de noviembre de 2014, se publicó en el Periódico Oficial del Estado de Coahuila el Decreto número 642, mediante el cual el H. Congreso del Estado de Coahuila de Zaragoza autoriza al Estado de Coahuila de Zaragoza, por conducto del titular del Poder Ejecutivo del Estado o de la Secretaría de Finanzas del Estado de Coahuila, a reestructurar y/o refinanciar la Deuda Pública del Estado con una o más instituciones financieras mexicanas y/o la colocación de instrumentos de deuda en el mercado de valores nacional, ya sea directamente o a través de fideicomisos, hasta por un monto de \$ 37,000,000,000.



Los financiamientos que se celebren al amparo del presente Decreto podrán denominarse en Pesos o en Unidades de inversión y deberán ser pagaderos a personas mexicanas y en territorio nacional.

En el mismo Decreto se autorizó al Estado de Coahuila de Zaragoza, para que como parte de los financiamientos autorizados, se contrate un monto de hasta 5.0% (1,850,000,000) adicional, que resulte necesario o conveniente para cubrir los accesorios legales y financieros, tales como los costos por liquidación anticipada de cualquier financiamiento vigente, costos de terminación anticipada de contratos de cobertura vigentes, la constitución de fondos de reserva, pagos de honorarios, pagos de comisiones y penalizaciones, costos por rompimiento de fondeo, gastos para calificadoras y cualquier otro gasto relacionado con la reestructura y/o refinanciamiento de la deuda pública del Estado que se aprueba mediante este Decreto.

En el mes de julio de 2015, la Secretaría de Finanzas celebró 10 contratos (de convenios de reestructura y/o contratos simples) con diferentes instituciones bancarias por los saldos insolutos al 30 de junio de 2015. Este proceso permite una reducción de 39% en el costo del servicio e intereses, lo que le permitirá obtener ahorros importantes y mejorar el flujo de efectivo, además de que se libera el 25% del Fondo de Aportaciones para el Fortalecimiento de las Entidades Federativas y 100% del Impuesto Sobre Nómina (ISN). Esta operación ha sido analizada por las Agencias internacionales Calificadoras de Riesgo y tendrán seguimiento con el monitoreo de acciones y comportamiento de las condiciones contractuales.

Con fecha primero de diciembre 2015 se contrató con la institución financiera MULTIVA un crédito simple por 830 millones de pesos a liquidarse en 12 amortizaciones mensuales en el ejercicio 2016, revelándose en dicho ejercicio como pasivo de corto plazo.

EVOLUCIÓN DE LA DEUDA

	IMPORTE
Deuda Pública Bruta al 31 de Diciembre 2014	34,268,509,485
Deuda Contratada en el Primer Trimestre 2015	2,564,500,000
Amortización Primer Trimestre 2015	184,471,040
Deuda Pública Bruta al 31 de Marzo 2015	36,648,538,444
Amortización Segundo Trimestre 2015	263,124,957
Deuda Pública Bruta al 30 de Junio 2015	36,385,413,487
Pago de Capital Anticipado 16 Julio 2015	11,140,507,319
Deuda Reestructurada y/o Refinanciada	36,767,610,613
Amortización Tercer Trimestre 2015	41,027,499
Deuda Pública Bruta al 30 de Septiembre de 2015	36,726,583,114
Deuda Contratada a Corto Plazo en el Cuarto Trimestre 2015	830,000,000
Amortización Cuarto Trimestre 2015	42,753,673
Deuda Pública Bruta al 31 de Diciembre de 2015	37,513,829,440

* El monto por \$ 37,513,829,440 es considerado como deuda pública neta exigible con las instituciones financieras debido a la aplicación de cupón cero llevada a cabo en dos disposiciones de fecha 19 agosto y 12 de noviembre del 2013 por \$ 596,929,451.



ESTATUS DE LA DEUDA PÚBLICA A DICIEMBRE 2015

SUBSECRETARÍA DE INGRESOS Y CRÉDITO
Estado Analítico de la Deuda Pública Directa
al 31 de Diciembre de 2015

Coahuila ENERGÍA

Institución	Tipo de Crédito	Monto del Crédito Contraído	Plazo	*Tasa de Interés Vigente	Saldo al 30 de Septiembre de 2015	Amortización pagada 4° Trimestre 2015	Saldo al 31 de Diciembre de 2015
Interacciones	Crédito simple	8,363,103,545.58	20 años	TIE+1.94	8,348,791,222.58	14,899,834.00	8,333,891,388.58
Interacciones 1	Crédito simple	3,784,183,840.85		TIE+1.94	3,777,707,719.87	6,741,961.00	3,770,965,758.87
Interacciones 2	Crédito simple	1,197,171,697.33		TIE+1.94	1,195,122,901.34	2,132,899.00	1,192,990,002.34
Interacciones 3	Crédito simple	3,381,748,007.40		TIE+1.94	3,375,960,601.40	6,024,974.00	3,369,935,627.40
Multiva	Crédito simple	10,999,999,615.13	25 años	**TIE+1.92	10,996,345,252.53	3,843,921.37	10,992,501,331.16
Multiva 1	Crédito simple	4,157,002,513.02		TIE+1.95	4,155,621,495.29	1,452,653.76	4,154,168,841.53
Multiva 2	Crédito simple	6,842,997,102.11		TIE+1.90	6,840,723,757.24	2,391,267.00	6,838,332,490.24
Banorte	Crédito simple	6,424,732,887.96	20 años	TIE+2.40	6,413,737,887.97	1,446,200.00	6,402,291,687.97
Bancomer	Crédito simple	3,633,198,396.14		TIE+2.75	3,626,980,665.08	6,472,964.02	3,620,507,701.06
Santander	Crédito simple	2,064,287,384.01		**TIE+2.62	2,060,754,633.42	3,677,767.22	2,057,076,866.20
HSBC	Crédito simple	1,298,334,860.00		**TIE+2.25	1,296,112,933.33	2,313,134.00	1,293,799,799.33
Banobras	Crédito simple	3,983,953,924.09	30 años	TIE+1.69	3,983,860,519.16	99,852.70	3,983,760,666.46
Suma (FM)		36,767,610,612.91			36,726,583,113.71	42,753,673.31	36,683,829,440.40
DEUDA CORTO PLAZO							
Multiva	Crédito Simple	830,000,000.00	1 año	TIE+3.00	-	-	830,000,000.00
Total Deuda Total		37,597,610,612.91			36,385,413,487.37	41,027,499.20	37,513,829,440.40
PROFISE (Cupón Cara)	Crédito Simple	596,929,451.00	20 años	⁽¹⁾ Tasa Fija 8.67% ⁽²⁾ Tasa Fija 8.84%	-	-	-

* TASA VARIABLE DE ACUERDO A LA SOBRE TASA DE AJUSTE ADICIONAL CONFORME A LAS CALIFICACIONES CREDITICIAS

** TASA PROMEDIO

⁽¹⁾Tasa Fija de la Primera Disposición 575mdp ⁽²⁾Tasa Fija de la Segunda Disposición 21.7mdp

12.- CALIFICACIONES OTORGADAS.

Síntesis:

La evolución en las calificaciones durante el ejercicio ha sido positivamente significativa, hubo una alza considerable en las calificaciones asignadas por HR Ratings, Standard & Poor's y Fitch Ratings, tanto al Estado como a los créditos reestructurados, crédito con Banco del Bajío y PROFISE, misma que se ha venido presentando a partir de la reestructura de los créditos procedentes de Septiembre de 2011.

A la fecha, Fitch Ratings ha ratificado BBB (mex) la calificación del Estado de Coahuila, las empresas HR Ratings y Standard & Poor's están en proceso de emitir su calificación.

El alza de la calificación quirografaria del Estado a BBB, ubicada anteriormente en BBB-, se debió principalmente al fortalecimiento administrativo y de política financiera que el Estado ha registrado en los últimos años, además de una mejora en los ingresos locales, control del gasto operacional, mayor flexibilidad financiera, mayor control presupuestal así como una mayor disponibilidad y transparencia de la información.



Fitch Ratifica en 'BBB(mex)' la Calificación del Estado de Coahuila; la Perspectiva es Estable

Fitch Ratings - Monterrey, N.L. - (Febrero 23, 2016): Fitch Ratings ratificó la calificación de la calidad crediticia del estado de Coahuila en 'BBB(mex)', la Perspectiva es Estable.

FACTORES CLAVE DE LA CALIFICACIÓN

La ratificación de la calificación se fundamenta entre otros factores en: el fortalecimiento financiero y administrativo mantenido en años recientes; destacando además de un control presupuestal mayor, un incremento en la disponibilidad y la transparencia de la información; la mejora observada desde 2012 en el margen de flexibilidad financiera, como producto de las acciones de la administración dirigidas a incrementar los ingresos locales y controlar el dinamismo del gasto operacional (GO); aspecto que es de gran relevancia al considerar los compromisos financieros elevados que debe cubrir el Estado.

Entre los factores que limitan la calificación de Coahuila se encuentran: su nivel muy elevado de apalancamiento y baja sostenibilidad de la deuda bancaria de largo plazo; su posición de liquidez débil relativo al pasivo circulante; la baja inversión realizada con recursos estatales; así como las posibles contingencias en el mediano plazo por las erogaciones por pensiones no fondeadas. En este último punto, en 2014 y 2015 el Estado implementó reformas a los sistemas de pensiones de los trabajadores del estado y del magisterio, Fitch dará seguimiento al impacto de dichas reformas.

Si bien el nivel de endeudamiento bancario de largo plazo es elevado, Fitch considera que existe seguridad en su pago, ya que la deuda cuenta con afectación de recursos para su servicio, estructura de reservas, instrumentos de cobertura de tasa de interés, garantías parciales, entre otros factores. Asimismo, de acuerdo al proceso de refinanciamiento de la deuda llevado a cabo en junio de 2015, el Estado mantiene obligaciones establecidas en los contratos de crédito. Dichas obligaciones regulan el endeudamiento a largo y corto plazo, el nivel de pasivo circulante, el crecimiento del gasto en servicios personales, así como el destino de los ingresos excedentes.

En 2015 el Estado desarrolló un esquema de regularización de proveedores; lo anterior se reflejó en una disminución en el pasivo no bancario de corto plazo a través de financiamiento de largo plazo. Al cierre del año, el nivel de endeudamiento total de Coahuila se incrementó considerando lo anterior y totalizó MXN37,513 millones, equivalente a 2.11 veces los ingresos disponibles o IFOs del Estado. Este monto incluye deuda bancaria por MXN38,884 millones, así como deuda de corto plazo por MXN830 millones.

La deuda bancaria de largo plazo se conforma, por 10 créditos que forman parte del proceso de refinanciamiento de 2015, con un plazo entre 20 y 30 años. Los financiamientos están inscritos a un Fideicomiso de Administración y Medio de Pago al cual se afectaron 84.23% de las participaciones federales correspondientes al Estado, así como 25% del Impuesto Especial sobre Producción y Servicios (IEPS). El saldo restante corresponde a un crédito quirografario de corto plazo.

Adicionalmente, el Estado mantiene un crédito con la banca de desarrollo por MXN587 millones bajo el esquema de Bono Cupón Cero, donde Coahuila sólo es responsable del pago de intereses. El principal se liquidará en una sola exhibición al vencimiento con los recursos provenientes de la redención del bono. Por este motivo, Fitch no considera el saldo de este crédito en el nivel de apalancamiento, por su parte, el pago de intereses sí computa en el indicador de servicio de la deuda.

En 2015 el servicio de deuda (gastos financieros, intereses y capital) registró MXN3,285 millones, equivalente a 79.2% del ahorro interno (AI) estimado en el año. Si bien la deuda cuenta con favorables características en su perfil y fuente de pago, su servicio anual y el pago por ADEFAS (MXN3,570 millones en 2015) ejercen una fuerte presión sobre la flexibilidad financiera de la entidad y limitan la inversión con recursos propios, reflejando así la necesidad de generar un alto flujo disponible.

TODAS LAS CALIFICACIONES CREDITICIAS DE FITCH ESTAN SUJETAS A CERTAS LIMITACIONES Y RESTRICCIONES. POR FAVOR LEA ESTAS LIMITACIONES Y RESTRICCIONES SIGUIENDO ESTE ENLACE: WWW.FITCHRATINGS.COM ADemás, LAS DEFINICIONES DE CALIFICACIÓN Y LAS CONDICIONES DE USO DE TALES CALIFICACIONES ESTAN DISPONIBLES EN NUESTRO SITIO WEB WWW.FITCHRATINGS.COM. LAS CALIFICACIONES PUBLICAS, CRITERIOS Y METODOLOGIAS ESTAN DISPONIBLES EN ESTE SITIO EN TODO MOMENTO. EL CODIGO DE CONDUCTA DE FITCH Y LAS POLITICAS SOBRE CONFIDENCIALIDAD, CONFLICTOS DE INTERES, BARRERAS PARA LA INFORMACION PARA CON SUS AFILIADAS, CUMPLIMIENTO Y DEMAS POLITICAS Y PROCEDIMIENTOS ESTAN TAMBIEN DISPONIBLES EN LA SECCION DE CODIGO DE CONDUCTA DE ESTE SITIO. FITCH PUEDE HACER RECONOCIMIENTO OTRO SERVICIO NOMINALE A LA ENTIDAD CALIFICADA O A TERCEROS RELACIONADOS. LOS DETALLES DE DICHO SERVICIO DE CALIFICACIONES SOBRE LAS CUALES EL ANALISTA USAR ESTA BASADO EN UNA ENTIDAD REGISTRADA ANTE LA UNION EUROPEA, SE PUEDEN ENCONTRAR EN EL RESUMEN DE LA ENTIDAD EN EL SITIO WEB DE FITCH.



13.-PROCESO DE MEJORA

Con objeto de establecer políticas de control interno que mejoren la capacidad de ingreso y disciplina en la ejecución de gasto, se ha integrado en la estructura estatal el Órgano de Control Interno.

14.- INFORMACIÓN POR SEGMENTOS

La administración no ha estimado necesario hacer mayores revelaciones

15.-EVENTOS POSTERIORES AL CIERRE

A la fecha de presentación de esta Cuenta Pública 2015 no se tienen eventos que revelar.

16.- PARTES RELACIONADAS

Con el propósito de dar cumplimiento a lo dispuesto por el artículo 19, fracción V de la Ley General de Contabilidad Gubernamental, se manifiesta que no existen partes relacionadas que pudieran ejercer influencia significativa sobre la toma de decisiones financieras y operativas.

Bajo protesta de decir verdad, declaramos que los Estados Financieros y sus Notas son razonablemente correctos y son responsabilidad del emisor.

Saltillo, Coahuila. Febrero 29 de 2016

ING. ISMAEL E. RAMOS FLORES Secretario de Finanzas	LIC. EDGAR JULIÁN MONTOYA DE LA ROSA Subsecretario de Egresos y Administración
---	---



DESCRIPCIÓN	2014				2015			
	Presupuesto	Modificaciones	Revisión	Actualizado	Presupuesto	Modificaciones	Revisión	Actualizado
Ingresos	3,562,829,000	35,946,692	3,598,775,692	3,598,775,692	3,598,775,692	3,598,775,692	3,598,775,692	3,598,775,692
Cuotas y Aportaciones de Seguridad Social	-	-	-	-	-	-	-	-
Contribuciones de Mejoras	316,469,000	71,630,069	388,119,069	388,119,069	388,119,069	388,119,069	388,119,069	388,119,069
Derechos	1,592,996,000	240,294,425	1,832,690,425	1,832,690,425	1,832,690,425	1,832,690,425	1,832,690,425	1,832,690,425
Productos	51,703,000	-	51,703,000	51,703,000	51,703,000	51,703,000	51,703,000	51,703,000
Corriente	51,703,000	-	51,703,000	51,703,000	51,703,000	51,703,000	51,703,000	51,703,000
Capital	-	-	-	-	-	-	-	-
Aprocheamientos	271,291,000	234,274,381	505,565,381	505,565,381	505,565,381	505,565,381	505,565,381	505,565,381
Capital	271,291,000	234,274,381	505,565,381	505,565,381	505,565,381	505,565,381	505,565,381	505,565,381
Ingresos por Ventas de Bienes y Servicios	-	-	-	-	-	-	-	-
Participaciones y Aportaciones	-	-	-	-	-	-	-	-
Transferencias, Asignaciones, Subsidios y Otras Ayudas	36,011,994,000	1,662,946,980	37,674,910,980	37,674,910,980	34,607,496,687	34,607,496,687	34,607,496,687	1,404,467,313
Ingresos Derivados de Financiamientos	-	3,394,500,000	3,394,500,000	3,394,500,000	3,394,500,000	3,394,500,000	3,394,500,000	3,394,500,000
Total	41,805,642,000	5,639,592,547	47,446,234,547	47,446,234,547	44,375,450,048	44,375,450,048	44,375,450,048	2,568,808,048
					Ingresos excedentes			
Ingresos del Gobierno	41,805,642,000	2,245,092,547	44,051,734,547	44,051,734,547	40,980,950,048	40,980,950,048	40,980,950,048	825,691,952
Impuestos	3,562,829,000	35,946,692	3,598,775,692	3,598,775,692	3,598,775,692	3,598,775,692	3,598,775,692	35,946,692
Contribuciones de Mejoras	316,469,000	71,630,069	388,119,069	388,119,069	388,119,069	388,119,069	388,119,069	71,630,069
Derechos	1,592,996,000	240,294,425	1,832,690,425	1,832,690,425	1,832,690,425	1,832,690,425	1,832,690,425	240,294,425
Productos	51,703,000	-	51,703,000	51,703,000	51,703,000	51,703,000	51,703,000	3,370,206
Corriente	51,703,000	-	51,703,000	51,703,000	51,703,000	51,703,000	51,703,000	3,370,206
Capital	-	-	-	-	-	-	-	-
Aprocheamientos	271,291,000	234,274,381	505,565,381	505,565,381	505,565,381	505,565,381	505,565,381	234,274,381
Capital	271,291,000	234,274,381	505,565,381	505,565,381	505,565,381	505,565,381	505,565,381	234,274,381
Participaciones y Aportaciones	-	-	-	-	-	-	-	-
Transferencias, Asignaciones, Subsidios y Otras Ayudas	36,011,994,000	1,662,946,980	37,674,910,980	37,674,910,980	34,607,496,687	34,607,496,687	34,607,496,687	1,404,467,313
Ingresos de Organismos y Empresas	-	-	-	-	-	-	-	-
Cuotas y Aportaciones de Seguridad Social	-	-	-	-	-	-	-	-
Ingresos por Ventas de Bienes y Servicios	-	-	-	-	-	-	-	-
Transferencias, Asignaciones, Subsidios y Otras Ayudas	-	-	-	-	-	-	-	-
Ingresos derivados de financiamiento	-	3,394,500,000	3,394,500,000	3,394,500,000	3,394,500,000	3,394,500,000	3,394,500,000	3,394,500,000
Ingresos Derivados de Financiamientos	-	3,394,500,000	3,394,500,000	3,394,500,000	3,394,500,000	3,394,500,000	3,394,500,000	3,394,500,000
Total	41,805,642,000	5,639,592,547	47,446,234,547	47,446,234,547	44,375,450,048	44,375,450,048	44,375,450,048	2,568,808,048
					Ingresos excedentes			

Los ingresos excedentes se presentan para efectos de cumplimiento de la Ley General de Contabilidad Gubernamental y el importe reflejado debe ser siempre mayor a cero

CONCEPTO	EJERCICIO					TOTAL
	Asignado	Suplementos (Requisitos)	Comprobado	Requerido	Pagado	
INTS. SERV. DE SALUD REHABILIT. Y EDUC. ESP. E INTE	38,030,000	4,760,050	42,790,050	42,790,050	42,790,050	-
COMISION EJECUTIVA ATENCION A VICTIMAS	0	9,120,861	9,120,861	6,991,832	6,760,250	2,128,829
SERVICIO DE LA DEUDA	4,163,016,000	2,678,275,969	6,841,291,969	6,841,291,968	6,841,291,968	0
INSTITUTO ELECTORAL DE PARTICIPACION CIUDADANA	128,883,000	1	128,883,001	128,883,000	128,883,000	1
INSTITUTO COAHULENSE DE ACCESO A LA INFORMACION	34,000,000	1	34,000,001	34,000,000	34,000,000	1
COMISION ESTATAL DE DERECHOS HUMANOS	25,333,000	688,685	26,031,685	25,039,282	24,670,701	992,403
COMISION COAH. DE CONCILIACION Y ARBITRAJE MEDICO	4,750,000	33,054	4,783,054	4,651,937	4,590,689	131,117
Total del Gasto	41,806,642,000	8,455,629,269	50,262,271,268.64	44,811,545,888.82	43,848,702,068	5,450,725,380



GOBIERNO DEL ESTADO DE COAHUILA DE ZARAGOZA
SECRETARÍA DE FINANZAS
Estado Analítico del Presupuesto del Ejercicio del 2016
(Clasificación por Objeto de Gasto - Operativo y Capital)
Por Ejercicio de Presupuesto

Concepto	Ejercicio					Subtotal
	Aprobado	Aplicaciones/ (Reservaciones)	Utilizado	Devengado	Cargado	
Servicios Personales	15,087,333,000	297,284,423	15,384,617,423	15,124,111,402	15,102,631,281	260,506,022
Remuneraciones al Personal de Carácter Permanente	6,335,543,000	1,716,029,191	8,051,572,191	8,048,728,173	8,048,705,399	2,844,018
Remuneraciones al Personal de Carácter Transitorio	249,016,000	693,318	249,709,318	225,777,214	222,645,634	23,932,104
Remuneraciones Adicionales y Especiales	5,183,183,000	-	4,410,535,588	4,358,335,111	4,357,679,518	52,200,477
Seguridad Social	1,716,542,000	-	1,393,666,858	1,364,575,402	1,360,975,449	29,091,455
Otras Prestaciones Sociales y Económicas	1,172,631,000	-	755,871,073	719,067,103	709,328,133	36,803,970
Provisiones	1,627,000	43	1,627,043	0	0	1,627,043
Pago de Estímulos a Servidores Públicos	428,791,000	92,844,353	521,635,353	407,628,398	403,297,148	114,006,955
Materiales y Suministros	432,387,000	404,568,028	836,955,028	554,346,269	492,513,744	282,608,759
Materiales de Administración, Emisión de Documentos y Artículos Oficiales	241,281,000	65,504,502	306,785,502	116,198,330	71,323,570	190,587,172
Alimentos y Utensilios	61,576,000	61,524,166	123,100,166	91,677,432	81,974,522	31,422,734
Materias Primas y Materiales de Producción y Comercialización	3,265,000	-	2,295,693	1,058,001	1,058,001	1,237,692
Materiales y Artículos de Construcción y de Reparación	5,831,000	162,957,253	168,788,253	160,317,495	159,929,539	8,470,758
Productos Químicos, Farmacéuticos y de Laboratorio	1,824,000	5,643,640	7,467,640	4,433,763	4,433,530	3,033,877
Combustibles, Lubricantes y Aditivos	110,348,000	37,926,429	148,274,429	131,806,764	130,531,793	16,467,666
Vestuario, Blancos, Prendas de Protección y Artículos Deportivos	2,550,000	36,368,683	38,918,683	27,215,405	22,980,633	11,703,278
Materiales y Suministros Para Seguridad	907,000	30,239,295	31,146,295	15,380,060	15,380,060	15,766,234
Herramientas, Refacciones y Accesorios Menores	4,805,000	5,373,367	10,178,367	6,259,020	4,902,094	3,919,348
Servicios Generales	1,573,498,000	1,320,257,162	2,893,755,162	2,481,658,396	2,196,997,127	412,096,767
Servicios Básicos	267,880,000	84,962,838	352,842,838	298,869,021	287,740,791	53,973,817
Servicios de Arrendamiento	65,514,000	49,965,461	115,479,461	101,702,282	95,211,357	13,777,179
Servicios Profesionales, Científicos, Técnicos y Otros Servicios	107,947,000	348,686,553	456,643,553	436,991,360	399,898,563	19,652,193
Servicios Financieros, Bancarios y Comerciales	78,312,000	53,903,800	132,215,800	121,251,188	119,657,793	10,964,613
Servicios de Instalación, Reparación, Mantenimiento y Conservación	69,374,000	55,432,878	124,806,878	104,040,676	87,419,822	20,766,202
Servicios de Comunicación Social y Publicidad.	830,499,000	29,433,472	859,932,472	859,004,056	656,897,638	928,415
Servicios de Traslado y Viáticos	65,218,000	83,527,259	148,745,259	127,708,617	125,476,855	21,036,642
Servicios Oficiales	80,508,000	57,072,350	137,580,350	130,221,700	125,982,773	7,358,651
Otros Servicios Generales	8,246,000	557,262,552	565,508,552	301,869,496	300,311,556	263,639,056
Transferencias, Asignaciones, Subsidios y Otras Ayudas	12,368,601,000	3,081,416,812	15,450,017,812	12,533,919,302	12,358,701,464	2,916,098,510
Transferencias Internas y Asignaciones al Sector Público	5,092,232,000	1,601,684,306	6,693,916,306	4,932,089,358	4,870,811,222	1,761,826,948
Transferencias al Resto del Sector Público	0	765,466,645	765,466,645	679,789,781	664,708,423	85,676,864
Subsidios y Subvenciones	1,899,154,000	-	1,850,892,660	1,277,902,649	1,277,902,649	572,990,012
Ayudas Sociales	5,351,215,000	645,039,453	5,996,254,453	5,529,895,018	5,432,262,106	466,359,435
Pensiones y Jubilaciones	26,000,000	33,167,344	59,167,344	33,038,419	32,586,626	26,128,925

Categoría	2016					2015
	Aprobado	Ampliación/Reducción	Cancelado	Reservado	Comprometido	
Transferencias a Fideicomisos, Mandatos y Otros Análogos	0	58,345,876	58,345,876	57,859,398	486,478	
Donativos	0	-	0	0	0	
Transferencias al Exterior	0	360,000	360,000	0	360,000	
Bienes Muebles, Inmuebles e Intangibles	316,186,000	25,614,528	25,614,528	23,344,678	2,269,849	
Mobiliario y Equipo de Administración	266,186,000	221,744,434	537,930,434	324,758,148	213,172,286	
Mobiliario y Equipo Educativo y Recreativo	50,000,000	29,245,856	236,940,144	88,841,690	148,098,454	
Equipo e Instrumental Médico y de Laboratorio	0	960,864	49,039,136	24,617,895	24,421,251	
Vehículos y Equipo de Laboratorio	0	6,000,735	6,000,735	6,000,735	0	
Equipo de Defensa y Seguridad	0	77,408,511	77,408,511	77,408,510	0	
Maquinaria, Otros Equipos y Herramientas	0	4,805,520	4,805,520	4,805,520	0	
Activos Biológicos	0	39,804,094	39,804,094	39,804,094	0	
Bienes Inmuebles	0	90,294,391	90,294,391	70,514,284	19,780,107	
Activos Intangibles	0	33,637,902	33,637,902	12,765,430	20,872,472	
Inversión Pública	2,734,157,000	367,096,586	3,101,253,586	1,849,595,966.21	1,251,657,620	
Obra Pública en Bienes de Dominio Público	2,734,157,000	526,010,015	2,208,146,985	1,616,770,239.32	591,376,746	
Obra Pública en Bienes Propios	0	789,434,182	789,434,182	232,825,726.89	556,608,455	
Proyectos Productivos y Acciones de Fomento	0	103,672,419	103,672,419	-	103,672,419	
Inversiones Financieras y Otras Provisiones	63,100,000	0	63,100,000	0	63,100,000	
Inversiones Para el Fomento de Actividades Productivas.	0	0	0	0	0	
Acciones y Participaciones de Capital	0	0	0	0	0	
Compra de Títulos y Valores	0	0	0	0	0	
Concesión de Préstamos	0	0	0	0	0	
Inversiones en Fideicomisos, Mandatos y Otros Análogos	62,100,000	0	62,100,000	0	62,100,000	
Otras Inversiones Financieras	0	0	0	0	0	
Provisiones para Contingencias y Otras Erogaciones Especiales	1,000,000	0	1,000,000	0	1,000,000	
Participaciones y Aportaciones	5,068,364,000	84,985,854	5,153,349,854	5,101,864,438	51,485,416	
Participaciones	2,977,681,000	127,423,045	3,105,104,045	3,060,319,530	44,784,515	
Aportaciones	1,833,215,000	215,030,809	2,048,245,809	2,041,544,908	6,700,901	
Convenios	257,468,000	257,468,000	0	0	0	
Deuda Pública	4,163,016,000	2,678,275,968	6,841,291,968	6,841,291,968	0	
Amortización de la Deuda Pública	652,672,000	111,555,942	541,116,058	541,116,058	0	
Intereses de la Deuda Pública	2,367,319,000	183,341,653	2,183,977,347	2,183,977,347	0	
Comisiones de la Deuda Pública	0	152,002,053	152,002,053	152,002,053	0	
Gastos de la Deuda Pública	82,803,000	9,331,891	73,471,109	73,471,109	0	
Costo por Coberturas	160,222,000	160,597,728	320,819,728	320,819,728	0	
Apoyos Financieros	0	0	0	0	0	
Adeudos de Ejercicios Fiscales Anteriores (Adefas)	900,000,000	2,669,905,674	3,569,905,674	3,569,905,674	0	
Total del Gasto	41,806,642,000	8,455,629,269	50,262,271,269	44,811,545,889	5,450,725,380	



Gobierno de
Coahuila



Un Estado con
ENERGIA

GOBIERNO DEL ESTADO DE COAHUILA
SECRETARÍA DE FINANZAS
Estado Analítico del Presupuesto de Egresos de la Federación
Clasificación Económica (Código de Cuenta)
Del Programa de Gastos 2014

Concepto	Egresos					Subtotal
	Aprobado	Ampliaciones/ (Reducciones)	Modificación	Enviado	Pagado	
Gasto Corriente	16,125,447,000	2,035,609,614	18,161,056,614	18,160,116,067	17,793,742,152	940,547
Gasto de Capital	25,028,523,000	6,531,575,597	31,560,098,597	26,110,313,764	25,513,843,858	5,449,784,833
Amortización de la Deuda y Disminución de Pasivos	652,672,000	-	541,116,058	541,116,058	541,116,058	0
Total del Gasto	41,806,642,000	8,455,629,269	50,262,271,269	44,811,545,889	43,848,702,068	5,450,725,380



Gobierno de
Coahuila



Un Estado con
ENERGIA

OFICINA GENERAL DE CONTABILIDAD
Y FINANZAS DEL GOBIERNO DEL ESTADO DE COAHUILA
RUE DE LA UNIDAD Y AV. FRANCISCO GONZALEZ
CALLE DEL COMERCIO Y AV. FRANCISCO GONZALEZ
CALLE DEL COMERCIO Y AV. FRANCISCO GONZALEZ

Concepto	Presupuesto	Comprobados (RS/MS)	Comprobados (RS/MS)	Comprobados (RS/MS)	Comprobados (RS/MS)	Comprobados (RS/MS)
Gobierno	5,336,426,000	3,910,973,619	9,247,399,619	7,636,501,606	7,310,816,404	1,610,898,112
Legislación	238,679,000	39,505,089	278,184,089	277,277,372	276,364,659	906,718
Justicia	1,207,645,000	128,078,366	1,335,723,366	1,239,739,675	1,208,344,300	95,983,691
Coordinación de la Política de Gobierno	750,218,000	227,393,204	977,611,204	893,766,921	778,042,979	83,844,283
Relaciones Exteriores	0	0	0	0	0	0
Asuntos Financieros y Hacendarios	2,392,046,000	2,597,511,479	4,989,557,479	4,054,224,564	3,951,835,268	935,332,915
Seguridad Nacional	684,231,000	1,600,617,980	1,600,617,980	1,103,928,988	1,032,298,268	493,688,962
Asuntos de Orden Público y de Seguridad Interior	63,607,000	2,098,501	65,705,501	64,563,977	63,930,941	1,141,523
Otros Servicios Generales	23,471,877,000	2,484,772,220	25,956,649,220	23,021,389,190	22,799,108,715	2,935,260,030
Desarrollo Social	137,774,000	217,189,204	354,983,204	189,612,296	170,319,485	165,350,908
Protección Ambiental	212,541,000	169,603,470	382,144,470	225,638,882	216,575,405	156,505,609
Vivienda y Servicios a la Comunidad	2,681,579,000	140,130,333	2,821,709,333	2,272,627,832	2,239,168,197	549,081,501
Salud	559,913,000	163,631,485	723,544,495	483,788,154	456,359,638	239,746,341
Recreación, Cultura y Otras Manifestaciones Sociales	18,195,681,000	1,318,564,685	19,514,245,685	18,164,261,832	18,118,857,440	1,349,963,852
Educación	1,182,038,000	1,125,855,654	56,182,346	52,351,677	37,693,847	3,830,699
Protección Social	502,351,000	1,601,508,687	2,103,859,687	1,633,098,535	1,567,144,703	470,761,152
Otros Asuntos Sociales	3,768,959,000	703,378,393	3,063,580,607	2,210,498,787	1,902,168,733	853,081,821
Desarrollo Económico	490,685,000	117,257,159	607,942,169	351,650,725	318,760,172	256,091,434
Asuntos Económicos, Comerciales y Laborales en General	442,371,000	24,121,565	466,492,585	133,173,773	133,086,272	333,318,813
Agricultura, Silvicultura, Pesca y Caza	0	0	0	0	0	0
Combustibles y Energía	2,624,516,000	837,824,107	1,786,891,893	1,614,586,027	1,340,766,997	172,305,866
Minería, Manufacturas y Construcción	0	0	0	0	0	0
Transporte	174,491,000	7,167,944	167,323,056	76,611,305	75,287,136	60,711,750
Comunicaciones	34,866,000	34,914	34,930,914	34,276,957	34,248,156	653,957
Turismo	0	0	0	0	0	0
Ciencia, Tecnología e Innovación	0	0	0	0	0	0
Otros Industrias y Otros Asuntos Económicos	9,231,380,000	2,763,261,823	11,994,641,823	11,943,156,406	11,836,608,215	51,485,417
Otras no Clasificadas en Funciones Anteriores	3,263,016,000	8,370,294	3,271,386,294	3,271,386,294	3,271,386,294	0
Transacciones de la Deuda Pública / Costo Financiero de la Deuda	5,068,364,000	84,985,854	5,153,349,854	5,101,894,438	4,995,316,247	51,485,416
Transferencias, Participaciones y Aportaciones entre Diferentes Niveles y Ordenes de Gobierno	0	0	0	0	0	0
Manejo del Sistema Financiero	900,000,000	2,669,905,674	3,569,905,674	3,569,905,674	3,569,905,674	0
Audados de Ejercicios Fiscales Anteriores	0	0	0	0	0	0
Total del Gasto	41,808,642,000	8,455,629,269	50,262,271,269	44,811,545,889	43,848,702,068	5,450,725,380



Cliente Pública 2015
SECRETARÍA DE FINANZAS
Endicamiento Neto
Balance general al 31 de diciembre de 2015

Identificación de crédito o instrumento	Contratación/Asociación		Amortización	Endicamiento Neto
	A	B		
Créditos Bancarios				
BBVA BANCOMER	3,659,069,674	3,659,069,674	-	-
INBURSA	2,579,279,287	2,579,279,287	-	-
BANSI	413,213,738	413,213,738	-	-
MULTIVA	4,777,295,875	4,777,295,875	-	-
CASA DE BOLSA MULTIVA	3,385,387,764	3,385,387,764	-	-
HSBC	1,307,637,180	1,307,637,180	-	-
BANORTE	6,470,482,124	6,470,482,124	-	-
BANCO DEL BAJIO	1,178,405,548	1,178,405,548	-	-
BANCA MIFEL	1,462,293,056	1,462,293,056	-	-
BANOBRAS	509,522,036	509,522,036	-	-
BANCO INTERACCIONES	5,016,826,773	5,016,826,773	-	-
SANTANDER SERFIN	2,078,986,761	2,078,986,761	-	-
BANAMEX	1,430,109,667	1,430,109,667	-	-
BBVA BANCOMER	3,633,198,396	12,690,695	3,620,507,701	
MULTIVA	11,829,999,616	7,498,284	11,822,501,331	
HSBC	1,298,334,860	4,535,061	1,293,799,799	
BANORTE	6,424,732,888	22,441,200	6,402,291,688	
BANOBRAS	3,983,953,924	193,258	3,983,760,666	
BANCO INTERACCIONES	8,363,103,546	29,212,157	8,333,891,388	
SANTANDER SERFIN	2,064,287,384	7,210,518	2,057,076,866	
Total Créditos Bancarios	71,866,120,097	34,352,290,656	37,513,829,441	
Otros Instrumentos de Deuda				
Total Otros Instrumentos de Deuda	0	0	0	
TOTAL	71,866,120,097	34,352,290,656	37,513,829,441	



Gobierno de
Coahuila



Un Estado con
ENERGIA

Informe Financiero 2016
SECRETARÍA DE FINANZAS
Intereses de la Deuda
por el mes de diciembre de 2016

Identificación de Crédito e Instrumento	Devolución	Pagado
Créditos Bancarios		
BBVA BANCOMER	222,819,228	222,819,228
INBURSA	122,737,233	122,737,233
BANSI	13,693,031	13,693,031
MULTIVA	428,735,753	428,735,753
CASA DE BOLSA MULTIVA	112,840,033	112,840,033
HSBC	78,923,150	78,923,150
BANORTE	386,061,174	386,061,174
BANCO DEL BAJIO	43,851,821	43,851,821
BANCA MIFEL	48,745,287	48,745,287
BANOBRAS	156,249,840	156,249,840
BANCO INTERACCIONES	334,212,327	334,212,327
SANTANDER SERFIN	126,314,123	126,314,123
BANAMEX	47,667,692	47,667,692
BANSI	6,764,536	6,764,536
MULTIVA	32,481,645	32,481,645
MULTIVA	21,880,474	21,880,474
Total de Intereses de Créditos Bancarios	2,183,977,347	2,183,977,347
OTROS INSTRUMENTOS DE DEUDA		
Total de Intereses de Otros Instrumentos de Deuda	0	0
TOTAL	2,183,977,347	2,183,977,347



SECRETARÍA DE FINANZAS

Indicadores de Posición Fiscal

del ejercicio al 30 de noviembre de 2016

Concepto	Estimado	Pagado	Pagado
I. Ingresos Presupuestarios (I=1+2)	41,806,642,000	40,980,950,048	40,980,950,048
1. Ingresos del Gobierno de la Entidad Federativa ¹	41,806,642,000	40,980,950,048	40,980,950,048
2. Ingresos del Sector Paraestatal ¹	-	-	-
II. Egresos Presupuestarios (II=3+4)	41,153,970,000	44,270,429,831	43,307,586,010
3. Egresos del Gobierno de la Entidad Federativa ²	41,153,970,000	44,270,429,831	43,307,586,010
4. Egresos del Sector Paraestatal ²	-	-	-
III. Balance Presupuestario (Superávit o Déficit) (III = I - II)	652,672,000	3,289,479,783	2,326,635,962

Concepto	Estimado	Pagado	Pagado
III. Balance presupuestario (Superávit o Déficit)	652,672,000	3,289,479,783	2,326,635,962
IV. Intereses, Comisiones y Gastos de la Deuda	2,450,122,000	2,409,450,508	2,409,450,508
V. Balance Primario (Superávit o Déficit) (V= III - IV)	1,797,450,000	5,698,930,291	4,736,086,470

Concepto	Estimado	Pagado	Pagado
A. Financiamiento	-	3,394,500,000	3,394,500,000
B. Amortización de la deuda	652,672,000	541,116,058	541,116,058
C. Endeudamiento ó desendeudamiento (C = A - B)	-	2,853,383,942	2,853,383,942

1 Los Ingresos que se presentan son los ingresos presupuestario totales sin incluir los ingresos por financiamientos. Los Ingresos del Gobierno de la Entidad Federativa corresponden a los del Poder Ejecutivo.

2 Los egresos que se presentan son los egresos presupuestarios totales sin incluir los egresos por amortización. Los egresos del Gobierno de la Entidad Federativa corresponden a los del Poder Ejecutivo mas los transferidos a los poderes Legislativo, Judicial y Órganos Autónomos

3 Para Ingresos se reportan los ingresos recaudados; para egresos se reportan los egresos pagados



Programas	SECRETARÍA DE ECONOMÍA					Subtotal
	Presupuesto	Aplicaciones (Asignación)	Compras de Bienes	Inversión	Operación	
Subsidios: Sector Social y Privado o Entidades Federativas y Municipios	7,359,595,801	1,848,397,194	9,207,992,995	7,504,015,781,74	7,497,185,092	1,703,977,213
Sujetos a Reglas de Operación	0	837,155,398	837,155,398	836,798,481	830,182,557	356,917
Otros Subsidios	7,359,595,801	1,011,241,796	8,370,837,597	6,667,217,301	6,667,002,535	1,703,620,296
Desempeño de las Funciones	10,119,506,499	3,700,629,388	13,820,135,887	10,869,467,413	10,116,365,974	2,950,688,474
Prestación de Servicios Públicos	881,444,279	861,356,505	1,742,800,784	1,580,244,256	1,579,484,754	162,556,527
Provisión de Bienes Públicos	0	0	0	0	0	0
Planeación, seguimiento y evaluación de políticas públicas	0	0	0	0	0	0
Promoción y fomento	1,075,612,253	228,484,743	1,304,096,997	1,011,787,877	950,203,738	292,309,320
Regulación y supervisión	0	0	0	0	0	0
Funciones de las Fuerzas Armadas (Únicamente Gobierno Federal)	0	0	0	0	0	0
Específicos	5,428,292,967	2,474,481,372	7,902,774,339	5,879,993,857	5,196,624,185	2,022,780,483
Proyectos de inversión	2,734,157,000	136,306,767	2,870,463,767	2,397,441,623	2,390,043,297	473,022,144
Administrativos y de Apoyo	15,096,159,700	143,340,864	15,239,500,564	14,494,906,288	14,398,542,787	744,594,276
Apoyo al proceso presupuestario y para mejorar la eficiencia institucional	15,087,333,000	126,458,707	15,213,791,707	14,469,500,736	14,387,497,941	744,290,972
Operaciones a la función pública y al mejoramiento de la gestión	8,826,700	16,882,157	25,708,857	25,405,553	11,044,846	303,395
Operaciones ajenas	0	0	0	0	0	0
Compromisos	0	0	0	0	0	0
Obligaciones de cumplimiento de resolución jurisdiccional	0	0	0	0	0	0
Desastres Naturales	0	0	0	0	0	0
Obligaciones	0	0	0	0	0	0
Pensiones y jubilaciones	0	0	0	0	0	0
Aportaciones a la seguridad social	0	0	0	0	0	0
Aportaciones a fondos de estabilización	0	0	0	0	0	0
Aportaciones a fondos de inversión y reestructura de pensiones	0	0	0	0	0	0
Programas de Gasto Federalizado (Gobierno Federal)	0	0	0	0	0	0
Gasto Federalizado	0	0	0	0	0	0
Participaciones a entidades federativas y municipios	5,068,364,000	84,985,854	5,153,349,854	5,101,864,438	4,995,316,247	51,485,416
Costo financiero, deuda o apoyos a deudores y ahorradores de la banca	3,263,016,000	8,370,294	3,271,386,294	3,271,386,294	3,271,386,294	0
Adeudos de ejercicios fiscales anteriores	900,000,000	2,669,905,674	3,569,905,674	3,569,905,674	3,569,905,674	0
Total del Gasto	41,805,642,000	8,455,629,269	50,262,271,269	44,811,545,889	43,848,702,068	5,450,725,380



Gobierno de
Coahuila



Un Estado con
ENERGIA

Cuenta Pública 2015 SECRETARÍA DE FINANZAS Relación de cuentas bancarias productivas específicas		Datos de la Cuenta Bancaria	
Fondo, Programa o Convenio	Institución Bancaria	Número de Cuenta	
Implementación de la reforma del sistema de justicia penal 2015	Bancomer	198247110	
Proyectos de Desarrollo Regional 2015	Bancomer	198247111	
Fondo de Accesibilidad a las personas con discapacidad 2015	Bancomer	198247112	
Fondo de Infraestructura Deportiva Municipal 2015	Bancomer	198247113	
Fondo de Cultura 2015	Bancomer	198247114	
Fondo de Aportaciones para los servicios de salud a la comunidad 2015.	Bancomer	198247115	
Unidades médicas móviles 2015	Bancomer	198247116	
Programa Nacional de Becas 2015	Bancomer	198247117	
Programa Escuela Segura 2015	Bancomer	198247118	
Programa para el desarrollo profesional docente 2015	Bancomer	198247119	
Programa de fortalecimiento de la calidad en educación	Bancomer	198247120	
Programa escuelas de tiempo completo 2015	Bancomer	198247121	
Programa para la inclusión y equidad educativa 2015	Bancomer	198247122	
Instituciones estatales de cultura 2015	Bancomer	198247123	
Subsidio a las entidades federativas para el fortalecimiento de sus instituciones de seguridad pública en materia de mando policial SPA 2015	Bancomer	198247124	
Fondo Zona Metropolitana de la Laguna 2015	Bancomer	198247125	
Fondo Zona Metropolitana de Piedras Negras 2015	Bancomer	198247126	
Fondo Zona Metropolitana Monclova Frontera 2015	Bancomer	198247127	
Fondo Zona Metropolitana de Saltillo 2015	Bancomer	198247128	
Recursos Extraordinarios para Contingencias 2015	Bancomer	198247129	
Incendios Forestales 2015	Bancomer	198247130	
Programa para el desarrollo regional turístico sustentable (PRODERETUS) 2015.	Bancomer	198247131	
Programa de Infraestructura promágico 2015 Federal	Bancomer	198247132	
Programa de Infraestructura promágico 2015 Estatal	Bancomer	198247133	

Cuentas Públicas 2016
SECRETARÍA DE FINANZAS
 Relación de cuentas bancarias, grupos de cuentas y sus agencias

Fondo, Programa o Convenio	Datos de la Cuenta Bancaria	
	Institución Bancaria	Número de Cuenta
Subprograma de infraestructura rehabilitación y o equipamiento de espacios alimentarios PIRREA 2015	Bancomer	198247134
Programa para la protección y el desarrollo integral de la Infancias 2015	Bancomer	198247135
Subsidio para la seguridad pública en los municipios SUBSEMUN	Bancomer	198247136
Fondo de Aportaciones para la nómina Educativa 2015.(FONE OTROS DE GASTO CORRIENTE)	Bancomer	197792859
Fondo de Aportaciones para la nómina Educativa 2015.(FONE GASTO DE OPERACION)	Bancomer	197792913
Fortalecimiento Municipal 2015 (FORTAMUN)	Bancomer	197770936
Fondo de Aportaciones ala seguridad pública de los estados y del Distrito Federal 2015 (FASP)	Bancomer	197755791
Fondo de Aportaciones para el Fortalecimiento de las Entidades Federativas 2015 (FAFEF 2015)	Bancomer	197753934
Fondo de Aportaciones para la Infraestructura Social 2015 (FAIS)	Bancomer	197754477
Régimen estatal de protección social 2015 (REPSS CUOTA SOCIAL)	Bancomer	197902816
Programa Seguro Médico Siglo XXI 2015	Bancomer	197899815
Programa de prevención y manejo de riesgos componente a atención a desastres naturales en el sector	Bancomer	199051082
Programas regionales B	Bancomer	199104542
Programa de agua limpia 2015	Bancomer	199052070
Programa de tratamiento de aguas residuales Inc 2015	Bancomer	199051899
Programa para la construcción y rehabilitación de sistemas de agua potable y saneamiento en zonas rurales	Bancomer	199051511
Programa de cultura del agua 2015	Bancomer	199052321
Apazu 2015	Bancomer	199051260
Cuenta Cuentas centrales del norte Apazu 2015	Bancomer	199211918
Cuentas centrales del norte Programa para la construcción y rehabilitación de sistemas de agua potable y saneamiento en zonas rurales	Bancomer	199212094
Organismo de cuenta centrales del norte Programa de tratamiento de aguas residuales Inc 2015	Bancomer	199212302
Desarrollo comunitario Comunidad diferente capacitación a grupos de desarrollo 2015	Bancomer	199258035
Cuentas centrales del norte programa agua limpia 2015	Bancomer	199212345
Cuentas centrales del norte programa cultura del agua 2015	Bancomer	199212361
Centro de justicia para mujeres en frontera 2015	Bancomer	199588035
Programa expansión oferta educativa ITS San Pedro2015	Bancomer	199895469
Programa Expansión oferta educativa ITS Muzquiz 2015	Bancomer	199893830
Programa Expansión oferta educativa ITS Region Carbonifera 2015	Bancomer	199890785
Recursos Remanentes del FAM 2015-2016	Bancomer	102371405
Programa Integral de Competitividad Turística de los Pueblos Mágicos de Cuatrociénegas y Arteaga	Bancomer	103305120
U-80 Apoyo a Centros y Organizaciones de Educación 2015	Bancomer	103329496
U-80 Apoyo a Centros y Organizaciones de Educación 2015 (2)	Bancomer	103525171

Cuenta Pública 2016
SECRETARÍA DE FINANZAS
Relación de cuentas bancarias, actividades, operaciones

Fondo, Programa o Convenio	Datos de la Cuenta Bancaria	
	Institución Bancaria	Número de Cuenta
Proyectos de Desarrollo Regional C 2015	Bancomer	103523721
Contingencia Ciudad Piedras Negras Coahuila 2015	Bancomer	103304620
Registro Estatal de Proveedores y Contratistas (REPROCO)2015	Bancomer	103304868
Provisión para la armonización contable 2015	Banorte	198247138
Programas Regionales 2015	Banorte	198247139
Contingencias Económicas 2015	Banorte	198247140
Fondo de Pavimentación y Desarrollo Municipal 2015	Banorte	198247141
Fondo de apoyo a Migrantes 2015	Banorte	198247142
FAM	Banorte	198247143
Programa Nacional de Prevención del Delito 2015	Banorte	198247144
Programa de Modernización Integral del Registro Civil del Estado Estatal	Banorte	198247145
Programa de Modernización Integral del Registro Civil Federal	Banorte	198247146
IV Festival infantil de la maroma 2015	Banorte	198247147
IV Festival infantil de la palabra 2015	Banorte	198247148
Tercera edición del premio iberoamericano de poesía Manuel Acuña 2015	Banorte	198247149
Programa Estatal de Fomento a la lectura 2015	Banorte	198247150
Cuarta edición fotocoahuila 2015	Banorte	198247151
Tercer encuentro mundial de poetas 2015	Banorte	198247152
Segunda edición de difusión de la cultura y las artes Coahuilenses fuera del estado	Banorte	198247153
Exposiciones temporales Urbanas	Banorte	198247154
Segunda edición de gira de documentales Coahuila 2015	Banorte	198247155
Conciertos de música clásica en el estado de Coahuila 0265731938	Banorte	198247156
Segunda edición de recorridos Multimedia 2000 en Piedras Negras	Banorte	198247157
Equipamiento y ayuda al sostenimiento del centro de estudios musicales de Torreón AC	Banorte	198247158
Afape 2015	Banorte	249910685
Fondo de aportaciones para los servicios de salud	Banorte	258393806
Fondo de aportaciones para la educación tecnológica y de adultos 2015 FAETA	Banorte	258393815
Programa para la fiscalización del gasto federalizado PROFIS	Banorte	272885754
Construcción y modernización de caminos rurales y carreteras alimentadoras Viesca Parras	Banorte	287269479
Compromiso de gobierno parque industrial Centenario	Banorte	294688359
Programa de Apoyo a las culturas municipales y comunitarias PACMYC 2015	Banorte	294688340
Proyectos Locales Juveniles 2015	Banorte	287269376

Cuenta Pública 2015
SECRETARÍA DE FINANZAS
Relación de cuentas bancarias, organismos y productos

Fondo, Programa o Convenio	Datos de la Cuenta Bancaria	
	Institución Bancaria	Número de Cuenta
Espacios Públicos 2015	Banorte	287269497
Habitat 2015	Banorte	287269488
Programa de expansión de la oferta educativa PROEXOE 2015	Banorte	297140317
Convenio Librería Carlos Monsiváis	Banorte	297140362
Programa de atención a familias y población vulnerable 2015	Banorte	297140308
Atención a personas con discapacidad 2015	Banorte	293740849
UO37 Infraestructura Hídrica 2015	Banorte	293740791
Red Nacional de Programas de radio y televisión Poder Joven 2015	Banorte	293740830
Fomento a la Lectura 2015	Banorte	297140326
Centros Poder Joven 2015	Banorte	297140380
Cultura Infantil 2015	Banorte	297140335
Programa de Electrificación 2015	Banorte	403320385
Afiliate 2015	Banorte	403320394
Convenio Nacional de Delegaciones, Ramas, y sectores 2015(Por una energía sustentable)	Banorte	403320424
PRODEMI 744817	Banorte	412061952
Rehabilitación del Cuartel Puerta Amarilla 2015.	Banorte	403320406
Programa Integral de Competitividad Turística de los Pueblos Mágicos de Parras de la Fuente Viesca	Banorte	403320415
Program de la Reforma Educativa	Banorte	403320433
Convenio SEMS INIFED Edos Planteles Educativos 2015	Banorte	403320442
Programa de Expansión en la Oferta Educativa en Educación Media Superior y superior 2015	Banorte	403320451
Contingencias Económicas D 2015	Banorte	403320488
Convenio Municipal de Hidrocarburos 2015, Municipio de Escobedo Coahuila.	Banorte	411747567
Convenio Municipal de Hidrocarburos 2015, Municipio de Escobedo Coahuila.	Banorte	411747521
Convenio Municipal de Hidrocarburos 2015, Municipio de San Buenaventura	Banorte	411747530
Convenio Municipal de Hidrocarburos 2015, Municipio de Castaños	Banorte	411747576
Convenio Municipal de Hidrocarburos 2015, Municipio de Muzquiz	Banorte	407691131
Convenio Municipal de Hidrocarburos 2015, Municipio de Hidalgo	Banorte	411747594
Convenio Municipal de Hidrocarburos 2015, Municipio deAbasolo	Banorte	411747549
Convenio Municipal de Hidrocarburos 2015, Municipio de Progreso	Banorte	411747512
Convenio Municipal de Hidrocarburos 2015, Municipio de Juarez 2015	Banorte	407691122
Convenio Municipal de Hidrocarburos 2015, Municipio de Candela 2015	Banorte	411747558
Convenio Municipal de Hidrocarburos 2015, Municipio de Nava2015	Banorte	411747503

Cronograma Público 2016
SECRETARÍA DE FINANZAS
Relación de cuentas bancarias por proyecto/VAE de cada ítem

Fondo, Programa o Convenio	Datos de la Cuenta Bancaria	
	Institución Bancaria	Número de Cuenta
Contingencias económicas E 2015	Banorte	415605339
Proyectos de Desarrollo Regional B	Banorte	415605348
Contingencias económicas F 2015	Banorte	416664605
Sistematización y Automatización del Proceso de Permisos de Construcción en el Municipio de Coahuila (Federal) 2015	Banorte	414137682
Sistematización y Automatización del Proceso de Permisos de Construcción en el Municipio de Parras del Estado de Coahuila (Federal) 2015	Banorte	414137691
Sistematización y Automatización del Proceso de Permisos de Construcción en el Municipio de Monclova del Estado de Coahuila (Federal) 2015	Banorte	414137703
Sistematización y Automatización del Proceso de Permisos de Construcción en el Municipio de Piedras Negras del Estado de Coahuila (Federal) 2015	Banorte	414137637
Sistematización y Automatización del Proceso de Permisos de Construcción en el Municipio de Matamoros del Estado de Coahuila (Federal) 2015	Banorte	414137673
Sistematización y Automatización del Proceso de Permisos de Construcción en el Municipio de Ramos Arizpe del Estado de Coahuila (Federal) 2015	Banorte	414137655
Sistematización y Automatización del Proceso de Permisos de Construcción en el Municipio de Francisco I Madero del Estado de Coahuila (Federal) 2015	Banorte	414137646
Sistematización y Automatización del Proceso de Permisos de Construcción en el Municipio de Torreón del Estado de Coahuila (Federal) 2015	Banorte	414137721
Sistematización y Automatización del Proceso de Permisos de Construcción en el Municipio de San Pedro del Estado de Coahuila (Federal) 2015	Banorte	414137664
Sistematización y Automatización del Proceso de Permisos de Construcción en el Municipio de Saltillo del Estado de Coahuila (Federal) 2015	Banorte	414137712
Compromiso Parque Industrial Centenario (Recurso P) 2015	Banorte	416664614
Red Mover A México II Federal	Banorte	414137730
Construcción y modernización de caminos rurales y alimentadores camino ejido Morelos 2015	HSBC	198247159
Construcción y modernización de caminos rurales y alimentadores camino La Peña Boquillas 2015	HSBC	198247160
Programa de apoyo a instancias de mujer en las entidades federativas	HSBC	4057451932
Contingencias económicas para inversión 2015 B	HSBC	4058043969
Caminos y puentes federales Acuña	HSBC	4058044132
Caminos y puentes federales Piedras Negras	HSBC	4058044140
Contingencias económicas para inversión 2015 C	HSBC	4058044165
Comunidades saludables 2015	HSBC	4058044330
Fondo para entidades federativas y municipios productores de hidrocarburos 2015	HSBC	4058044355
Programa para la prevención y control de adicciones 2015	HSBC	4058044322
Monitoreo de calidad del aire con estación fija para la elaboración de diagnósticos indicativos	HSBC	4058044207

Cuenta Pública 2016
SECRETARÍA DE FINANZAS
Relación de cuentas bancarias, productos y/o servicios

Fondo, Programa o Convenio	Datos de la Cuenta Bancaria	
	Institución Bancaria	Número de Cuenta
Programa de disminución de emisiones de gases efecto invernadero por el cambio de luminarias mpio Acuña	HSBC	4058044223
Adaptación climática atlas de riesgo del municipio de matamoros 2015	HSBC	4058044678
Adquisición de 6 camiones recolectores para el manejo de residuos solidos urbanos mpio parras	HSBC	4058044256
Generación de energía eléctrica e instalación de lámpara LED en el parque ecológico El chapulín	HSBC	4058044215
Programa de disminución de emisiones de gases efecto invernadero por el cambio de luminarias en el mpio de Ramos Arizpe	HSBC	4058044231
Programa de disminución de emisiones de gases efecto invernadero por el cambio de luminarias en el mpio de Parras	HSBC	4058044249
Adquisición de 6 camiones recolectores para el manejo de residuos solidos urbanos mpio Acuña	HSBC	4058044264
Fondo concursable de inversión en infra para educación media superior 2015 UAC	HSBC	4058044389
Fondo para fortalecer la autonomía de gestión en planteles de educación media superior 2015 UAC	HSBC	4058044405
Fondo concursable de inversión en infra para educación media superior 2015 UAC	HSBC	4058044413
Fondo para fortalecer la autonomía de gestión en planteles de educación media superior 2015 UAC	HSBC	4058044397
Comité técnico de aguas subterráneas del acuífero cuatrocientas	HSBC	4058044421
Comité técnico de aguas subterráneas del acuífero cuatrocientas Ocampo	HSBC	4058044439
Fortalecimiento a la Atención Médica 2016	HSBC	4058044843
Programa Coahuila hacia la cultura de la igualdad en la administración pública estatal y municipal	Santander	65505024804
Contingencias ciudad acuña 2015	Santander	17000005739
Fortalecimiento a las procuradurías de la defensa del menor y la familia 2015	Santander	18000027664
Convenio de coordinación Turismo 2015	Santander	198247137
Programa para el desarrollo de la industria del Software PROSOFT	Santander	18000028383
Centro de Profesionalización acreditación y carrera SPA	Santander	18000028292



Gobierno de
Coahuila



Un Estado con
ENERGIA

Cuentas Públicas 2015 SECRETARÍA DE FINANZAS Aprobación Participaciones a los Municipios	
Municipio	Importe
Abasolo	19,301,183
Acuña	224,863,793
Allende	47,849,569
Arteaga	53,877,992
Candela	19,034,141
Castaños	54,163,374
Cuatro Ciénegas	34,902,481
Francisco I. Madero	97,951,081
Cd. Frontera	135,221,596
General Cepeda	35,913,370
General Escobedo	17,243,809
Guerrero	37,749,858
Hidalgo	14,980,660
Jiménez	32,670,334
Juárez	18,376,154
Lamadrid	15,768,314
Matamoros	156,040,939
Monclova	346,176,423
Morelos	27,516,019
Múzquiz	106,171,731
Nadadores	25,330,790
Nava	59,108,580
Ocampo	32,299,927
Parras	98,561,897



Gobierno de
Coahuila



Un Estado con
ENERGIA

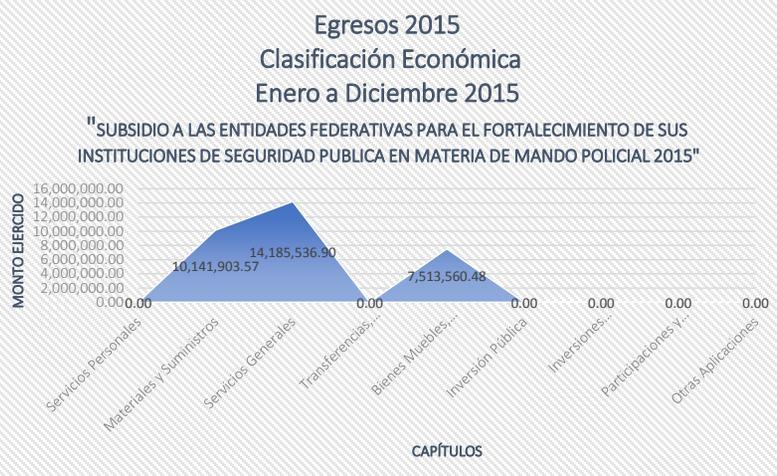
Cuenta Pública 2016 SECRETARÍA DE FINANZAS Anexo de las Participaciones a los Municipios	
Municipio	Importe
Piedras Negras	276,898,960
Progreso	21,767,666
Ramos Arizpe	174,775,422
Sabinas	109,117,441
Sacramento	20,208,290
Saltillo	1,274,825,897
San Buenaventura	47,027,232
San Juan de Sabinas	77,866,514
San Pedro	171,062,825
Sierra Mojada	24,925,689
Torreón	1,084,491,609
Viesca	48,892,376
Villa Unión	25,963,996
Zaragoza	32,966,507
T O T A L	5,101,864,438



FONDO	DEL 01 DE ENERO AL 31 DE DICIEMBRE 2015					CT	1
	SUBSIDIO A LAS ENTIDADES FEDERATIVAS PARA EL FORTALECIMIENTO DE SUS INSTITUCIONES DE SEGURIDAD PUBLICA EN MATERIA DE MANDO POLICIAL 2015					FF	85
						RB	49
						T	448

Ciclo Recurso	INGRESO			Egresos					Subejercicio
	Recaudado (Ministrado)	Modificado	Total Recaudado (Ministrado)	Aprobado	Ampliaciones/ (Reducciones)	Modificado	Devengado	Pagado	
	1	2	3 = (1 + 2)	4	5	6 = (3 - 4)			
2015	56,893,432.40	42,009.76	56,935,442.16	56,893,432.40	42,009.76	56,935,442.16	56,935,442.16	31,841,000.95	0.00

ORIGEN	
Ministración del Periodo	56,893,432.40
Intereses Ganados	42,009.76
Subsidios	
Total Origen	56,935,442.16
APLICACIÓN	
Servicios Personales	0.00
Materiales y Suministros	10,141,903.57
Servicios Generales	14,185,536.90
Transferencias, Asignaciones, Subsidios y Otras Ayudas	0.00
Bienes Muebles, Inmuebles e Intangibles	7,513,560.48
Inversión Pública	0.00
Inversiones Financieras y Otras Provisiones	0.00
Participaciones y Aportaciones	0.00
Otras Aplicaciones	0.00
Total Aplicación	31,841,000.95
Reintegros a TESOFE	
Saldo Disponible por ejercer	25,094,441.21



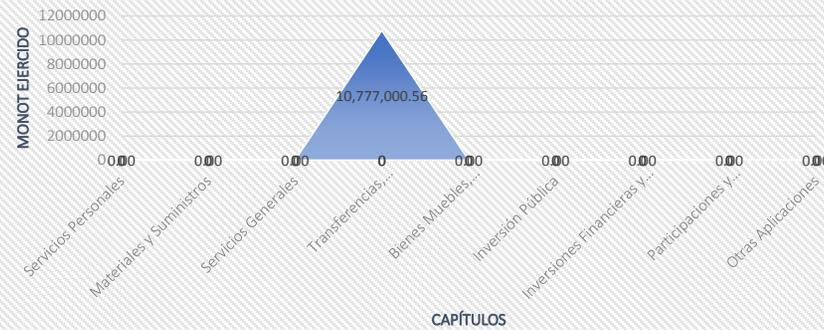


FONDO	DEL 01 DE ENERO AL 31 DE DICIEMBRE 2015					CT	2
						FF	191
						RB	11
						T	429
SEGURO MEDICO SIGLO XXI 2015							

Ciclo Recurso	INGRESO			Egresos					Subejercicio
	Recaudado (Ministrado)	Modificado	Total Recaudado (Ministrado)	Aprobado	Ampliaciones/ (Reducciones)	Modificado	Devengado	Pagado	
	1	2	3 = (1 + 2)	4	5	6 = (3 - 4)			
2015	10,776,993.04	8.82	10,777,001.86	10,776,993.04	8.82	10,777,001.86	10,777,001.86	10,777,000.56	0.00

ORIGEN	
Ministración del Periodo	10,776,993.04
Intereses Ganados	8.82
Subsidios	
Total Origen	10,777,001.86
APLICACIÓN	
Servicios Personales	
Materiales y Suministros	
Servicios Generales	
Transferencias, Asignaciones, Subsidios y Otras Ayudas	10,777,000.56
Bienes Muebles, Inmuebles e Intangibles	
Inversión Pública	
Inversiones Financieras y Otras Provisiones	
Participaciones y Aportaciones	
Otras Aplicaciones	
Total Aplicación	10,777,000.56
Reintegros a TESOFE	
Saldo Disponible por ejercer	1.30

Egresos 2015
Clasificación Económica
Enero a Diciembre 2015
"SEGURO MEDIO SIGLO XXI 2015"



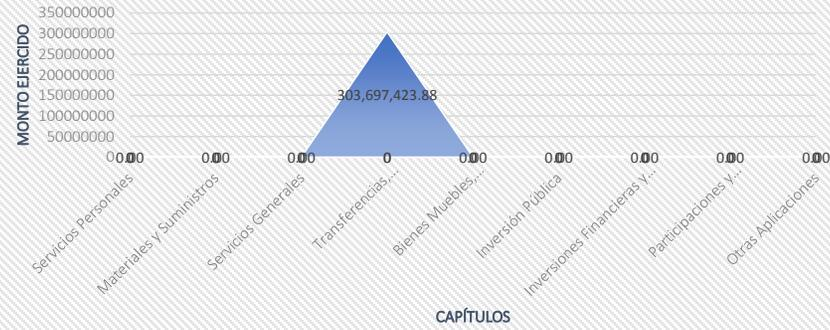


FONDO	DEL 01 DE ENERO AL 31 DE DICIEMBRE 2015					CT	3
						FF	42
						RB	12
						T	416
REPSS CUOTA SOCIAL 2015							

Ciclo Recurso	INGRESO			Egresos					Subejercicio
	Recaudado (Ministrado)	Modificado	Total Recaudado (Ministrado)	Aprobado	Ampliaciones/ (Reducciones)	Modificado	Devengado	Pagado	
	1	2	3 = (1 + 2)	4	5	6 = (3 - 4)			
2015	305,157,484.84	584.72	305,158,069.56	305,157,484.84	584.72	305,158,069.56	305,158,069.56	303,697,423.88	0.00

ORIGEN	
Ministración del Periodo	305,157,484.84
Intereses Ganados	584.72
Subsidios	
Total Origen	305,158,069.56
APLICACIÓN	
Servicios Personales	
Materiales y Suministros	
Servicios Generales	
Transferencias, Asignaciones, Subsidios y Otras Ayudas	303,697,423.88
Bienes Muebles, Inmuebles e Intangibles	
Inversión Pública	
Inversiones Financieras y Otras Provisiones	
Participaciones y Aportaciones	
Otras Aplicaciones	
Total Aplicación	303,697,423.88
Reintegros a TESOFE	
Saldo Disponible por ejercer	1,460,645.68

Egresos 2015
Clasificación Económica
Enero a Diciembre 2015
"REPSS CUOTA SOCIAL 2015"

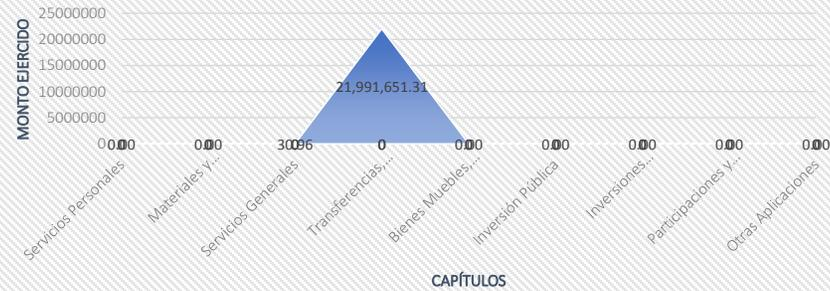




FONDO	DEL 01 DE ENERO AL 31 DE DICIEMBRE 2015					CT	4		
						FF	196		
						RB	125		
						T	506		
		INGRESO			Egresos				
Ciclo Recurso	Recaudado (Ministrado)	Modificado	Total Recaudado (Ministrado)	Aprobado	Ampliaciones/ (Reducciones)	Modificado	Devengado	Pagado	Subejercicio
				1	2	3 = (1 + 2)	4	5	6 = (3 - 4)
2015	44,743,229.41	48,925.43	44,792,154.84	44,743,229.41	48,925.43	44,792,154.84	44,792,154.84	21,991,682.27	0.00

ORIGEN		
Ministración del Periodo		44,743,229.41
Intereses Ganados		48,925.43
Subsidios		
	Total Origen	44,792,154.84
APLICACIÓN		
Servicios Personales		
Materiales y Suministros		
Servicios Generales		30.96
Transferencias, Asignaciones, Subsidios y Otras Ayudas		21,991,651.31
Bienes Muebles, Inmuebles e Intangibles		
Inversión Pública		
Inversiones Financieras y Otras Provisiones		
Participaciones y Aportaciones		
Otras Aplicaciones		
	Total Aplicación	21,991,682.27
Reintegros a TESOFE		
Saldo Disponible por ejercer		22,800,472.57

Egresos 2015
Clasificación Económica
Enero a Diciembre 2015
"U037 INFRAESTRUCTURA HÍDRICA 2015 (CONAGUA 2015)"





FONDO	DEL 01 DE ENERO AL 31 DE DICIEMBRE 2015	CT	5
	PROGRAMA INTEGRAL DE COMPETITIVIDAD TURÍSTICA DE LOS PUEBLOS MÁGICOS DE CUATRO CIENEGAS Y ARTEAGA COAHUILA (FEDERAL) 2015	FF	
		RB	183
		T	553

Ciclo Recurso	INGRESO			Egresos					Subejercicio
	Recaudado (Ministrado)	Modificado	Total Recaudado (Ministrado)	Aprobado	Ampliaciones/ (Reducciones)	Modificado	Devengado	Pagado	
	1	2	3 = (1 + 2)	4	5	6 = (3 - 4)			
2015	2,633,545.68	1.46	2,633,547.14	2,633,545.68	1.46	2,633,547.14	2,633,547.14	0.00	0.00

ORIGEN	
Ministración del Periodo	2,633,545.68
Intereses Ganados	1.46
Subsidios	
Total Origen	2,633,547.14
APLICACIÓN	
Servicios Personales	
Materiales y Suministros	
Servicios Generales	
Transferencias, Asignaciones, Subsidios y Otras Ayudas	
Bienes Muebles, Inmuebles e Intangibles	
Inversión Pública	
Inversiones Financieras y Otras Provisiones	
Participaciones y Aportaciones	
Otras Aplicaciones	
Total Aplicación	0.00
Reintegros a TESOFE	
Saldo Disponible por ejercer	2,633,547.14





FONDO	DEL 01 DE ENERO AL 31 DE DICIEMBRE 2015		CT	6
	FID 2233 FIDECOMISO DEL APOYO PARA LA IMPLEMENTACIÓN DE LA REFORMA AL SISTEMA DE JUSTICIA PENAL EN EL ESTADO DE COAHUILA DE ZARAGOZA 2015		FF	
			RB	183
			T	553

Ciclo Recurso	INGRESO			Egresos					Subejercicio
	Recaudado (Ministrado)	Modificado	Total Recaudado (Ministrado)	Aprobado	Ampliaciones/ (Reducciones)	Modificado	Devengado	Pagado	
	1	2	3 = (1 + 2)	4	5	6 = (3 - 4)			
2015	0.00	0.00	0.00	0.00	0.00	0.00	0.00	0.00	0.00

ORIGEN		Total Origen
Ministración del Periodo		0.00
Intereses Ganados		0.00
Subsidios		
Total Origen		0.00
APLICACIÓN		Total Aplicación
Servicios Personales		
Materiales y Suministros		
Servicios Generales		
Transferencias, Asignaciones, Subsidios y Otras Ayudas		
Bienes Muebles, Inmuebles e Intangibles		
Inversión Pública		
Inversiones Financieras y Otras Provisiones		
Participaciones y Aportaciones		
Otras Aplicaciones		
Total Aplicación		0.00
Reintegros a TESOFE		
Saldo Disponible por ejercer		0.00

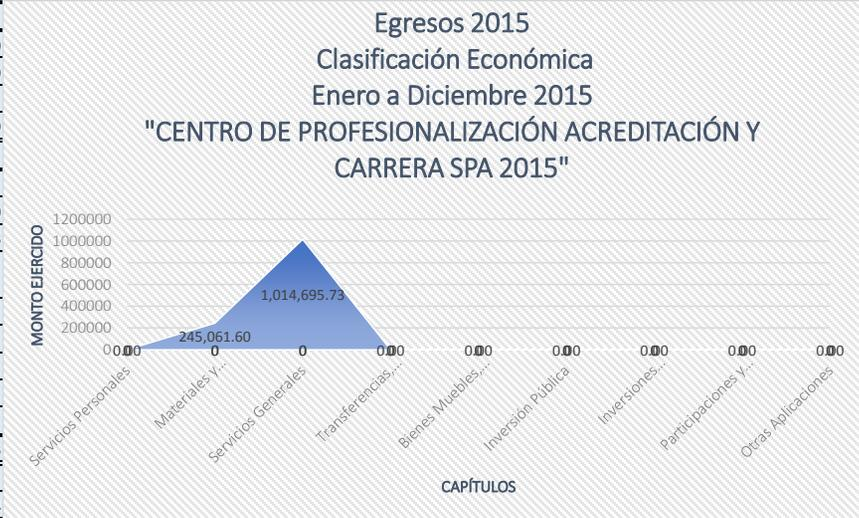




FONDO	DEL 01 DE ENERO AL 31 DE DICIEMBRE 2015					CT	7
	CENTRO DE PROFESIONALIZACIÓN ACREDITACIÓN Y CARRERA SPA 2015					FF	182
						RB	183
						T	553

Ciclo Recurso	INGRESO			Egresos					Subejercicio
	Recaudado (Ministrado)	Modificado	Total Recaudado (Ministrado)	Aprobado	Ampliaciones/ (Reducciones)	Modificado	Devengado	Pagado	
	1	2	3 = (1 + 2)	4	5	6 = (3 - 4)			
2015	966,496.00	298.99	966,794.99	966,496.00	298.99	966,794.99	966,794.99	1,259,757.33	0.00

ORIGEN	
Ministración del Periodo	966,496.00
Intereses Ganados	298.99
Subsidios	
Total Origen	966,794.99
APLICACIÓN	
Servicios Personales	
Materiales y Suministros	245,061.60
Servicios Generales	1,014,695.73
Transferencias, Asignaciones, Subsidios y Otras Ayudas	
Bienes Muebles, Inmuebles e Intangibles	
Inversión Pública	
Inversiones Financieras y Otras Provisiones	
Participaciones y Aportaciones	
Otras Aplicaciones	
Total Aplicación	1,259,757.33
Reintegros a TESOFE	
Saldo Disponible por ejercer	-292,962.34

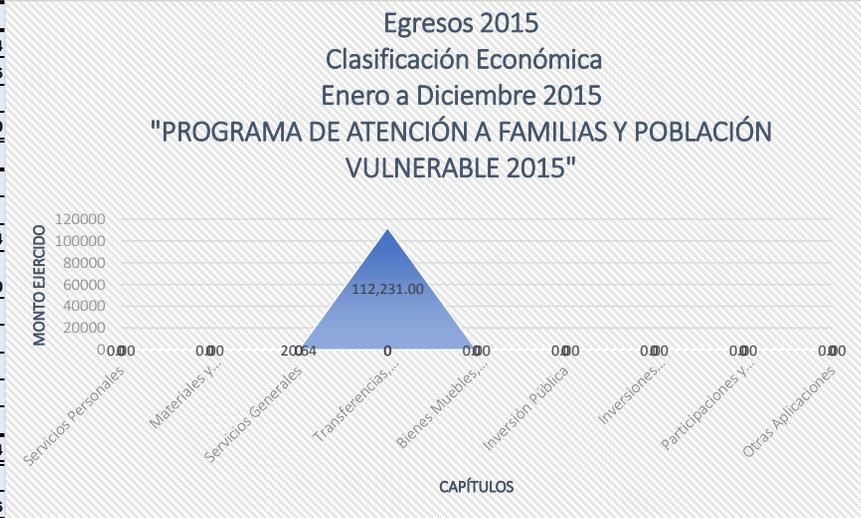




FONDO	DEL 01 DE ENERO AL 31 DE DICIEMBRE 2015					CT	8
						FF	146
						RB	183
						T	553
PROGRAMA DE ATENCIÓN A FAMILIAS Y POBLACIÓN VULNERABLE 2015							

Ciclo Recurso	INGRESO			Egresos					Subejercicio
	Recaudado (Ministrado)	Modificado	Total Recaudado (Ministrado)	Aprobado	Ampliaciones/ (Reducciones)	Modificado	Devengado	Pagado	
	1	2	3 = (1 + 2)	4	5	6 = (3 - 4)			
2015	112,251.64	15.06	112,266.70	112,251.64	15.06	112,266.70	112,266.70	112,251.64	0.00

ORIGEN	
Ministración del Periodo	112,251.64
Intereses Ganados	15.06
Subsidios	
Total Origen	112,266.70
APLICACIÓN	
Servicios Personales	
Materiales y Suministros	
Servicios Generales	20.64
Transferencias, Asignaciones, Subsidios y Otras Ayudas	112,231.00
Bienes Muebles, Inmuebles e Intangibles	
Inversión Pública	
Inversiones Financieras y Otras Provisiones	
Participaciones y Aportaciones	
Otras Aplicaciones	
Total Aplicación	112,251.64
Reintegros a TESOFE	
Saldo Disponible por ejercer	15.06





FONDO	DEL 01 DE ENERO AL 31 DE DICIEMBRE 2015					CT	9
						FF	194
	PROGRAMA PARA LA PREVENCIÓN Y CONTROL DE ADICCIONES 2015					RB	102
						T	489

Ciclo Recurso	INGRESO			Egresos					Subejercicio
	Recaudado (Ministrado)	Modificado	Total Recaudado (Ministrado)	Aprobado	Ampliaciones/ (Reducciones)	Modificado	Devengado	Pagado	
	1	2	3 = (1 + 2)	4	5	6 = (3 - 4)			
2015	2,384,222.00	724.17	2,384,946.17	2,384,222.00	724.17	2,384,946.17	2,384,946.17	2,384,268.63	0.00

ORIGEN	
Ministración del Periodo	2,384,222.00
Intereses Ganados	724.17
Subsidios	
Total Origen	2,384,946.17
APLICACIÓN	
Servicios Personales	
Materiales y Suministros	
Servicios Generales	46.63
Transferencias, Asignaciones, Subsidios y Otras Ayudas	2,384,222.00
Bienes Muebles, Inmuebles e Intangibles	
Inversión Pública	
Inversiones Financieras y Otras Provisiones	
Participaciones y Aportaciones	
Otras Aplicaciones	
Total Aplicación	2,384,268.63
Reintegros a TESOFE	
Saldo Disponible por ejercer	677.54

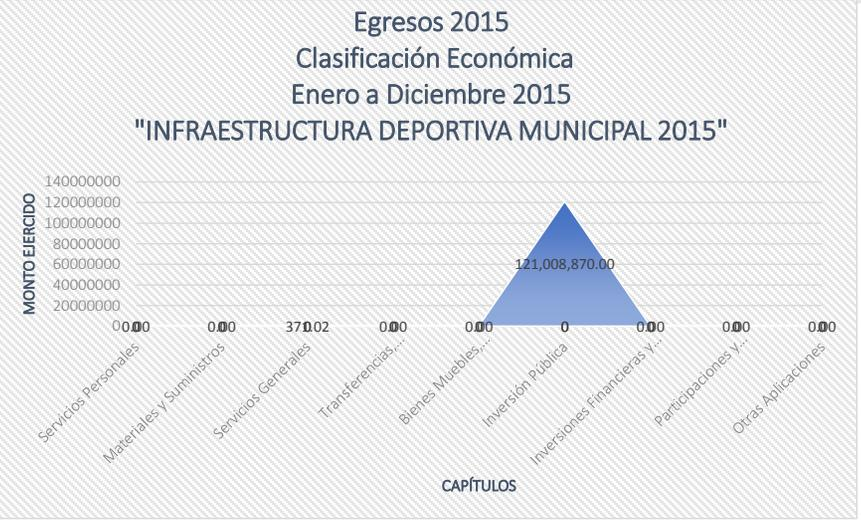




FONDO	DEL 01 DE ENERO AL 31 DE DICIEMBRE 2015	CT	10
	INFRAESTRUCTURA DEPORTIVA MUNICIPAL 2015	FF	127
		RB	22
		T	424

Ciclo Recurso	INGRESO			Egresos					Subejercicio
	Recaudado (Ministrado)	Modificado	Total Recaudado (Ministrado)	Aprobado	Ampliaciones/ (Reducciones)	Modificado	Devengado	Pagado	
	1	2	3 = (1 + 2)	4	5	6 = (3 - 4)			
2015	121,008,870.00	13,250.46	121,022,120.46	121,008,870.00	13,250.46	121,022,120.46	121,022,120.46	121,009,241.02	0.00

ORIGEN	
Ministración del Periodo	121,008,870.00
Intereses Ganados	13,250.46
Subsidios	
Total Origen	121,022,120.46
APLICACIÓN	
Servicios Personales	
Materiales y Suministros	
Servicios Generales	371.02
Transferencias, Asignaciones, Subsidios y Otras Ayudas	
Bienes Muebles, Inmuebles e Intangibles	
Inversión Pública	121,008,870.00
Inversiones Financieras y Otras Provisiones	
Participaciones y Aportaciones	
Otras Aplicaciones	
Total Aplicación	121,009,241.02
Reintegros a TESOFE	
Saldo Disponible por ejercer	12,879.44





FONDO	DEL 01 DE ENERO AL 31 DE DICIEMBRE 2015					CT	11
	FONDO PARA ENTIDADES FEDERATIVAS Y MUNICIPIOS PRODUCTORES DE HIDROCARBUROS 2015					FF	193
						RB	99
						T	499

Ciclo Recurso	INGRESO			Egresos					Subejercicio
	Recaudado (Ministrado)	Modificado	Total Recaudado (Ministrado)	Aprobado	Ampliaciones/ (Reducciones)	Modificado	Devengado	Pagado	
	1	2	3 = (1 + 2)	4	5	6 = (3 - 4)			
2015	510,020,289.00	3,881,375.16	513,901,664.16	510,020,289.00	3,881,375.16	513,901,664.16	513,901,664.16	227,124,474.91	0.00

ORIGEN	
Ministración del Periodo	510,020,289.00
Intereses Ganados	3,881,375.16
Subsidios	
Total Origen	513,901,664.16
APLICACIÓN	
Servicios Personales	
Materiales y Suministros	
Servicios Generales	2,195.29
Transferencias, Asignaciones, Subsidios y Otras Ayudas	91,760,267.41
Bienes Muebles, Inmuebles e Intangibles	
Inversión Pública	135,362,012.21
Inversiones Financieras y Otras Provisiones	
Participaciones y Aportaciones	
Otras Aplicaciones	
Total Aplicación	227,124,474.91
Reintegros a TESOFE	
Saldo Disponible por ejercer	286,777,189.25



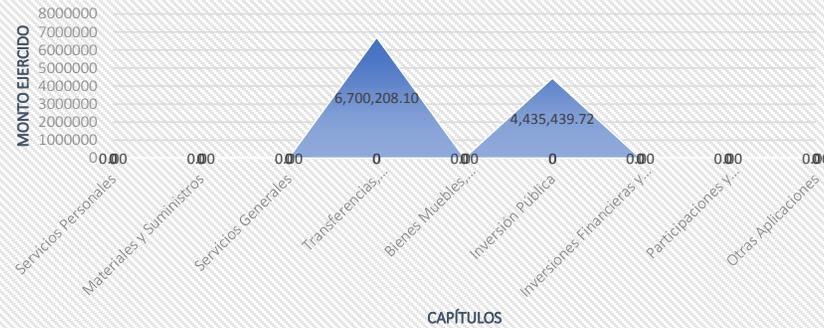


FONDO	DEL 01 DE ENERO AL 31 DE DICIEMBRE 2015					CT	12
	FONDO DE CULTURA 2015					FF	26
						RB	16
						T	430

Ciclo Recurso	INGRESO			Egresos					Subejercicio
	Recaudado (Ministrado)	Modificado	Total Recaudado (Ministrado)	Aprobado	Ampliaciones/ (Reducciones)	Modificado	Devengado	Pagado	
	1	2	3 = (1 + 2)	4	5	6 = (3 - 4)			
2015	24,213,677.09	178,722.91	24,392,400.00	24,213,677.09	178,722.91	24,392,400.00	24,392,400.00	11,135,647.82	0.00

ORIGEN	
Ministración del Periodo	24,213,677.09
Intereses Ganados	178,722.91
Subsidios	
Total Origen	24,392,400.00
APLICACIÓN	
Servicios Personales	
Materiales y Suministros	
Servicios Generales	
Transferencias, Asignaciones, Subsidios y Otras Ayudas	6,700,208.10
Bienes Muebles, Inmuebles e Intangibles	
Inversión Pública	4,435,439.72
Inversiones Financieras y Otras Provisiones	
Participaciones y Aportaciones	
Otras Aplicaciones	
Total Aplicación	11,135,647.82
Reintegros a TESOFE	
Saldo Disponible por ejercer	13,256,752.18

Egresos 2015
Clasificación Económica
Enero a Diciembre 2015
"FONDO DE CULTURA 2015"

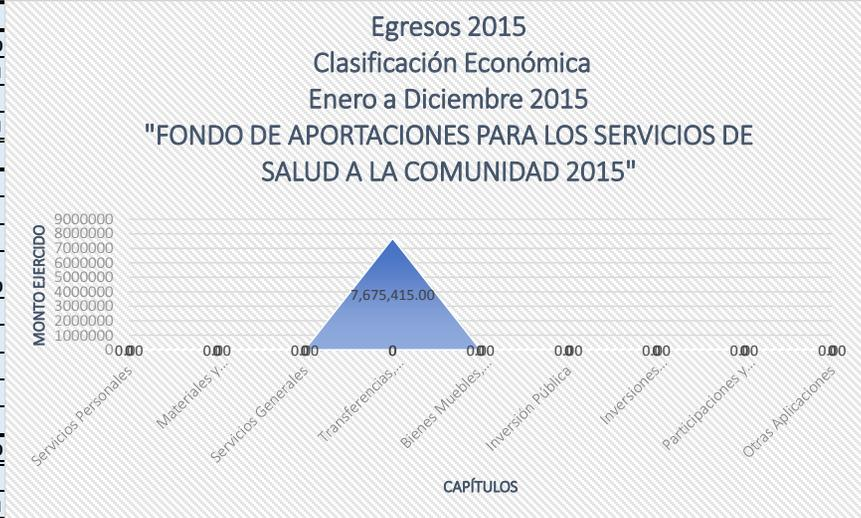




FONDO	DEL 01 DE ENERO AL 31 DE DICIEMBRE 2015					CT	13
	FONDO DE APORTACIONES PARA LOS SERVICIOS DE SALUD A LA COMUNIDAD 2015					FF	119
						RB	13
						T	424

Ciclo Recurso	INGRESO			Egresos					Subejercicio
	Recaudado (Ministrado)	Modificado	Total Recaudado (Ministrado)	Aprobado	Ampliaciones/ (Reducciones)	Modificado	Devengado	Pagado	
	1	2	3 = (1 + 2)	4	5	6 = (3 - 4)			
2015	7,675,415.00	53.31	7,675,468.31	7,675,415.00	53.31	7,675,468.31	7,675,468.31	7,675,415.00	0.00

ORIGEN	
Ministración del Periodo	7,675,415.00
Intereses Ganados	53.31
Subsidios	
Total Origen	7,675,468.31
APLICACIÓN	
Servicios Personales	
Materiales y Suministros	
Servicios Generales	
Transferencias, Asignaciones, Subsidios y Otras Ayudas	7,675,415.00
Bienes Muebles, Inmuebles e Intangibles	
Inversión Pública	
Inversiones Financieras y Otras Provisiones	
Participaciones y Aportaciones	
Otras Aplicaciones	
Total Aplicación	7,675,415.00
Reintegros a TESOFE	
Saldo Disponible por ejercer	53.31

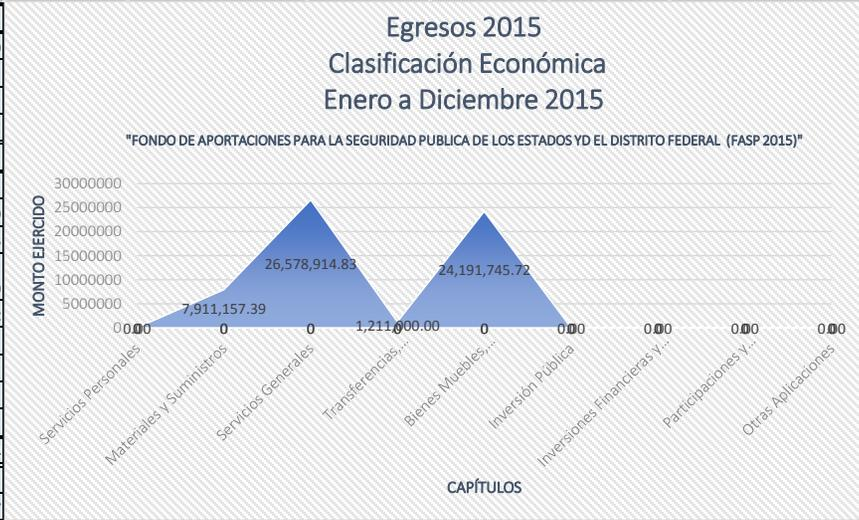




FONDO	DEL 01 DE ENERO AL 31 DE DICIEMBRE 2015	CT	14
		FF	5
		RB	2
		T	414

Ciclo Recurso	INGRESO			Egresos					Subejercicio
	Recaudado (Ministrado)	Modificado	Total Recaudado (Ministrado)	Aprobado	Ampliaciones/ (Reducciones)	Modificado	Devengado	Pagado	
	1	2	3 = (1 + 2)	4	5	6 = (3 - 4)			
2015	229,866,419.00	2,987,161.61	232,853,580.61	229,866,419.00	2,987,161.61	232,853,580.61	232,853,580.61	59,892,817.94	0.00

ORIGEN	
Ministración del Periodo	229,866,419.00
Intereses Ganados	2,987,161.61
Subsidios	
Total Origen	232,853,580.61
APLICACIÓN	
Servicios Personales	
Materiales y Suministros	7,911,157.39
Servicios Generales	26,578,914.83
Transferencias, Asignaciones, Subsidios y Otras Ayudas	1,211,000.00
Bienes Muebles, Inmuebles e Intangibles	24,191,745.72
Inversión Pública	
Inversiones Financieras y Otras Provisiones	
Participaciones y Aportaciones	
Otras Aplicaciones	
Total Aplicación	59,892,817.94
Reintegros a TESOFE	
Saldo Disponible por ejercer	172,960,762.67

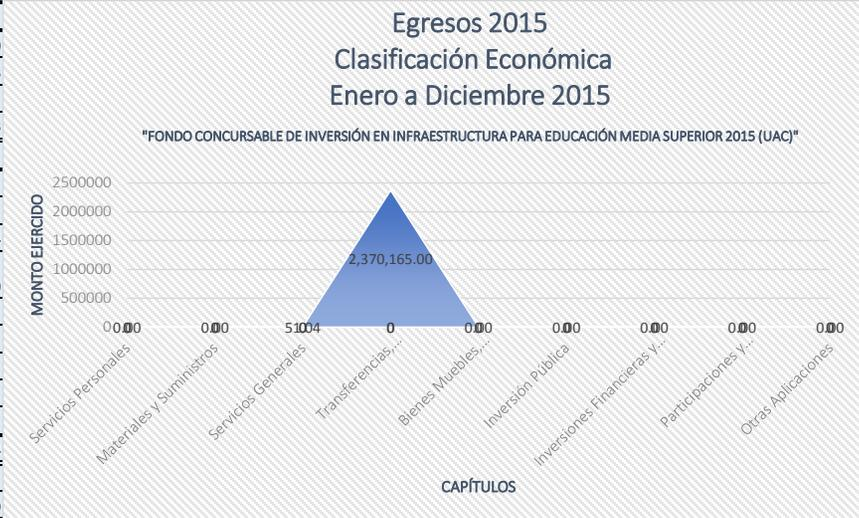




FONDO	DEL 01 DE ENERO AL 31 DE DICIEMBRE 2015					CT	15
	FONDO CONCURSABLE DE INVERSIÓN EN INFRAESTRUCTURA PARA EDUCACIÓN MEDIA SUPERIOR 2015 (UAC)					FF	62
						RB	115
						T	516

Ciclo Recurso	INGRESO			Egresos					Subejercicio
	Recaudado (Ministrado)	Modificado	Total Recaudado (Ministrado)	Aprobado	Ampliaciones/ (Reducciones)	Modificado	Devengado	Pagado	
	1	2	3 = (1 + 2)	4	5	6 = (3 - 4)			
2015	2,370,165.00	3,887.63	2,374,052.63	2,370,165.00	3,887.63	2,374,052.63	2,374,052.63	2,370,216.04	0.00

ORIGEN	
Ministración del Periodo	2,370,165.00
Intereses Ganados	3,887.63
Subsidios	
Total Origen	2,374,052.63
APLICACIÓN	
Servicios Personales	
Materiales y Suministros	
Servicios Generales	51.04
Transferencias, Asignaciones, Subsidios y Otras Ayudas	2,370,165.00
Bienes Muebles, Inmuebles e Intangibles	
Inversión Pública	
Inversiones Financieras y Otras Provisiones	
Participaciones y Aportaciones	
Otras Aplicaciones	
Total Aplicación	2,370,216.04
Reintegros a TESOFE	
Saldo Disponible por ejercer	3,836.59

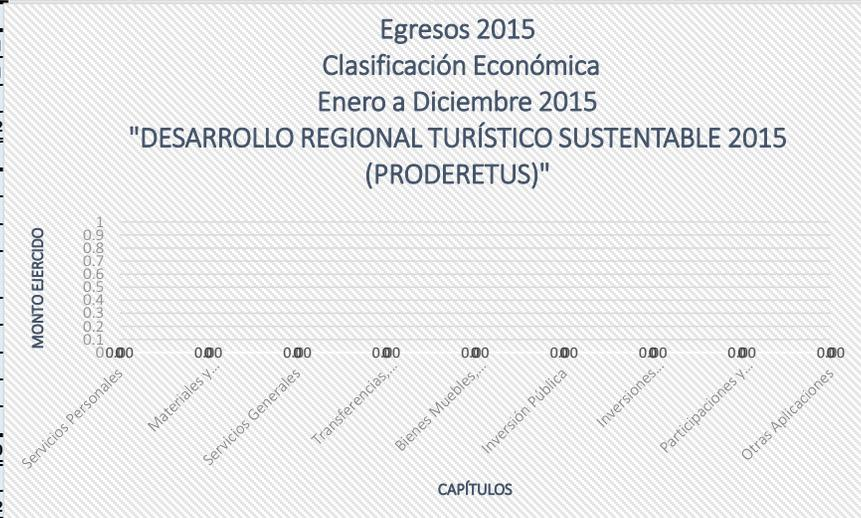




FONDO	DEL 01 DE ENERO AL 31 DE DICIEMBRE 2015					CT	16
	DESARROLLO REGIONAL TURÍSTICO SUSTENTABLE 2015 (PRODERETUS)					FF	
						RB	64
						T	452

Ciclo Recurso	INGRESO			Egresos					Subejercicio
	Recaudado (Ministrado)	Modificado	Total Recaudado (Ministrado)	Aprobado	Ampliaciones/ (Reducciones)	Modificado	Devengado	Pagado	
	1	2	3 = (1 + 2)	4	5	6 = (3 - 4)			
2015	15,000,000.01	1,791.81	15,001,791.82	15,000,000.01	1,791.81	15,001,791.82	15,001,791.82	0.00	0.00

ORIGEN	
Ministración del Periodo	15,000,000.01
Intereses Ganados	1,791.81
Subsidios	
Total Origen	15,001,791.82
APLICACIÓN	
Servicios Personales	
Materiales y Suministros	
Servicios Generales	
Transferencias, Asignaciones, Subsidios y Otras Ayudas	
Bienes Muebles, Inmuebles e Intangibles	
Inversión Pública	
Inversiones Financieras y Otras Provisiones	
Participaciones y Aportaciones	
Otras Aplicaciones	
Total Aplicación	0.00
Reintegros a TESOFE	
Saldo Disponible por ejercer	15,001,791.82

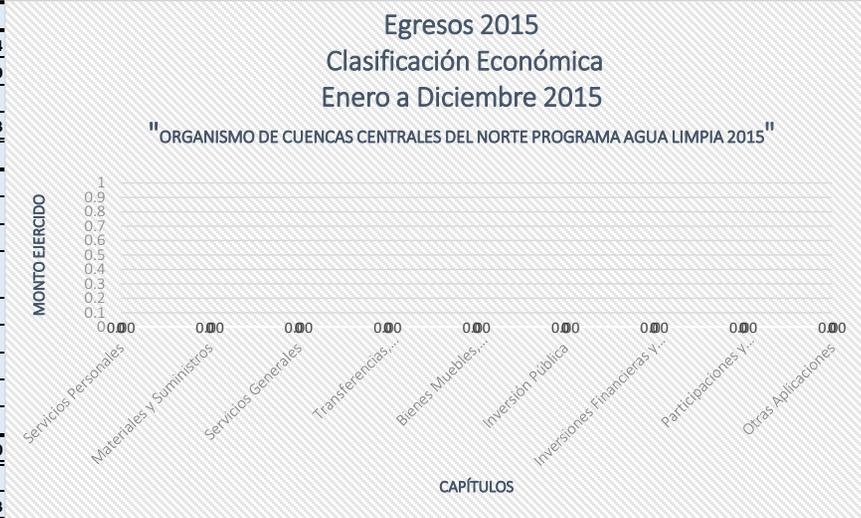




FONDO	DEL 01 DE ENERO AL 31 DE DICIEMBRE 2015					CT	17
	ORGANISMO DE CUENCAS CENTRALES DEL NORTE PROGRAMA AGUA LIMPIA 2015					FF	65
						RB	82
						T	473

Ciclo Recurso	INGRESO			Egresos					Subejercicio
	Recaudado (Ministrado)	Modificado	Total Recaudado (Ministrado)	Aprobado	Ampliaciones/ (Reducciones)	Modificado	Devengado	Pagado	
	1	2	3 = (1 + 2)	4	5	6 = (3 - 4)			
2015	994,693.34	35.79	994,729.13	994,693.34	35.79	994,729.13	994,729.13	0.00	0.00

ORIGEN	
Ministración del Periodo	994,693.34
Intereses Ganados	35.79
Subsidios	
Total Origen	994,729.13
APLICACIÓN	
Servicios Personales	
Materiales y Suministros	
Servicios Generales	
Transferencias, Asignaciones, Subsidios y Otras Ayudas	
Bienes Muebles, Inmuebles e Intangibles	
Inversión Pública	
Inversiones Financieras y Otras Provisiones	
Participaciones y Aportaciones	
Otras Aplicaciones	
Total Aplicación	0.00
Reintegros a TESOFE	
Saldo Disponible por ejercer	994,729.13





FONDO	DEL 01 DE ENERO AL 31 DE DICIEMBRE 2015	CT	18
		FF	48
		RB	51
	CONVENIO TURISMO 2015	T	451

Ciclo Recurso	INGRESO			Egresos					Subejercicio
	Recaudado (Ministrado)	Modificado	Total Recaudado (Ministrado)	Aprobado	Ampliaciones/ (Reducciones)	Modificado	Devengado	Pagado	
	1	2	3 = (1 + 2)	4	5	6 = (3 - 4)			
2015	0.00	0.00	0.00	0.00	0.00	0.00	0.00	0.00	0.00

ORIGEN	
Ministración del Periodo	0.00
Intereses Ganados	0.00
Subsidios	
Total Origen	0.00
APLICACIÓN	
Servicios Personales	
Materiales y Suministros	
Servicios Generales	
Transferencias, Asignaciones, Subsidios y Otras Ayudas	
Bienes Muebles, Inmuebles e Intangibles	
Inversión Pública	
Inversiones Financieras y Otras Provisiones	
Participaciones y Aportaciones	
Otras Aplicaciones	
Total Aplicación	0.00
Reintegros a TESOFE	
Saldo Disponible por ejercer	0.00

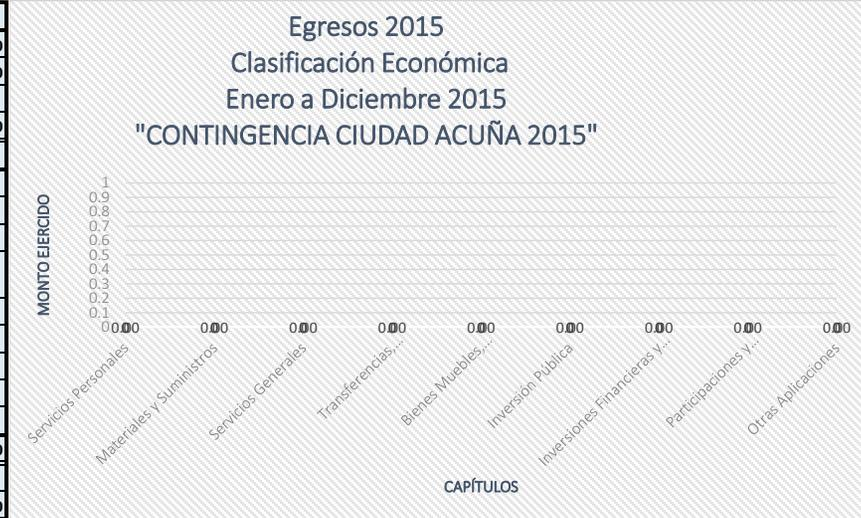




FONDO	DEL 01 DE ENERO AL 31 DE DICIEMBRE 2015					CT	19
	CONTINGENCIA CIUDAD ACUÑA 2015					FF	48
						RB	101
	T	520					

Ciclo Recurso	INGRESO			Egresos					Subejercicio
	Recaudado (Ministrado)	Modificado	Total Recaudado (Ministrado)	Aprobado	Ampliaciones/ (Reducciones)	Modificado	Devengado	Pagado	
	1	2	3 = (1 + 2)	4	5	6 = (3 - 4)			
2015	0.00	0.00	0.00	0.00	0.00	0.00	0.00	0.00	0.00

ORIGEN		Total
Ministración del Periodo		0.00
Intereses Ganados		0.00
Subsidios		
Total Origen		0.00
APLICACIÓN		Total
Servicios Personales		
Materiales y Suministros		
Servicios Generales		
Transferencias, Asignaciones, Subsidios y Otras Ayudas		
Bienes Muebles, Inmuebles e Intangibles		
Inversión Pública		
Inversiones Financieras y Otras Provisiones		
Participaciones y Aportaciones		
Otras Aplicaciones		
Total Aplicación		0.00
Reintegros a TESOFE		
Saldo Disponible por ejercer		0.00

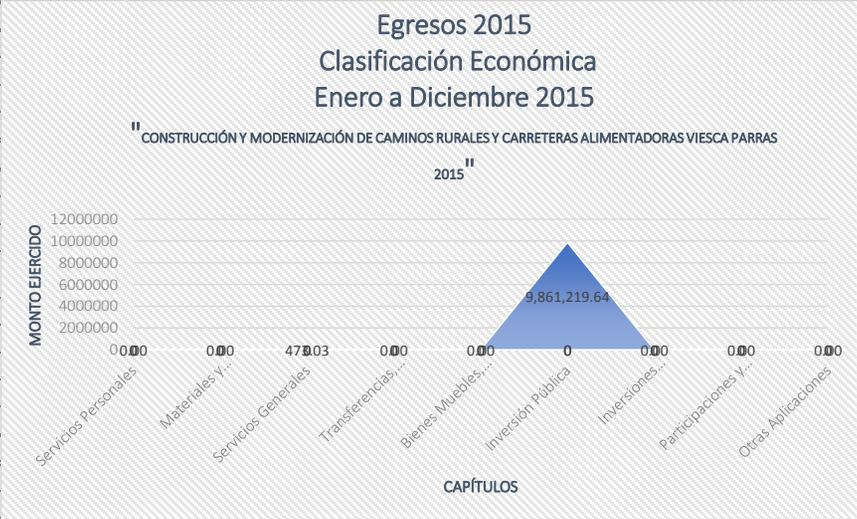




FONDO	DEL 01 DE ENERO AL 31 DE DICIEMBRE 2015					CT	20
	CONSTRUCCIÓN Y MODERNIZACIÓN DE CAMINOS RURALES Y CARRETERAS ALIMENTADORAS VIESCA-PARRAS 2015					FF	74
						RB	123
						T	509

Ciclo Recurso	INGRESO			Egresos					Subejercicio
	Recaudado (Ministrado)	Modificado	Total Recaudado (Ministrado)	Aprobado	Ampliaciones/ (Reducciones)	Modificado	Devengado	Pagado	
	1	2	3 = (1 + 2)	4	5	6 = (3 - 4)			
2015	49,000,000.10	544,192.19	49,544,192.29	49,000,000.10	544,192.19	49,544,192.29	49,544,192.29	9,861,692.67	0.00

ORIGEN	
Ministración del Periodo	49,000,000.10
Intereses Ganados	544,192.19
Subsidios	
Total Origen	49,544,192.29
APLICACIÓN	
Servicios Personales	
Materiales y Suministros	
Servicios Generales	473.03
Transferencias, Asignaciones, Subsidios y Otras Ayudas	
Bienes Muebles, Inmuebles e Intangibles	
Inversión Pública	9,861,219.64
Inversiones Financieras y Otras Provisiones	
Participaciones y Aportaciones	
Otras Aplicaciones	
Total Aplicación	9,861,692.67
Reintegros a TESOFE	
Saldo Disponible por ejercer	39,682,499.62



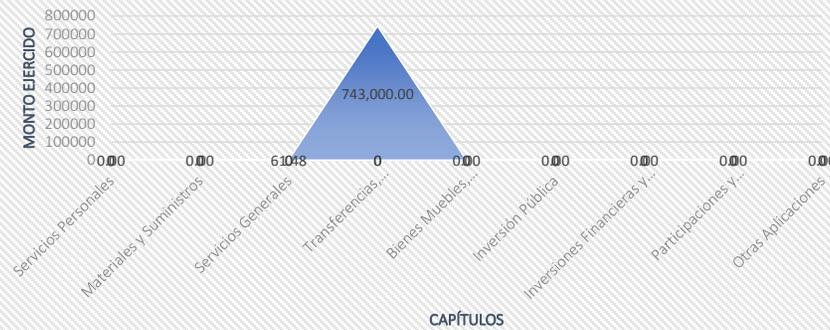


FONDO	DEL 01 DE ENERO AL 31 DE DICIEMBRE 2015	CT	21
		FF	194
		RB	100
		T	508
	COMUNIDADES SALUDABLES 2015		

Ciclo Recurso	INGRESO			Egresos					Subejercicio
	Recaudado (Ministrado)	Modificado	Total Recaudado (Ministrado)	Aprobado	Ampliaciones/ (Reducciones)	Modificado	Devengado	Pagado	
	1	2	3 = (1 + 2)	4	5	6 = (3 - 4)			
2015	743,000.00	2,403.13	745,403.13	743,000.00	2,403.13	745,403.13	745,403.13	743,061.48	0.00

ORIGEN	
Ministración del Periodo	743,000.00
Intereses Ganados	2,403.13
Subsidios	
Total Origen	745,403.13
APLICACIÓN	
Servicios Personales	
Materiales y Suministros	
Servicios Generales	61.48
Transferencias, Asignaciones, Subsidios y Otras Ayudas	743,000.00
Bienes Muebles, Inmuebles e Intangibles	
Inversión Pública	
Inversiones Financieras y Otras Provisiones	
Participaciones y Aportaciones	
Otras Aplicaciones	
Total Aplicación	743,061.48
Reintegros a TESOFE	
Saldo Disponible por ejercer	2,341.65

Egresos 2015
Clasificación Económica
Enero a Diciembre 2015
"COMUNIDADES SALUDABLES 2015"

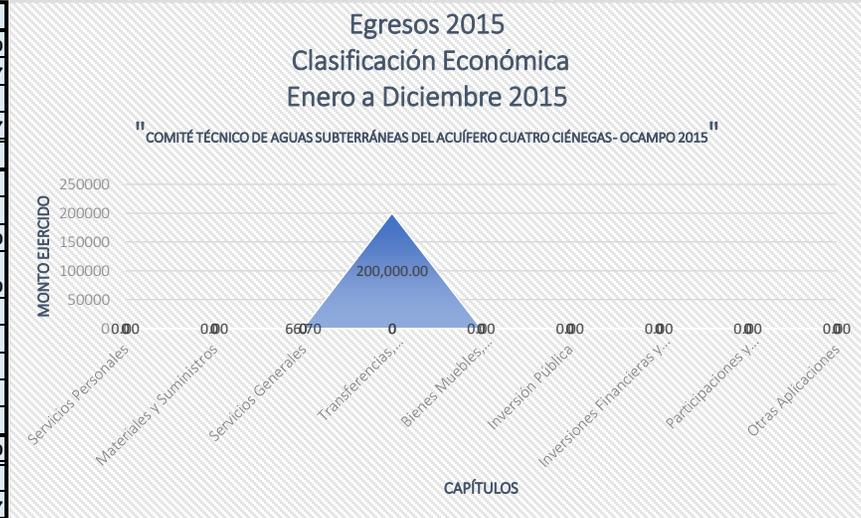




FONDO	DEL 01 DE ENERO AL 31 DE DICIEMBRE 2015					CT	22
	COMITÉ TÉCNICO DE AGUAS SUBTERRÁNEAS DEL ACUÍFERO CUATRO CIÉNEGAS-OCAMPO 2015					FF	155
						RB	119
						T	502

Ciclo Recurso	INGRESO			Egresos					Subejercicio
	Recaudado (Ministrado)	Modificado	Total Recaudado (Ministrado)	Aprobado	Ampliaciones/ (Reducciones)	Modificado	Devengado	Pagado	
	1	2	3 = (1 + 2)	4	5	6 = (3 - 4)			
2015	200,000.00	134.47	200,134.47	200,000.00	134.47	200,134.47	200,134.47	200,066.70	0.00

ORIGEN	
Ministración del Periodo	200,000.00
Intereses Ganados	134.47
Subsidios	
Total Origen	200,134.47
APLICACIÓN	
Servicios Personales	
Materiales y Suministros	
Servicios Generales	66.70
Transferencias, Asignaciones, Subsidios y Otras Ayudas	200,000.00
Bienes Muebles, Inmuebles e Intangibles	
Inversión Pública	
Inversiones Financieras y Otras Provisiones	
Participaciones y Aportaciones	
Otras Aplicaciones	
Total Aplicación	200,066.70
Reintegros a TESOFE	
Saldo Disponible por ejercer	67.77

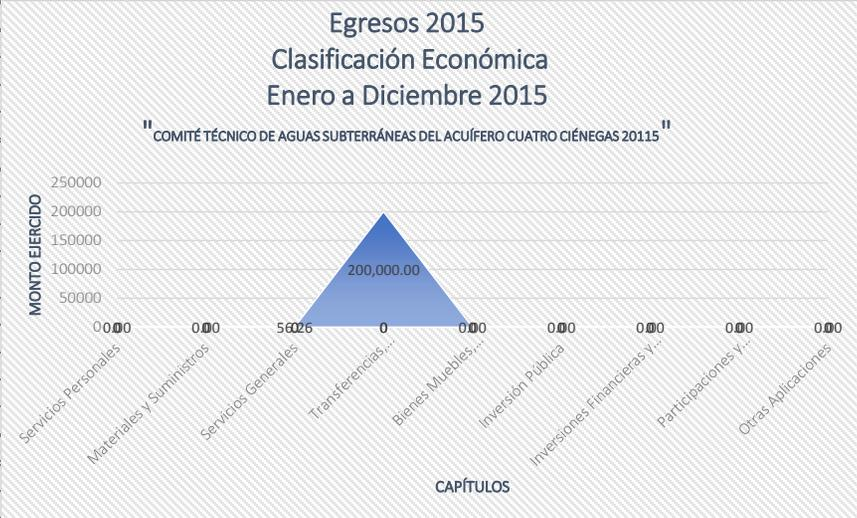




FONDO	DEL 01 DE ENERO AL 31 DE DICIEMBRE 2015					CT	23
	COMITÉ TÉCNICO DE AGUAS SUBTERRÁNEAS DEL ACUÍFERO CUATRO CIÉNEGAS 2015					FF	154
						RB	120
						T	503

Ciclo Recurso	INGRESO			Egresos					Subejercicio
	Recaudado (Ministrado)	Modificado	Total Recaudado (Ministrado)	Aprobado	Ampliaciones/ (Reducciones)	Modificado	Devengado	Pagado	
	1	2	3 = (1 + 2)	4	5	6 = (3 - 4)			
2015	200,000.00	134.50	200,134.50	200,000.00	134.50	200,134.50	200,134.50	200,056.26	0.00

ORIGEN	
Ministración del Periodo	200,000.00
Intereses Ganados	134.50
Subsidios	
Total Origen	200,134.50
APLICACIÓN	
Servicios Personales	
Materiales y Suministros	
Servicios Generales	56.26
Transferencias, Asignaciones, Subsidios y Otras Ayudas	200,000.00
Bienes Muebles, Inmuebles e Intangibles	
Inversión Pública	
Inversiones Financieras y Otras Provisiones	
Participaciones y Aportaciones	
Otras Aplicaciones	
Total Aplicación	200,056.26
Reintegros a TESOFE	
Saldo Disponible por ejercer	78.24

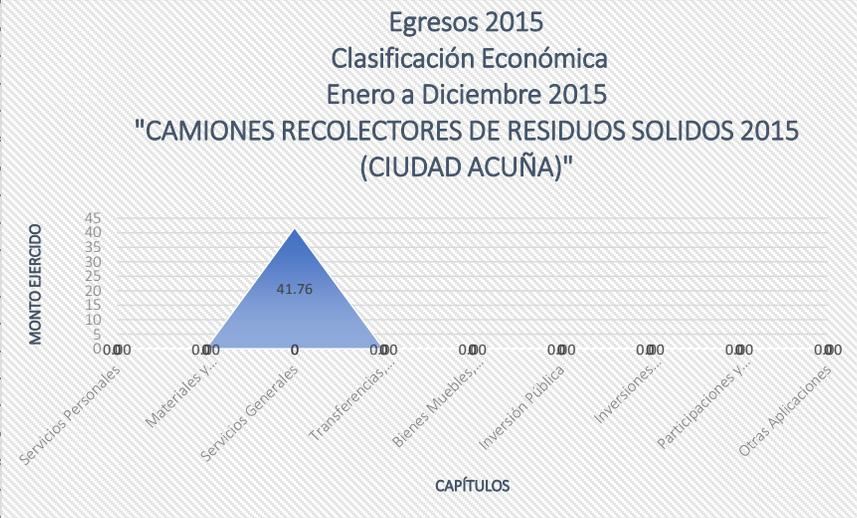




FONDO	DEL 01 DE ENERO AL 31 DE DICIEMBRE 2015	CT	24
		FF	186
		RB	109
		T	528
	CAMIONES RECOLECTORES DE RESIDUOS SOLIDOS 2015 (CIUDAD ACUÑA)		

Ciclo Recurso	INGRESO			Egresos					Subejercicio
	Recaudado (Ministrado)	Modificado	Total Recaudado (Ministrado)	Aprobado	Ampliaciones/ (Reducciones)	Modificado	Devengado	Pagado	
	1	2	3 = (1 + 2)	4	5	6 = (3 - 4)			
2015	7,840,000.00	34,794.48	7,874,794.48	7,840,000.00	34,794.48	7,874,794.48	7,874,794.48	41.76	0.00

ORIGEN	
Ministración del Periodo	7,840,000.00
Intereses Ganados	34,794.48
Subsidios	
Total Origen	7,874,794.48
APLICACIÓN	
Servicios Personales	
Materiales y Suministros	
Servicios Generales	41.76
Transferencias, Asignaciones, Subsidios y Otras Ayudas	
Bienes Muebles, Inmuebles e Intangibles	
Inversión Pública	
Inversiones Financieras y Otras Provisiones	
Participaciones y Aportaciones	
Otras Aplicaciones	
Total Aplicación	41.76
Reintegros a TESOFE	
Saldo Disponible por ejercer	7,874,752.72

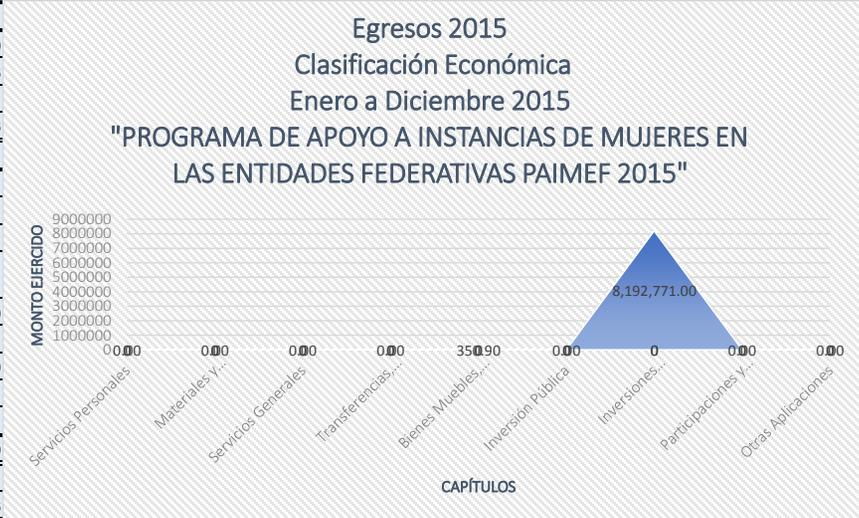




FONDO	DEL 01 DE ENERO AL 31 DE DICIEMBRE 2015					CT	25
	PROGRAMA DE APOYO A INSTANCIAS DE MUJERES EN LAS ENTIDADES FEDERATIVAS PAIMEF 2015					FF	144
						RB	57
						T	472

Ciclo Recurso	INGRESO			Egresos					Subejercicio
	Recaudado (Ministrado)	Modificado	Total Recaudado (Ministrado)	Aprobado	Ampliaciones/ (Reducciones)	Modificado	Devengado	Pagado	
	1	2	3 = (1 + 2)	4	5	6 = (3 - 4)			
2015	8,192,771.00	2,677.56	8,195,448.56	8,192,771.00	2,677.56	8,195,448.56	8,195,448.56	8,193,121.90	0.00

ORIGEN	
Ministración del Periodo	8,192,771.00
Intereses Ganados	2,677.56
Subsidios	
Total Origen	8,195,448.56
APLICACIÓN	
Servicios Personales	
Materiales y Suministros	
Servicios Generales	
Transferencias, Asignaciones, Subsidios y Otras Ayudas	
Bienes Muebles, Inmuebles e Intangibles	350.90
Inversión Pública	
Inversiones Financieras y Otras Provisiones	8,192,771.00
Participaciones y Aportaciones	
Otras Aplicaciones	
Total Aplicación	8,193,121.90
Reintegros a TESOFE	
Saldo Disponible por ejercer	2,326.66

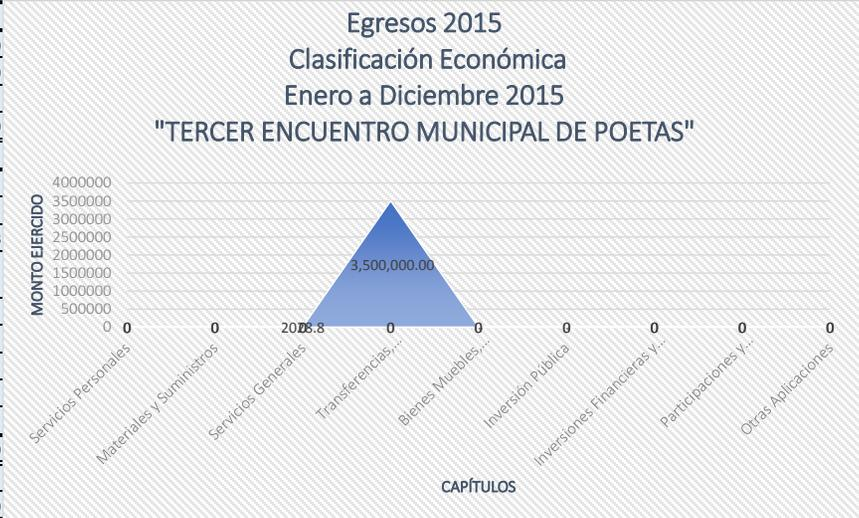




FONDO	DEL 01 DE ENERO AL 31 DE DICIEMBRE 2015		CT	26
	TERCER ENCUENTRO MUNICIPAL DE POETAS 2015		FF	172
			RB	45
			T	463

Ciclo Recurso	INGRESO			Egresos					Subejercicio
	Recaudado (Ministrado)	Modificado	Total Recaudado (Ministrado)	Aprobado	Ampliaciones/ (Reducciones)	Modificado	Devengado	Pagado	
	1	2	3 = (1 + 2)	4	5	6 = (3 - 4)			
2015	3,500,000.00	2,028.00	3,502,028.00	3,500,000.00	2,028.00	3,502,028.00	3,502,028.00	3,502,028.80	0.00

ORIGEN	
Ministración del Periodo	3,500,000.00
Intereses Ganados	2,028.00
Subsidios	
Total Origen	3,502,028.00
APLICACIÓN	
Servicios Personales	
Materiales y Suministros	
Servicios Generales	2028.8
Transferencias, Asignaciones, Subsidios y Otras Ayudas	3,500,000.00
Bienes Muebles, Inmuebles e Intangibles	
Inversión Pública	
Inversiones Financieras y Otras Provisiones	
Participaciones y Aportaciones	
Otras Aplicaciones	
Total Aplicación	3,502,028.80
Reintegros a TESOFE	
Saldo Disponible por ejercer	-0.80





FONDO	DEL 01 DE ENERO AL 31 DE DICIEMBRE 2015					CT	27
	CONVENIO MUNICIPAL DE HIDROCARBUROS 2015 MUNICIPIO DE ESCOBEDO COAHUILA					FF	
						RB	163
						T	

Ciclo Recurso	INGRESO			Egresos					Subejercicio
	Recaudado (Ministrado)	Modificado	Total Recaudado (Ministrado)	Aprobado	Ampliaciones/ (Reducciones)	Modificado	Devengado	Pagado	
	1	2	3 = (1 + 2)	4	5	6 = (3 - 4)			
2015	0.00	1.00	1.00	0.00	1.00	1.00	1.00	0.00	0.00

ORIGEN	
Ministración del Periodo	0.00
Intereses Ganados	1.00
Subsidios	
Total Origen	1.00
APLICACIÓN	
Servicios Personales	
Materiales y Suministros	
Servicios Generales	
Transferencias, Asignaciones, Subsidios y Otras Ayudas	
Bienes Muebles, Inmuebles e Intangibles	
Inversión Pública	
Inversiones Financieras y Otras Provisiones	
Participaciones y Aportaciones	
Otras Aplicaciones	
Total Aplicación	0.00
Reintegros a TESOFE	
Saldo Disponible por ejercer	1.00

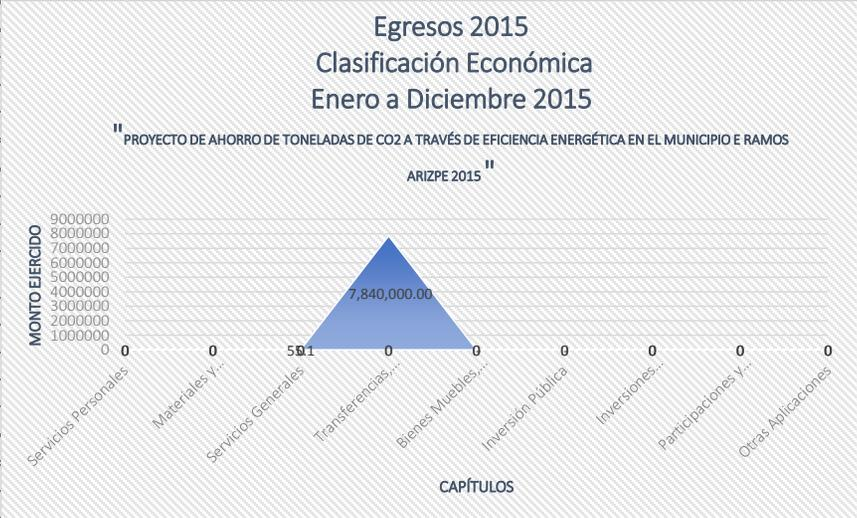




FONDO	DEL 01 DE ENERO AL 31 DE DICIEMBRE 2015		CT	28
			FF	198
			RB	106
			T	492
		PROYECTO DE AHORRO DE TONELADAS DE CO2 A TRAVÉS DE EFICIENCIA ENERGÉTICA EN EL MUNICIPIO DE RAMOS ARIZPE 2015		

Ciclo Recurso	INGRESO			Egresos					Subejercicio
	Recaudado (Ministrado)	Modificado	Total Recaudado (Ministrado)	Aprobado	Ampliaciones/ (Reducciones)	Modificado	Devengado	Pagado	
	1	2	3 = (1 + 2)	4	5	6 = (3 - 4)			
2015	7,840,000.00	11,150.08	7,851,150.08	7,840,000.00	11,150.08	7,851,150.08	7,851,150.08	7,840,055.10	0.00

ORIGEN	
Ministración del Periodo	7,840,000.00
Intereses Ganados	11,150.08
Subsidios	
Total Origen	7,851,150.08
APLICACIÓN	
Servicios Personales	
Materiales y Suministros	
Servicios Generales	55.1
Transferencias, Asignaciones, Subsidios y Otras Ayudas	7,840,000.00
Bienes Muebles, Inmuebles e Intangibles	
Inversión Pública	
Inversiones Financieras y Otras Provisiones	
Participaciones y Aportaciones	
Otras Aplicaciones	
Total Aplicación	7,840,055.10
Reintegros a TESOFE	
Saldo Disponible por ejercer	11,094.98

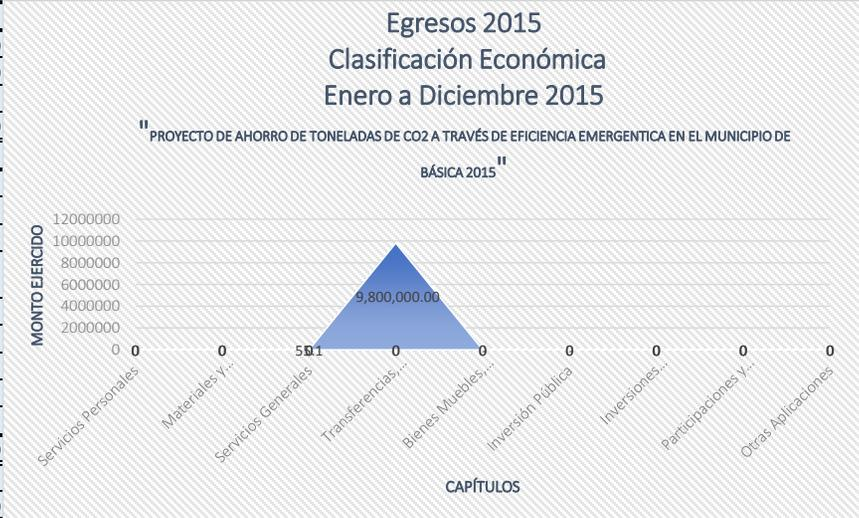




FONDO	DEL 01 DE ENERO AL 31 DE DICIEMBRE 2015		CT	29
	PROYECTO DE AHORRO DE TONELADAS DE CO2 A TRAVÉS DE EFICIENCIA ENERGÉTICA EN EL MUNICIPIO DE VIESCA 2015		FF	198
			RB	104
			T	493

Ciclo Recurso	INGRESO			Egresos					Subejercicio
	Recaudado (Ministrado)	Modificado	Total Recaudado (Ministrado)	Aprobado	Ampliaciones/ (Reducciones)	Modificado	Devengado	Pagado	
	1	2	3 = (1 + 2)	4	5	6 = (3 - 4)			
2015	9,800,000.00	56.60	9,800,056.60	9,800,000.00	56.60	9,800,056.60	9,800,056.60	9,800,000.00	0.00

ORIGEN	
Ministración del Periodo	9,800,000.00
Intereses Ganados	56.60
Subsidios	
Total Origen	9,800,056.60
APLICACIÓN	
Servicios Personales	
Materiales y Suministros	
Servicios Generales	55.1
Transferencias, Asignaciones, Subsidios y Otras Ayudas	9,800,000.00
Bienes Muebles, Inmuebles e Intangibles	
Inversión Pública	
Inversiones Financieras y Otras Provisiones	
Participaciones y Aportaciones	
Otras Aplicaciones	
Total Aplicación	9,800,055.10
Reintegros a TESOFE	
Saldo Disponible por ejercer	1.50

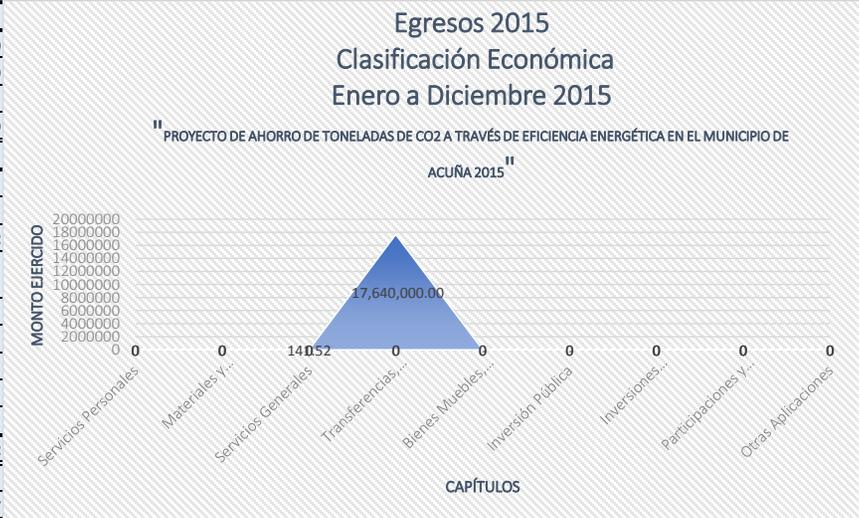




FONDO	DEL 01 DE ENERO AL 31 DE DICIEMBRE 2015					CT	30
	PROYECTO DE AHORRO DE TONELADAS DE CO2 A TRAVÉS DE EFICIENCIA ENERGÉTICA EN EL MUNICIPIO DE ACUÑA 2015					FF	198
						RB	105
						T	491

Ciclo Recurso	INGRESO			Egresos					Subejercicio
	Recaudado (Ministrado)	Modificado	Total Recaudado (Ministrado)	Aprobado	Ampliaciones/ (Reducciones)	Modificado	Devengado	Pagado	
	1	2	3 = (1 + 2)	4	5	6 = (3 - 4)			
2015	17,640,000.00	21,393.79	17,661,393.79	17,640,000.00	21,393.79	17,661,393.79	17,661,393.79	17,640,141.52	0.00

ORIGEN	
Ministración del Periodo	17,640,000.00
Intereses Ganados	21,393.79
Subsidios	
Total Origen	17,661,393.79
APLICACIÓN	
Servicios Personales	
Materiales y Suministros	
Servicios Generales	141.52
Transferencias, Asignaciones, Subsidios y Otras Ayudas	17,640,000.00
Bienes Muebles, Inmuebles e Intangibles	
Inversión Pública	
Inversiones Financieras y Otras Provisiones	
Participaciones y Aportaciones	
Otras Aplicaciones	
Total Aplicación	17,640,141.52
Reintegros a TESOFE	
Saldo Disponible por ejercer	21,252.27





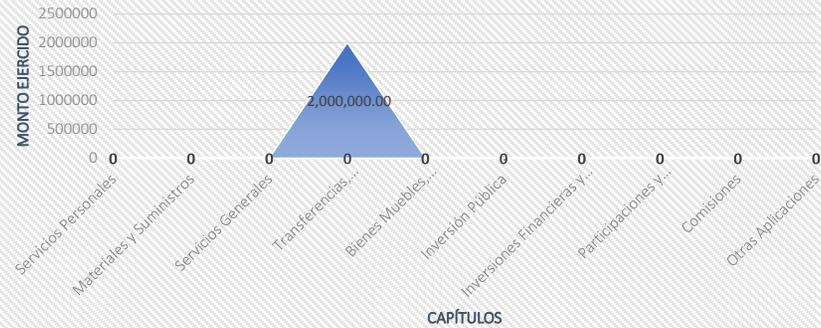
FONDO	DEL 01 DE ENERO AL 31 DE DICIEMBRE 2015					CT	31
	PROGRAMA PROVISIÓN PARA LA ARMONIZACIÓN CONTABLE 2015					FF	188
						RB	14
						T	462

Ciclo Recurso	INGRESO			Egresos					Subejercicio
	Recaudado (Ministrado)	Modificado	Total Recaudado (Ministrado)	Aprobado	Ampliaciones/ (Reducciones)	Modificado	Devengado	Pagado	
	1	2	3 = (1 + 2)	4	5	6 = (3 - 4)			
2015	2,000,200.00	3,989.41	2,004,189.41	2,000,200.00	3,989.41	2,004,189.41	2,004,189.41	2,000,000.00	0.00

ORIGEN	
Ministración del Periodo	2,000,200.00
Intereses Ganados	3,989.41
Subsidios	
Total Origen	2,004,189.41
APLICACIÓN	
Servicios Personales	
Materiales y Suministros	
Servicios Generales	
Transferencias, Asignaciones, Subsidios y Otras Ayudas	2,000,000.00
Bienes Muebles, Inmuebles e Intangibles	
Inversión Pública	
Inversiones Financieras y Otras Provisiones	
Participaciones y Aportaciones	
Comisiones	
Otras Aplicaciones	
Total Aplicación	2,000,000.00
Reintegros a TESOFE	
Saldo Disponible por ejercer	4,189.41

Egresos 2015 Clasificación Económica Enero a Diciembre 2015

"PROGRAMA PROVISIÓN PARA LA ARMONIZACIÓN CONTABLE 2015"

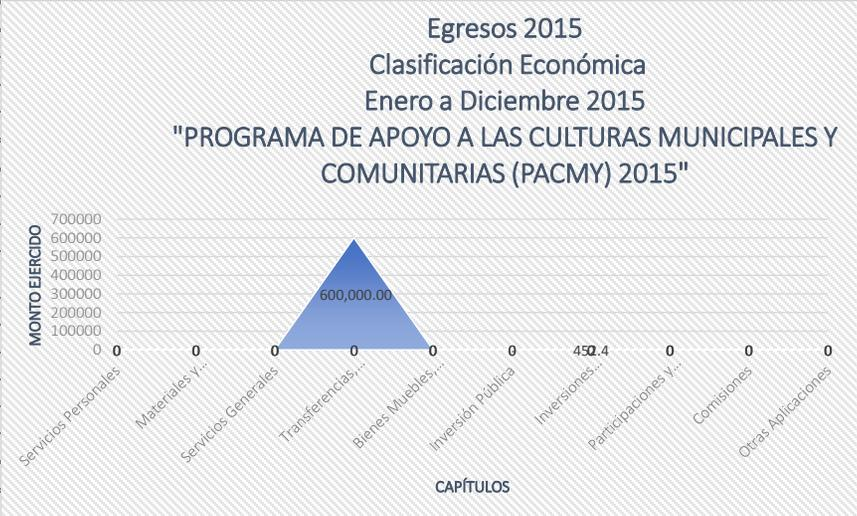




FONDO	DEL 01 DE ENERO AL 31 DE DICIEMBRE 2015					CT	32
						T	230
	PROGRAMA DE APOYO A LAS CULTURAS MUNICIPALES Y COMUNITARIAS (PACMY) 2015					RB	129
						FF	522

Ciclo Recurso	INGRESO			Egresos					Subejercicio
	Recaudado (Ministrado)	Modificado	Total Recaudado (Ministrado)	Aprobado	Ampliaciones/ (Reducciones)	Modificado	Devengado	Pagado	
	1	2	3 = (1 + 2)	4	5	6 = (3 - 4)			
2015	600,000.00	379.06	600,379.06	600,000.00	379.06	600,379.06	600,379.06	600,452.40	0.00

ORIGEN	
Ministración del Periodo	600,000.00
Intereses Ganados	379.06
Subsidios	
Total Origen	600,379.06
APLICACIÓN	
Servicios Personales	
Materiales y Suministros	
Servicios Generales	
Transferencias, Asignaciones, Subsidios y Otras Ayudas	600,000.00
Bienes Muebles, Inmuebles e Intangibles	
Inversión Pública	
Inversiones Financieras y Otras Provisiones	452.4
Participaciones y Aportaciones	
Comisiones	
Otras Aplicaciones	
Total Aplicación	600,452.40
Reintegros a TESOFE	
Saldo Disponible por ejercer	-73.34





				DEL 01 DE ENERO AL 31 DE DICIEMBRE 2015					CT	33
FONDO				CONVENIO MUNICIPAL DE HIDROCARBUROS 2015 MUNICIPIO DE NAVA COAHUILA					FF	
INGRESO				Egresos						
Ciclo Recurso	Recaudado (Ministrado)	Modificado	Total Recaudado (Ministrado)	Aprobado	Ampliaciones/ (Reducciones)	Modificado	Devengado	Pagado	Subejercicio	
				1	2	3 = (1 + 2)	4	5	6 = (3 - 4)	
2015	0.00	1.00	1.00	0.00	1.00	1.00	1.00	0.00	0.00	
ORIGEN										
Ministración del Periodo			0.00							
Intereses Ganados			1.00							
Subsidios										
Total Origen			1.00							
APLICACIÓN										
Servicios Personales										
Materiales y Suministros										
Servicios Generales										
Transferencias, Asignaciones, Subsidios y Otras Ayudas										
Bienes Muebles, Inmuebles e Intangibles										
Inversión Pública										
Inversiones Financieras y Otras Provisiones										
Participaciones y Aportaciones										
Otras Aplicaciones										
Total Aplicación			0.00							
Reintegros a TESOFE										
Saldo Disponible por ejercer			1.00							

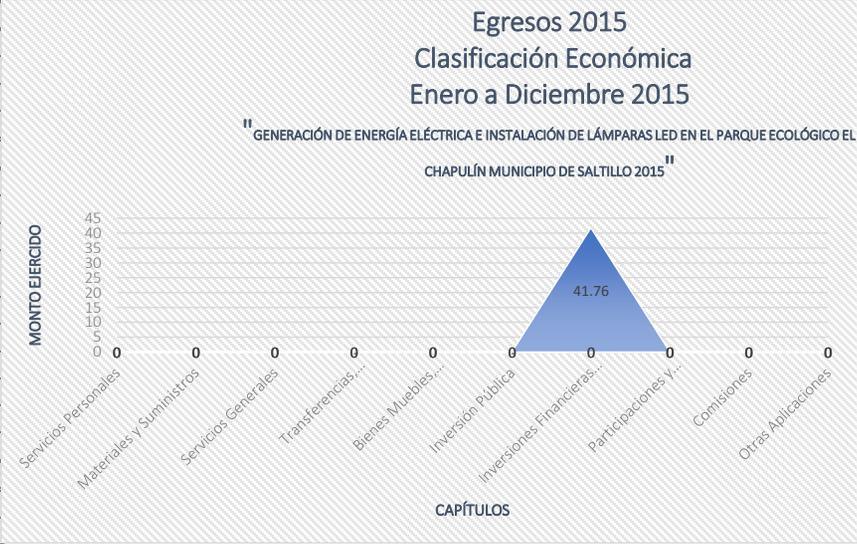




FONDO	DEL 01 DE ENERO AL 31 DE DICIEMBRE 2015	CT	34
	GENERACIÓN DE ENERGÍA ELÉCTRICA E INSTALACIÓN DE LÁMPARAS LED EN EL PARQUE ECOLÓGICO EL CHAPULÍN MUNICIPIO DE SALTILLO 2015	T	233
		RB	103
		FF	490

Ciclo Recurso	INGRESO			Egresos					Subejercicio
	Recaudado (Ministrado)	Modificado	Total Recaudado (Ministrado)	Aprobado	Ampliaciones/ (Reducciones)	Modificado	Devengado	Pagado	
	1	2	3 = (1 + 2)	4	5	6 = (3 - 4)			
2015	6,860,000.00	34,396.08	6,894,396.08	6,860,000.00	34,396.08	6,894,396.08	41.76	41.76	6,894,354.32

ORIGEN	
Ministración del Periodo	6,860,000.00
Intereses Ganados	34,396.08
Subsidios	
Total Origen	6,894,396.08
APLICACIÓN	
Servicios Personales	
Materiales y Suministros	
Servicios Generales	
Transferencias, Asignaciones, Subsidios y Otras Ayudas	
Bienes Muebles, Inmuebles e Intangibles	
Inversión Pública	
Inversiones Financieras y Otras Provisiones	41.76
Participaciones y Aportaciones	
Comisiones	
Otras Aplicaciones	
Total Aplicación	41.76
Reintegros a TESOFE	
Saldo Disponible por ejercer	6,894,354.32

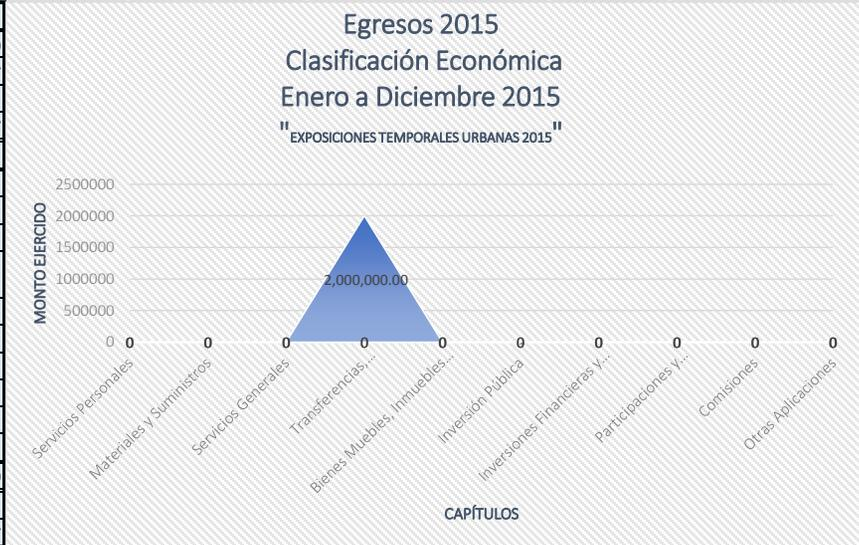




FONDO	DEL 01 DE ENERO AL 31 DE DICIEMBRE 2015	CT	35
		T	172
		RB	38
		FF	464
	EXPOSICIONES TEMPORALES URBANAS 2015		

Ciclo Recurso	INGRESO			Egresos					Subejercicio
	Recaudado (Ministrado)	Modificado	Total Recaudado (Ministrado)	Aprobado	Ampliaciones/ (Reducciones)	Modificado	Devengado	Pagado	
	1	2	3 = (1 + 2)	4	5	6 = (3 - 4)			
2015	2,000,000.00	1,040.97	2,001,040.97	2,000,000.00	2,000,000.00	2,001,040.97	2,000,000.00	2,000,000.00	1,040.97

ORIGEN	
Ministración del Periodo	2,000,000.00
Intereses Ganados	1,040.97
Subsidios	
Total Origen	2,001,040.97
APLICACIÓN	
Servicios Personales	
Materiales y Suministros	
Servicios Generales	
Transferencias, Asignaciones, Subsidios y Otras Ayudas	2,000,000.00
Bienes Muebles, Inmuebles e Intangibles	
Inversión Pública	
Inversiones Financieras y Otras Provisiones	
Participaciones y Aportaciones	
Comisiones	
Otras Aplicaciones	
Total Aplicación	2,000,000.00
Reintegros a TESOFE	
Saldo Disponible por ejercer	1,040.97

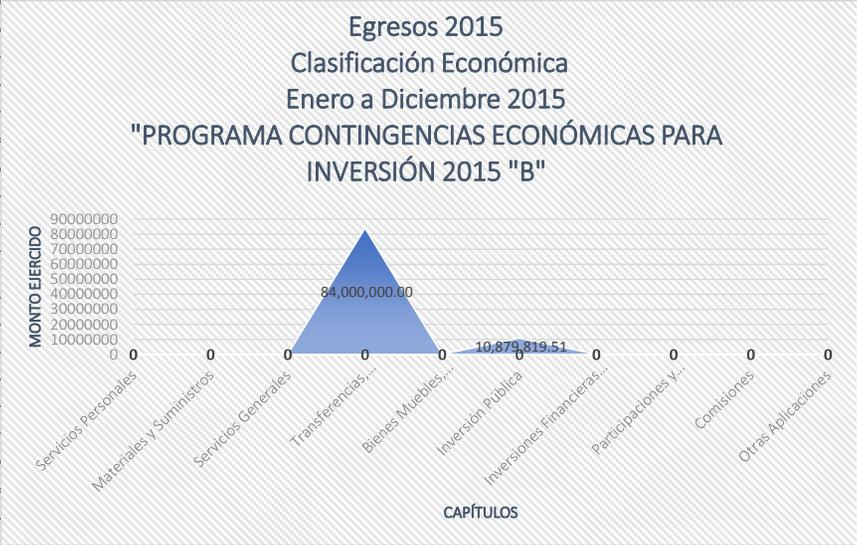




FONDO	DEL 01 DE ENERO AL 31 DE DICIEMBRE 2015					CT	36
						T	161
	PROGRAMA CONTINGENCIAS ECONÓMICAS PARA INVERSIÓN 2015 "B"					RB	88
						FF	481

Ciclo Recurso	INGRESO			Egresos					Subejercicio
	Recaudado (Ministrado)	Modificado	Total Recaudado (Ministrado)	Aprobado	Ampliaciones/ (Reducciones)	Modificado	Devengado	Pagado	
	1	2	3 = (1 + 2)	4	5	6 = (3 - 4)			
2015	179,400,000.00	1,148,626.19	180,548,626.19	179,400,000.00	1,148,626.19	180,548,626.19	94,881,101.89	94,881,101.89	85,667,524.30

ORIGEN	
Ministración del Periodo	179,400,000.00
Intereses Ganados	1,148,626.19
Subsidios	
Total Origen	180,548,626.19
APLICACIÓN	
Servicios Personales	
Materiales y Suministros	
Servicios Generales	
Transferencias, Asignaciones, Subsidios y Otras Ayudas	84,000,000.00
Bienes Muebles, Inmuebles e Intangibles	
Inversión Pública	10,879,819.51
Inversiones Financieras y Otras Provisiones	
Participaciones y Aportaciones	
Comisiones	
Otras Aplicaciones	
Total Aplicación	94,879,819.51
Reintegros a TESOFE	
Saldo Disponible por ejercer	85,668,806.68

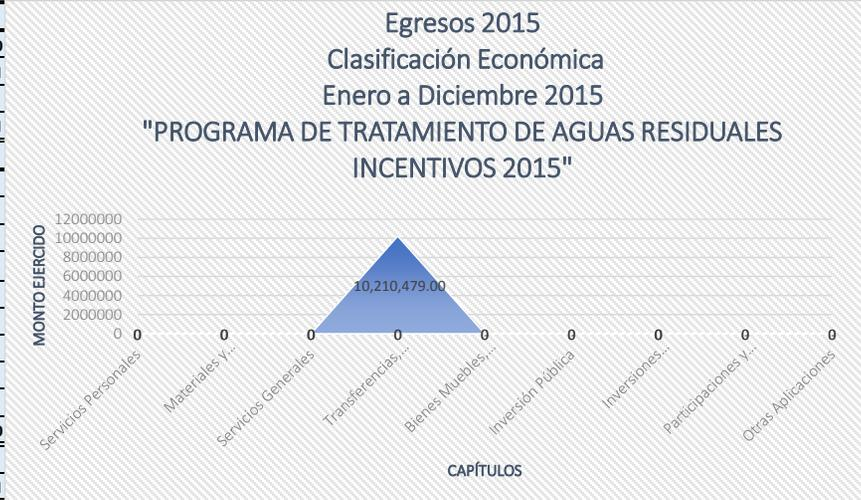




FONDO	DEL 01 DE ENERO AL 31 DE DICIEMBRE 2015	CT	37
		FF	72
		RB	74
		T	479

Ciclo Recurso	INGRESO			Egresos					Subejercicio
	Recaudado (Ministrado)	Modificado	Total Recaudado (Ministrado)	Aprobado	Ampliaciones/ (Reducciones)	Modificado	Devengado	Pagado	
	1	2	3 = (1 + 2)	4	5	6 = (3 - 4)			
2015	20,308,086.00	33,086.91	20,341,172.91	20,308,086.00	33,086.91	20,341,172.91	20,341,172.91	10,210,479.00	0.00

ORIGEN	
Ministración del Periodo	20,308,086.00
Intereses Ganados	33,086.91
Otros Origenes	
Total Origen	20,341,172.91
APLICACIÓN	
Servicios Personales	
Materiales y Suministros	
Servicios Generales	
Transferencias, Asignaciones, Subsidios y Otras Ayudas	10,210,479.00
Bienes Muebles, Inmuebles e Intangibles	
Inversión Pública	
Inversiones Financieras y Otras Provisiones	
Participaciones y Aportaciones	
Otras Aplicaciones	
Total Aplicación	10,210,479.00
Reintegros a TESOFE	
Saldo Disponible por ejercer	10,130,693.91

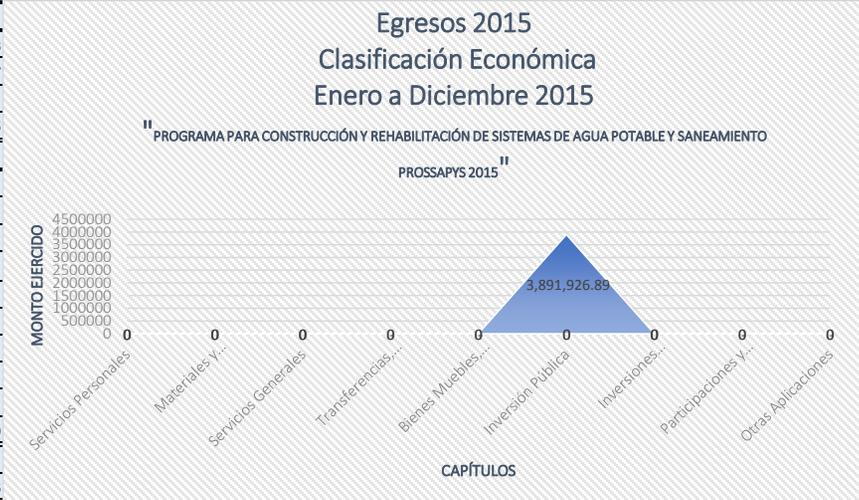




FONDO	PROGRAMA PARA CONSTRUCCIÓN Y REHABILITACIÓN DE SISTEMAS DE AGUA POTABLE Y SANEAMIENTO PROSSAPYS 2015	DEL 01 DE ENERO AL 31 DE DICIEMBRE 2015		CT	38
				FF	50
				RB	73
				T	478

Ciclo Recurso	INGRESO			Egresos					Subejercicio
	Recaudado (Ministrado)	Modificado	Total Recaudado (Ministrado)	Aprobado	Ampliaciones/ (Reducciones)	Modificado	Devengado	Pagado	
	1	2	3 = (1 + 2)	4	5	6 = (3 - 4)			
2015	12,457,055.28	71,326.87	12,528,382.15	12,457,055.28	71,326.87	12,528,382.15	12,528,382.15	3,891,926.89	0.00

ORIGEN	
Ministración del Periodo	12,457,055.28
Intereses Ganados	71,326.87
Otros Origenes	
Total Origen	12,528,382.15
APLICACIÓN	
Servicios Personales	
Materiales y Suministros	
Servicios Generales	
Transferencias, Asignaciones, Subsidios y Otras Ayudas	
Bienes Muebles, Inmuebles e Intangibles	
Inversión Pública	3,891,926.89
Inversiones Financieras y Otras Provisiones	
Participaciones y Aportaciones	
Otras Aplicaciones	
Total Aplicación	3,891,926.89
Reintegros a TESOFE	
Saldo Disponible por ejercer	8,636,455.26

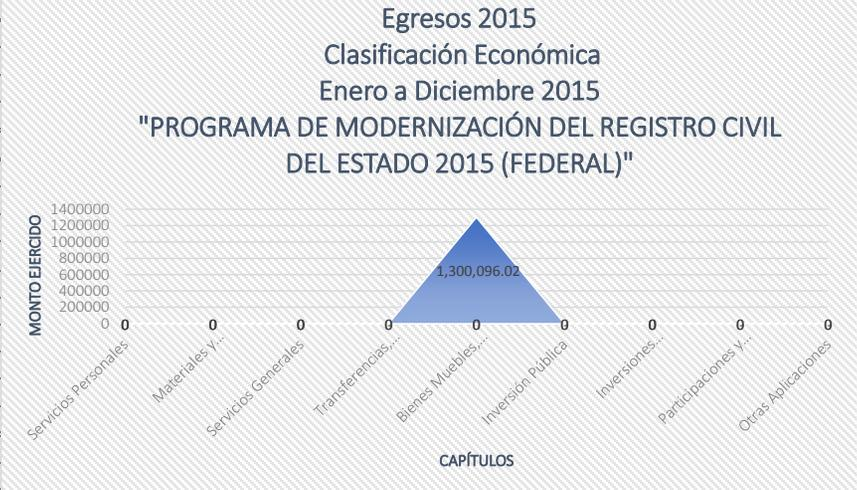




FONDO	DEL 01 DE ENERO AL 31 DE DICIEMBRE 2015					CT	39
						FF	12
						RB	47
						T	442
PROGRAMA DE MODERNIZACIÓN DEL REGISTRO CIVIL DEL ESTADO 2015 (FEDERAL)							

Ciclo Recurso	INGRESO			Egresos					Subejercicio
	Recaudado (Ministrado)	Modificado	Total Recaudado (Ministrado)	Aprobado	Ampliaciones/ (Reducciones)	Modificado	Devengado	Pagado	
	1	2	3 = (1 + 2)	4	5	6 = (3 - 4)			
2015	3,000,000.00	4,349.08	3,004,349.08	3,000,000.00	4,349.08	3,004,349.08	3,004,349.08	1,300,096.02	0.00

ORIGEN	
Ministración del Periodo	3,000,000.00
Intereses Ganados	4,349.08
Otros Origenes	
Total Origen	3,004,349.08
APLICACIÓN	
Servicios Personales	
Materiales y Suministros	
Servicios Generales	
Transferencias, Asignaciones, Subsidios y Otras Ayudas	
Bienes Muebles, Inmuebles e Intangibles	1,300,096.02
Inversión Pública	
Inversiones Financieras y Otras Provisiones	
Participaciones y Aportaciones	
Otras Aplicaciones	
Total Aplicación	1,300,096.02
Reintegros a TESOFE	
Saldo Disponible por ejercer	1,704,253.06

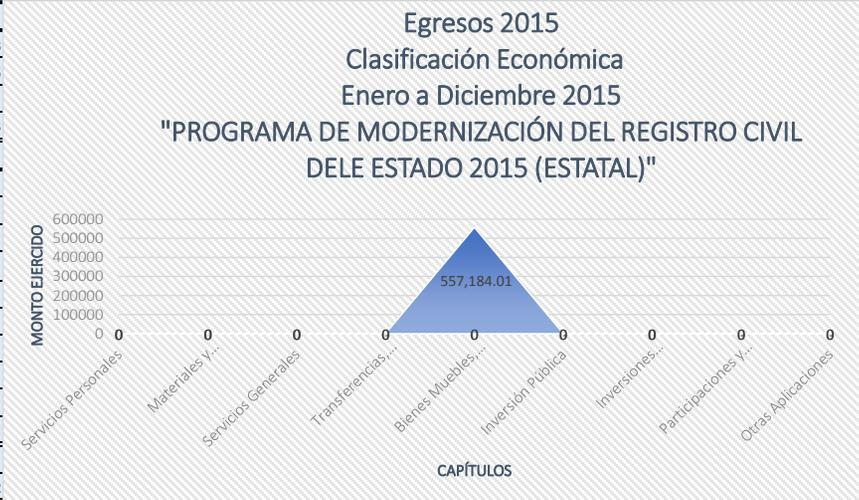




FONDO	DEL 01 DE ENERO AL 31 DE DICIEMBRE 2015					CT	40
						FF	108
						RB	48
						T	441
PROGRAMA DE MODERNIZACIÓN DEL REGISTRO CIVIL DEL ESTADO 2015 (ESTATAL)							

Ciclo Recurso	INGRESO			Egresos					Subejercicio
	Recaudado (Ministrado)	Modificado	Total Recaudado (Ministrado)	Aprobado	Ampliaciones/ (Reducciones)	Modificado	Devengado	Pagado	
	1	2	3 = (1 + 2)	4	5	6 = (3 - 4)			
2015	2,571,429.58	1,430.75	2,572,860.33	2,571,429.58	1,430.75	2,572,860.33	2,572,860.33	557,184.01	0.00

ORIGEN	
Ministración del Periodo	2,571,429.58
Intereses Ganados	1,430.75
Otros Origenes	
Total Origen	2,572,860.33
APLICACIÓN	
Servicios Personales	
Materiales y Suministros	
Servicios Generales	
Transferencias, Asignaciones, Subsidios y Otras Ayudas	
Bienes Muebles, Inmuebles e Intangibles	557,184.01
Inversión Pública	
Inversiones Financieras y Otras Provisiones	
Participaciones y Aportaciones	
Otras Aplicaciones	
Total Aplicación	557,184.01
Reintegros a TESOFE	
Saldo Disponible por ejercer	2,015,676.32





FONDO	DEL 01 DE ENERO AL 31 DE DICIEMBRE 2015					CT	41
						FF	62
						RB	
						T	
PROGRAMA DE INFRAESTRUCTURA PARA EDUCACIÓN MEDIA SUPERIOR (FONDOS PROPORCIONALES 08)							

Ciclo Recurso	INGRESO			Egresos					Subejercicio
	Recaudado (Ministrado)	Modificado	Total Recaudado (Ministrado)	Aprobado	Ampliaciones/ (Reducciones)	Modificado	Devengado	Pagado	
	1	2	3 = (1 + 2)	4	5	6 = (3 - 4)			
2015	55,148.73	0.00	55,148.73	55,148.73	0.00	55,148.73	55,148.73	696.00	0.00

ORIGEN	
Ministración del Periodo	55,148.73
Intereses Ganados	0.00
Otros Origenes	
Total Origen	55,148.73
APLICACIÓN	
Servicios Personales	
Materiales y Suministros	
Servicios Generales	696.00
Transferencias, Asignaciones, Subsidios y Otras Ayudas	
Bienes Muebles, Inmuebles e Intangibles	
Inversión Pública	
Inversiones Financieras y Otras Provisiones	
Participaciones y Aportaciones	
Otras Aplicaciones	
Total Aplicación	696.00
Reintegros a TESOFE	
Saldo Disponible por ejercer	54,452.73

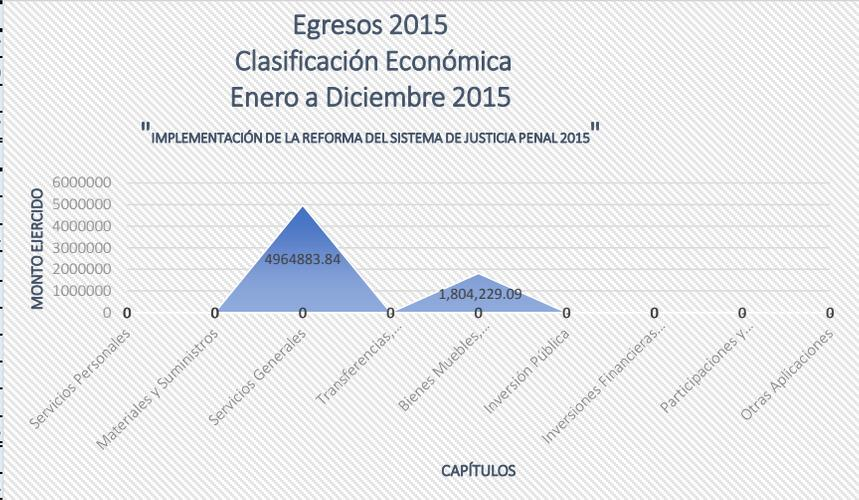




FONDO	DEL 01 DE ENERO AL 31 DE DICIEMBRE 2015					CT	42
	IMPLEMENTACIÓN DE LA REFORMA DEL SISTEMA DE JUSTICIA PENAL 2015					FF	10
						RB	17
						T	433

Ciclo Recurso	INGRESO			Egresos					Subejercicio
	Recaudado (Ministrado)	Modificado	Total Recaudado (Ministrado)	Aprobado	Ampliaciones/ (Reducciones)	Modificado	Devengado	Pagado	
	1	2	3 = (1 + 2)	4	5	6 = (3 - 4)			
2015	21,929,644.07	131,198.30	22,060,842.37	21,929,644.07	131,198.30	22,060,842.37	22,060,842.37	6,769,112.93	0.00

ORIGEN	
Ministración del Periodo	21,929,644.07
Intereses Ganados	131,198.30
Otros Origenes	
Total Origen	22,060,842.37
APLICACIÓN	
Servicios Personales	
Materiales y Suministros	
Servicios Generales	4964883.84
Transferencias, Asignaciones, Subsidios y Otras Ayudas	
Bienes Muebles, Inmuebles e Intangibles	1,804,229.09
Inversión Pública	
Inversiones Financieras y Otras Provisiones	
Participaciones y Aportaciones	
Otras Aplicaciones	
Total Aplicación	6,769,112.93
Reintegros a TESOFE	
Saldo Disponible por ejercer	15,291,729.44





FONDO	DEL 01 DE ENERO AL 31 DE DICIEMBRE 2015					CT	43	
						FF	13	
						RB	4	
						T	415	
		FONDO DE APORTACIONES DE INFRAESTRUCTURA SOCIAL 2015						

Ciclo Recurso	INGRESO			Egresos					Subejercicio
	Recaudado (Ministrado)	Modificado	Total Recaudado (Ministrado)	Aprobado	Ampliaciones/ (Reducciones)	Modificado	Devengado	Pagado	
	1	2	3 = (1 + 2)	4	5	6 = (3 - 4)			
2015	459,689,570.00	589,758.76	460,279,328.76	459,689,570.00	589,758.76	460,279,328.76	460,279,328.76	407,048,243.28	0.00

ORIGEN	
Ministración del Periodo	459,689,570.00
Intereses Ganados	589,758.76
Otros Origenes	
Total Origen	460,279,328.76
APLICACIÓN	
Servicios Personales	
Materiales y Suministros	
Servicios Generales	
Transferencias, Asignaciones, Subsidios y Otras Ayudas	
Bienes Muebles, Inmuebles e Intangibles	
Inversión Pública	4,397,900.28
Inversiones Financieras y Otras Provisiones	
Participaciones y Aportaciones	402,650,343.00
Otras Aplicaciones	
Total Aplicación	407,048,243.28
Reintegros a TESOFE	
Saldo Disponible por ejercer	53,231,085.48

Egresos 2015
Clasificación Económica
Enero a Diciembre 2015
"FONDO DE APORTACIONES DE INFRAESTRUCTURA SOCIAL 2015"





FONDO	DEL 01 DE ENERO AL 31 DE DICIEMBRE 2015					CT	44
	PROGRAMA CULTURA DEL AGUA 2015					FF	57
						RB	76
						T	47

Ciclo Recurso	INGRESO			Egresos					Subejercicio
	Recaudado (Ministrado)	Modificado	Total Recaudado (Ministrado)	Aprobado	Ampliaciones/ (Reducciones)	Modificado	Devengado	Pagado	
	1	2	3 = (1 + 2)	4	5	6 = (3 - 4)			
2015	300,000.00	9.91	300,009.91	300,000.00	9.91	300,009.91	300,009.91	0.00	0.00

ORIGEN	
Ministración del Periodo	300,000.00
Intereses Ganados	9.91
Otros Origenes	
Total Origen	300,009.91
APLICACIÓN	
Servicios Personales	
Materiales y Suministros	
Servicios Generales	
Transferencias, Asignaciones, Subsidios y Otras Ayudas	
Bienes Muebles, Inmuebles e Intangibles	
Inversión Pública	
Inversiones Financieras y Otras Provisiones	
Participaciones y Aportaciones	
Otras Aplicaciones	
Total Aplicación	0.00
Reintegros a TESOFE	
Saldo Disponible por ejercer	300,009.91

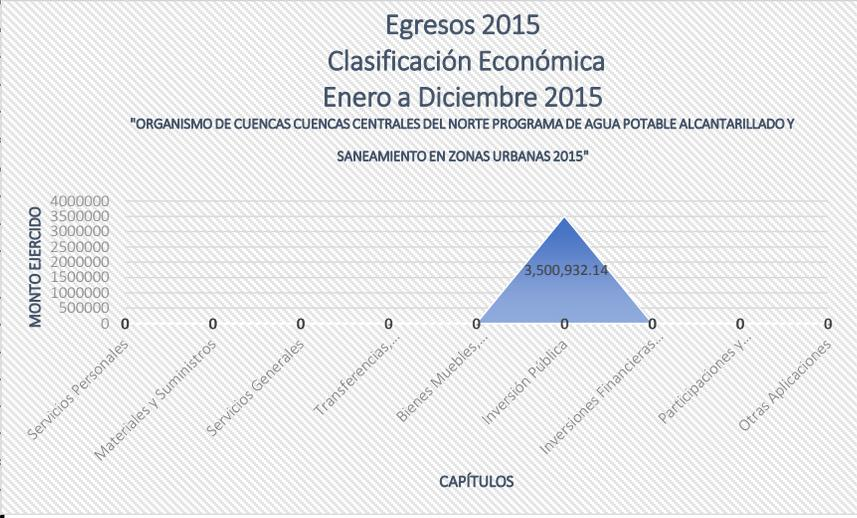




FONDO	DEL 01 DE ENERO AL 31 DE DICIEMBRE 2015	CT	45
	ORGANISMO DE CUENCAS CUENCAS CENTRALES DEL NORTE PROGRAMA DE AGUA POTABLE ALCANTARILLADO Y SANEAMIENTO EN ZONAS URBANAS 2015	FF	29
		RB	79
		T	476

Ciclo Recurso	INGRESO			Egresos					Subejercicio
	Recaudado (Ministrado)	Modificado	Total Recaudado (Ministrado)	Aprobado	Ampliaciones/ (Reducciones)	Modificado	Devengado	Pagado	
	1	2	3 = (1 + 2)	4	5	6 = (3 - 4)			
2015	6,320,092.50	857.19	6,320,949.69	6,320,092.50	857.19	6,320,949.69	6,320,949.69	3,500,932.14	0.00

ORIGEN	
Ministración del Periodo	6,320,092.50
Intereses Ganados	857.19
Otros Origenes	
Total Origen	6,320,949.69
APLICACIÓN	
Servicios Personales	
Materiales y Suministros	
Servicios Generales	
Transferencias, Asignaciones, Subsidios y Otras Ayudas	
Bienes Muebles, Inmuebles e Intangibles	
Inversión Pública	3,500,932.14
Inversiones Financieras y Otras Provisiones	
Participaciones y Aportaciones	
Otras Aplicaciones	
Total Aplicación	3,500,932.14
Reintegros a TESOFE	
Saldo Disponible por ejercer	2,820,017.55





FONDO	DEL 01 DE ENERO AL 31 DE DICIEMBRE 2015					CT	46
						FF	192
						RB	96
						T	487
CONTINGENCIAS ECONÓMICAS PARA INVERSIÓN "C" 2015							

Ciclo Recurso	INGRESO			Egresos					Subejercicio
	Recaudado (Ministrado)	Modificado	Total Recaudado (Ministrado)	Aprobado	Ampliaciones/ (Reducciones)	Modificado	Devengado	Pagado	
	1	2	3 = (1 + 2)	4	5	6 = (3 - 4)			
2015	104,597,058.19	12,229.86	104,609,288.05	104,597,058.19	12,229.86	104,609,288.05	104,609,288.05	104,597,394.00	0.00

ORIGEN	
Ministración del Periodo	104,597,058.19
Intereses Ganados	12,229.86
Otros Origenes	
Total Origen	104,609,288.05
APLICACIÓN	
Servicios Personales	
Materiales y Suministros	
Servicios Generales	335.82
Transferencias, Asignaciones, Subsidios y Otras Ayudas	104,597,058.18
Bienes Muebles, Inmuebles e Intangibles	
Inversión Pública	
Inversiones Financieras y Otras Provisiones	
Participaciones y Aportaciones	
Otras Aplicaciones	
Total Aplicación	104,597,394.00
Reintegros a TESOFE	
Saldo Disponible por ejercer	11,894.05



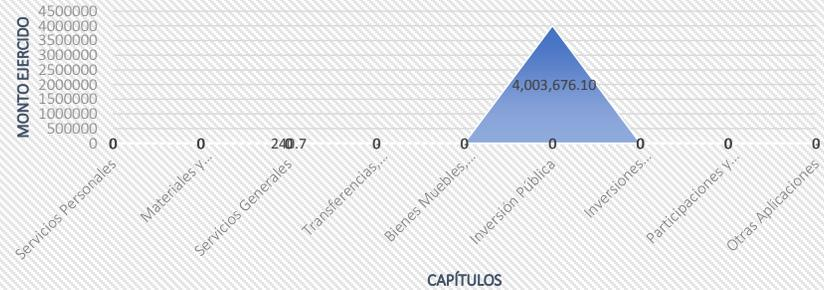


FONDO	DEL 01 DE ENERO AL 31 DE DICIEMBRE 2015					CT	47
	CONTINGENCIAS ECONÓMICAS PARA INVERSIÓN "A" 2015					FF	148
						RB	87
						T	469

Ciclo Recurso	INGRESO			Egresos					Subejercicio
	Recaudado (Ministrado)	Modificado	Total Recaudado (Ministrado)	Aprobado	Ampliaciones/ (Reducciones)	Modificado	Devengado	Pagado	
	1	2	3 = (1 + 2)	4	5	6 = (3 - 4)			
2015	24,003,676.10	217,925.47	24,221,601.57	24,003,676.10	217,925.47	24,221,601.57	24,221,601.57	4,003,916.80	0.00

ORIGEN	
Ministración del Periodo	24,003,676.10
Intereses Ganados	217,925.47
Otros Origenes	
Total Origen	24,221,601.57
APLICACIÓN	
Servicios Personales	
Materiales y Suministros	
Servicios Generales	240.7
Transferencias, Asignaciones, Subsidios y Otras Ayudas	
Bienes Muebles, Inmuebles e Intangibles	
Inversión Pública	4,003,676.10
Inversiones Financieras y Otras Provisiones	
Participaciones y Aportaciones	
Otras Aplicaciones	
Total Aplicación	4,003,916.80
Reintegros a TESOFE	
Saldo Disponible por ejercer	20,217,684.77

Egresos 2015
Clasificación Económica
Enero a Diciembre 2015
"CONTINGENCIAS ECONÓMICAS PARA INVERSIÓN "A"
2015"

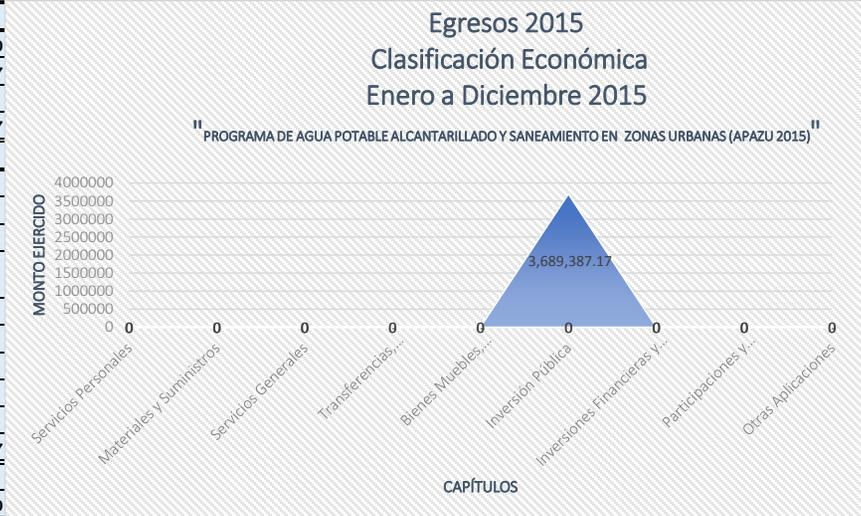




FONDO	DEL 01 DE ENERO AL 31 DE DICIEMBRE 2015					CT	48
	PROGRAMA DE AGUA POTABLE ALCANTARILLADO Y SANEAMIENTO EN ZONAS URBANAS (APAZU 2015)					FF	291
						RB	72
						T	451

Ciclo Recurso	INGRESO			Egresos					Subejercicio
	Recaudado (Ministrado)	Modificado	Total Recaudado (Ministrado)	Aprobado	Ampliaciones/ (Reducciones)	Modificado	Devengado	Pagado	
	1	2	3 = (1 + 2)	4	5	6 = (3 - 4)			
2015	35,965,230.00	377,562.67	36,342,792.67	35,965,230.00	377,562.67	36,342,792.67	36,342,792.67	3,689,387.17	0.00

ORIGEN	
Ministración del Periodo	35,965,230.00
Intereses Ganados	377,562.67
Otros Origenes	
Total Origen	36,342,792.67
APLICACIÓN	
Servicios Personales	
Materiales y Suministros	
Servicios Generales	
Transferencias, Asignaciones, Subsidios y Otras Ayudas	
Bienes Muebles, Inmuebles e Intangibles	
Inversión Pública	3,689,387.17
Inversiones Financieras y Otras Provisiones	
Participaciones y Aportaciones	
Otras Aplicaciones	
Total Aplicación	3,689,387.17
Reintegros a TESOFE	
Saldo Disponible por ejercer	32,653,405.50





FONDO	DEL 01 DE ENERO AL 31 DE DICIEMBRE 2015	CT	49
		FF	65
		RB	75
	PROGRAMA DE AGUA LIMPIA 2015	T	467

Ciclo Recurso	INGRESO			Egresos					Subejercicio
	Recaudado (Ministrado)	Modificado	Total Recaudado (Ministrado)	Aprobado	Ampliaciones/ (Reducciones)	Modificado	Devengado	Pagado	
	1	2	3 = (1 + 2)	4	5	6 = (3 - 4)			
2015	1,271,275.55	48.87	1,271,324.42	1,271,275.55	48.87	1,271,324.42	1,271,324.42	0.00	0.00

ORIGEN	
Ministración del Periodo	1,271,275.55
Intereses Ganados	48.87
Subsidios	
Total Origen	1,271,324.42
APLICACIÓN	
Servicios Personales	
Materiales y Suministros	
Servicios Generales	
Transferencias, Asignaciones, Subsidios y Otras Ayudas	
Bienes Muebles, Inmuebles e Intangibles	
Inversión Pública	
Inversiones Financieras y Otras Provisiones	
Participaciones y Aportaciones	
Otras Aplicaciones	
Total Aplicación	0.00
Reintegros a TESOFE	
Saldo Disponible por ejercer	1,271,324.42



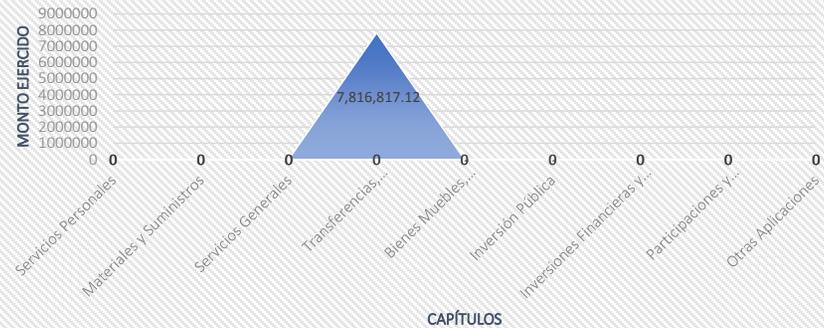


FONDO	DEL 01 DE ENERO AL 31 DE DICIEMBRE 2015	CT	50
		FF	
		RB	26
		T	447

Ciclo Recurso	INGRESO			Egresos					Subejercicio
	Recaudado (Ministrado)	Modificado	Total Recaudado (Ministrado)	Aprobado	Ampliaciones/ (Reducciones)	Modificado	Devengado	Pagado	
	1	2	3 = (1 + 2)	4	5	6 = (3 - 4)			
2015	7,816,817.12	3.97	7,816,821.09	7,816,817.12	3.97	7,816,821.09	7,816,821.09	7,816,817.12	0.00

ORIGEN	
Ministración del Periodo	7,816,817.12
Intereses Ganados	3.97
Subsidios	
Total Origen	7,816,821.09
APLICACIÓN	
Servicios Personales	
Materiales y Suministros	
Servicios Generales	
Transferencias, Asignaciones, Subsidios y Otras Ayudas	7,816,817.12
Bienes Muebles, Inmuebles e Intangibles	
Inversión Pública	
Inversiones Financieras y Otras Provisiones	
Participaciones y Aportaciones	
Otras Aplicaciones	
Total Aplicación	7,816,817.12
Reintegros a TESOFE	
Saldo Disponible por ejercer	3.97

Egresos 2015
Clasificación Económica
Enero a Diciembre 2015
"PROGRAMA UNIDADES MEDICAS MÓVILES 2015"

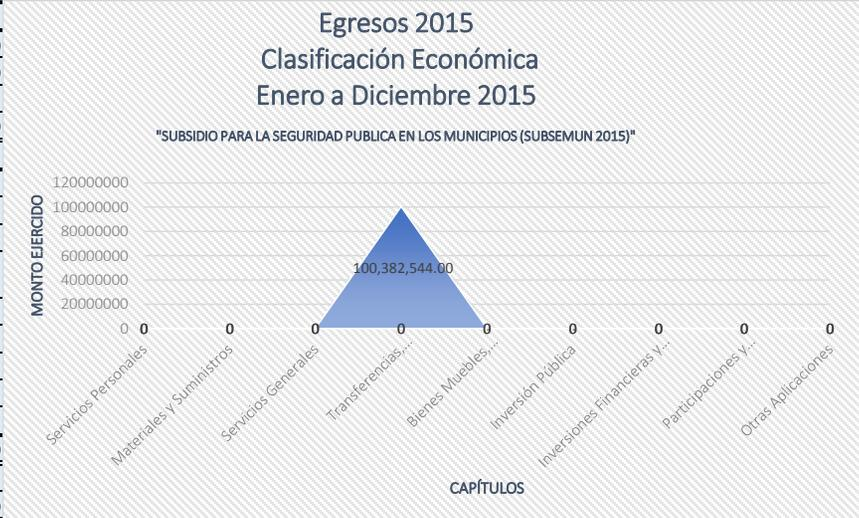




FONDO	DEL 01 DE ENERO AL 31 DE DICIEMBRE 2015					CT	51
	SUBSIDIO PARA LA SEGURIDAD PUBLICA EN LOS MUNICIPIOS (SUBSEMUN 2015)					FF	5
						RB	65
						T	459

Ciclo Recurso	INGRESO			Egresos					Subejercicio
	Recaudado (Ministrado)	Modificado	Total Recaudado (Ministrado)	Aprobado	Ampliaciones/ (Reducciones)	Modificado	Devengado	Pagado	
	1	2	3 = (1 + 2)	4	5	6 = (3 - 4)			
2015	100,382,544.00	597.69	100,383,141.69	100,382,544.00	597.69	100,383,141.69	100,383,141.69	100,382,544.00	0.00

ORIGEN	
Ministración del Periodo	100,382,544.00
Intereses Ganados	597.69
Subsidios	
Total Origen	100,383,141.69
APLICACIÓN	
Servicios Personales	
Materiales y Suministros	
Servicios Generales	
Transferencias, Asignaciones, Subsidios y Otras Ayudas	100,382,544.00
Bienes Muebles, Inmuebles e Intangibles	
Inversión Pública	
Inversiones Financieras y Otras Provisiones	
Participaciones y Aportaciones	
Otras Aplicaciones	
Total Aplicación	100,382,544.00
Reintegros a TESOFE	
Saldo Disponible por ejercer	597.69

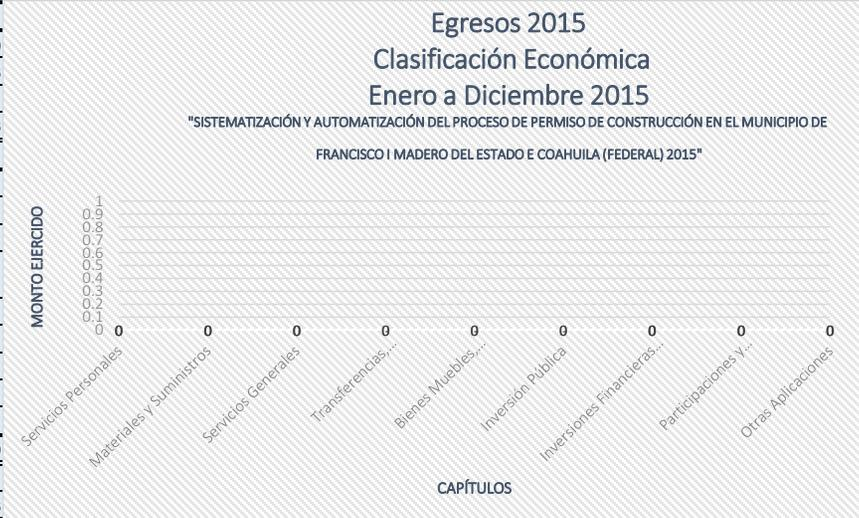




FONDO	DEL 01 DE ENERO AL 31 DE DICIEMBRE 2015		CT	52
	SISTEMATIZACIÓN Y AUTOMATIZACIÓN DEL PROCESO DE PERMISO DE CONSTRUCCIÓN EN EL MUNICIPIO DE FRANCISCO I MADERO DEL ESTADO DE COAHUILA (FEDERAL) 2015		FF	
			RB	152
			T	547

Ciclo Recurso	INGRESO			Egresos					Subejercicio
	Recaudado (Ministrado)	Modificado	Total Recaudado (Ministrado)	Aprobado	Ampliaciones/ (Reducciones)	Modificado	Devengado	Pagado	
	1	2	3 = (1 + 2)	4	5	6 = (3 - 4)			
2015	1,488,000.00	7.46	1,488,007.46	1,488,000.00	7.46	1,488,007.46	1,488,007.46	0.00	0.00

ORIGEN	
Ministración del Periodo	1,488,000.00
Intereses Ganados	7.46
Subsidios	
Total Origen	1,488,007.46
APLICACIÓN	
Servicios Personales	
Materiales y Suministros	
Servicios Generales	
Transferencias, Asignaciones, Subsidios y Otras Ayudas	
Bienes Muebles, Inmuebles e Intangibles	
Inversión Pública	
Inversiones Financieras y Otras Provisiones	
Participaciones y Aportaciones	
Otras Aplicaciones	
Total Aplicación	0.00
Reintegros a TESOFE	
Saldo Disponible por ejercer	1,488,007.46

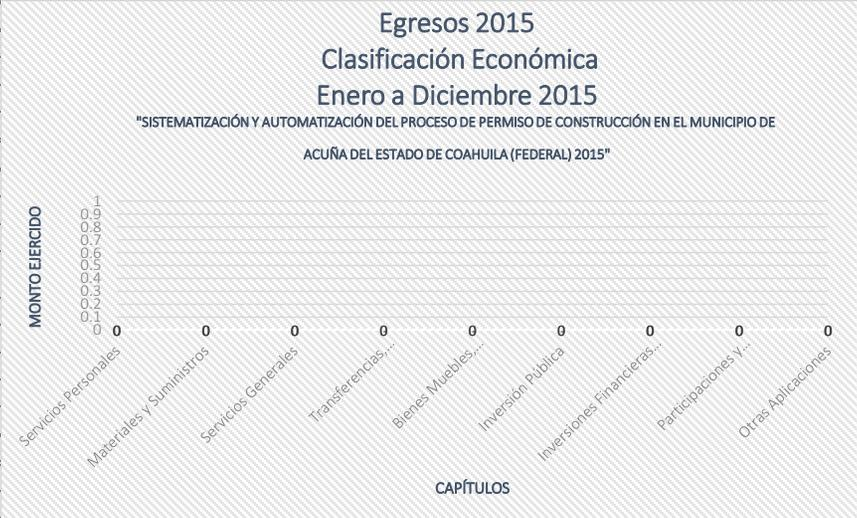




FONDO	DEL 01 DE ENERO AL 31 DE DICIEMBRE 2015					CT	53
	SISTEMATIZACIÓN Y AUTOMATIZACIÓN DEL PROCESO DE PERMISO DE CONSTRUCCIÓN EN EL MUNICIPIO DE ACUÑA DEL ESTADO DE COAHUILA (FEDERAL) 2015					FF	115
						RB	151
						T	546

Ciclo Recurso	INGRESO			Egresos					Subejercicio
	Recaudado (Ministrado)	Modificado	Total Recaudado (Ministrado)	Aprobado	Ampliaciones/ (Reducciones)	Modificado	Devengado	Pagado	
	1	2	3 = (1 + 2)	4	5	6 = (3 - 4)			
2015	1,488,001.00	30.55	1,488,031.55	1,488,001.00	30.55	1,488,031.55	1,488,031.55	0.00	0.00

ORIGEN	
Ministración del Periodo	1,488,001.00
Intereses Ganados	30.55
Subsidios	
Total Origen	1,488,031.55
APLICACIÓN	
Servicios Personales	
Materiales y Suministros	
Servicios Generales	
Transferencias, Asignaciones, Subsidios y Otras Ayudas	
Bienes Muebles, Inmuebles e Intangibles	
Inversión Pública	
Inversiones Financieras y Otras Provisiones	
Participaciones y Aportaciones	
Otras Aplicaciones	
Total Aplicación	0.00
Reintegros a TESOFE	
Saldo Disponible por ejercer	1,488,031.55

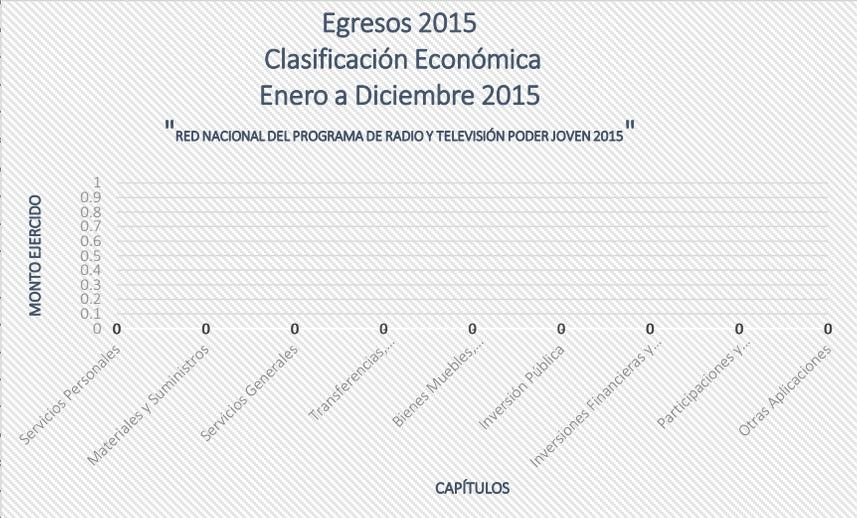




FONDO	DEL 01 DE ENERO AL 31 DE DICIEMBRE 2015					CT	54
	RED NACIONAL DEL PROGRAMA DE RADIO Y TELEVISIÓN PODER JOVEN 2015					FF	172
						RB	134
						T	511

Ciclo Recurso	INGRESO			Egresos					Subejercicio
	Recaudado (Ministrado)	Modificado	Total Recaudado (Ministrado)	Aprobado	Ampliaciones/ (Reducciones)	Modificado	Devengado	Pagado	
	1	2	3 = (1 + 2)	4	5	6 = (3 - 4)			
2015	360,001.00	26.35	360,027.35	360,001.00	26.35	360,027.35	360,027.35	0.00	0.00

ORIGEN	
Ministración del Periodo	360,001.00
Intereses Ganados	26.35
Subsidios	
Total Origen	360,027.35
APLICACIÓN	
Servicios Personales	
Materiales y Suministros	
Servicios Generales	
Transferencias, Asignaciones, Subsidios y Otras Ayudas	
Bienes Muebles, Inmuebles e Intangibles	
Inversión Pública	
Inversiones Financieras y Otras Provisiones	
Participaciones y Aportaciones	
Otras Aplicaciones	
Total Aplicación	0.00
Reintegros a TESOFE	
Saldo Disponible por ejercer	360,027.35





FONDO	DEL 01 DE ENERO AL 31 DE DICIEMBRE 2015					CT	55
	RED MOVER A MÉXICO COAHUILA III (FEDERAL) 2015					FF	
						RB	150
						T	542

Ciclo Recurso	INGRESO			Egresos					Subejercicio
	Recaudado (Ministrado)	Modificado	Total Recaudado (Ministrado)	Aprobado	Ampliaciones/ (Reducciones)	Modificado	Devengado	Pagado	
	1	2	3 = (1 + 2)	4	5	6 = (3 - 4)			
2015	3,666,721.00	37.03	3,666,758.03	3,666,721.00	37.03	3,666,758.03	3,666,758.03	0.00	0.00

ORIGEN	
Ministración del Periodo	3,666,721.00
Intereses Ganados	37.03
Subsidios	
Total Origen	3,666,758.03
APLICACIÓN	
Servicios Personales	
Materiales y Suministros	
Servicios Generales	
Transferencias, Asignaciones, Subsidios y Otras Ayudas	
Bienes Muebles, Inmuebles e Intangibles	
Inversión Pública	
Inversiones Financieras y Otras Provisiones	
Participaciones y Aportaciones	
Otras Aplicaciones	
Total Aplicación	0.00
Reintegros a TESOFE	
Saldo Disponible por ejercer	3,666,758.03





FONDO	DEL 01 DE ENERO AL 31 DE DICIEMBRE 2015					CT	56
	PROYECTOS LOCALES JUVENILES 2015					FF	
						RB	124
						T	490

Ciclo Recurso	INGRESO			Egresos					Subejercicio
	Recaudado (Ministrado)	Modificado	Total Recaudado (Ministrado)	Aprobado	Ampliaciones/ (Reducciones)	Modificado	Devengado	Pagado	
	1	2	3 = (1 + 2)	4	5	6 = (3 - 4)			
2015	700,001.00	786.31	700,787.31	700,001.00	786.31	700,787.31	700,787.31	0.00	0.00

ORIGEN	
Ministración del Periodo	700,001.00
Intereses Ganados	786.31
Subsidios	
Total Origen	700,787.31
APLICACIÓN	
Servicios Personales	
Materiales y Suministros	
Servicios Generales	
Transferencias, Asignaciones, Subsidios y Otras Ayudas	
Bienes Muebles, Inmuebles e Intangibles	
Inversión Pública	
Inversiones Financieras y Otras Provisiones	
Participaciones y Aportaciones	
Otras Aplicaciones	
Total Aplicación	0.00
Reintegros a TESOFE	
Saldo Disponible por ejercer	700,787.31

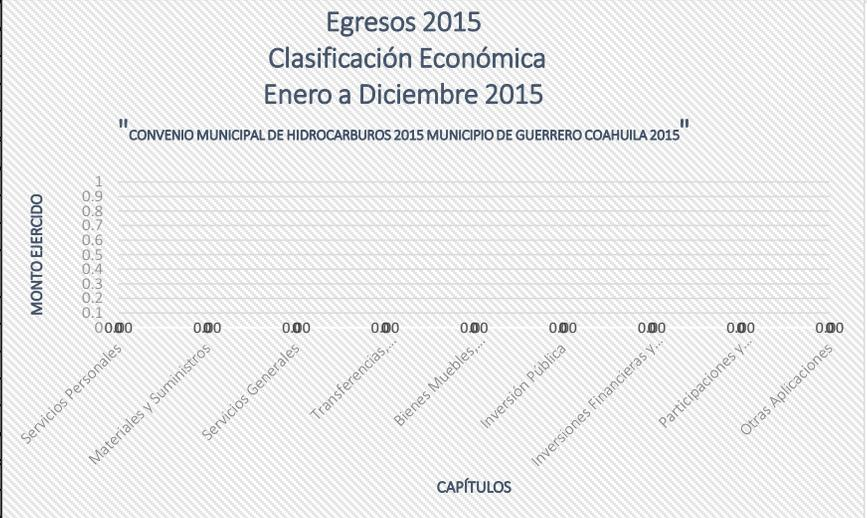




FONDO	DEL 01 DE ENERO AL 31 DE DICIEMBRE 2015	CT	57
	CONVENIO MUNICIPAL DE HIDROCARBUROS 2015 MUNICIPIO DE GUERRERO COAHUILA 2015	FF	
		RB	167
		T	

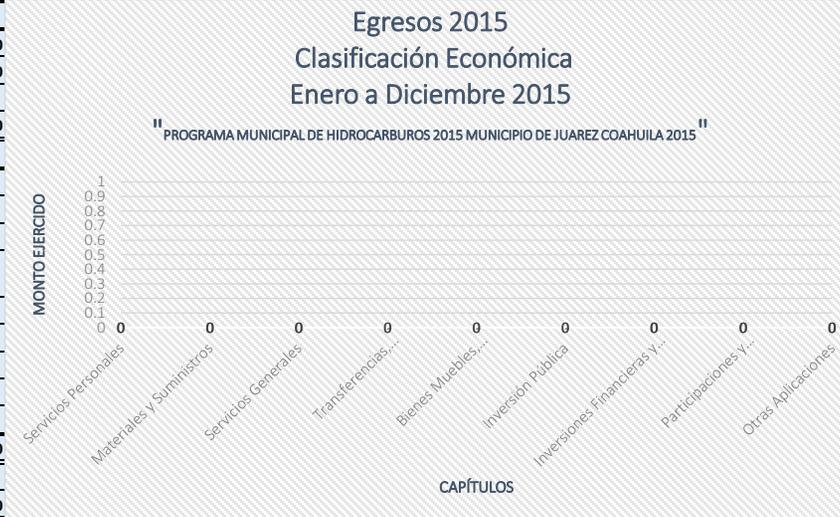
Ciclo Recurso	INGRESO			Egresos					Subejercicio
	Recaudado (Ministrado)	Modificado	Total Recaudado (Ministrado)	Aprobado	Ampliaciones/ (Reducciones)	Modificado	Devengado	Pagado	
	1	2	3 = (1 + 2)	4	5	6 = (3 - 4)			
2015	0.00	1.00	1.00	0.00	1.00	1.00	1.00	0.00	0.00

ORIGEN		
Ministración del Periodo		0.00
Intereses Ganados		1.00
Subsidios		
Total Origen		1.00
APLICACIÓN		
Servicios Personales		
Materiales y Suministros		
Servicios Generales		
Transferencias, Asignaciones, Subsidios y Otras Ayudas		
Bienes Muebles, Inmuebles e Intangibles		
Inversión Pública		
Inversiones Financieras y Otras Provisiones		
Participaciones y Aportaciones		
Otras Aplicaciones		
Total Aplicación		0.00
Reintegros a TESOFE		
Saldo Disponible por ejercer		1.00





FONDO		DEL 01 DE ENERO AL 31 DE DICIEMBRE 2015							CT	58	
		PROGRAMA MUNICIPAL DE HIDROCARBUROS 2015 MUNICIPIO DE JUAREZ COAHUILA 2015							FF		
		INGRESO			Egresos					RB	164
Ciclo Recurso	Recaudado (Ministrado)	Modificado	Total Recaudado (Ministrado)	Aprobado	Ampliaciones/ (Reducciones)	Modificado	Devengado	Pagado	Subejercicio		
				1	2	3 = (1 + 2)	4	5	6 = (3 - 4)		
2015	0.00	0.00	0.00	0.00	0.00	0.00	0.00	0.00	0.00		
ORIGEN											
Ministración del Periodo			0.00								
Intereses Ganados			0.00								
Subsidios											
Total Origen			0.00								
APLICACIÓN											
Servicios Personales											
Materiales y Suministros											
Servicios Generales											
Transferencias, Asignaciones, Subsidios y Otras Ayudas											
Bienes Muebles, Inmuebles e Intangibles											
Inversión Pública											
Inversiones Financieras y Otras Provisiones											
Participaciones y Aportaciones											
Otras Aplicaciones											
Total Aplicación			0.00								
Reintegros a TESOFE											
Saldo Disponible por ejercer			0.00								





FONDO		DEL 01 DE ENERO AL 31 DE DICIEMBRE 2015							CT	59
		PROGRAMA MUNICIPAL DE HIDROCARBUROS 2015 MUNICIPIO DE VILLA UNIÓN COAHUILA							FF	
		INGRESO			Egresos					
Ciclo Recurso	Recaudado (Ministrado)	Modificado	Total Recaudado (Ministrado)	Aprobado	Ampliaciones/ (Reducciones)	Modificado	Devengado	Pagado	Subejercicio	
				1	2	3 = (1 + 2)	4	5	6 = (3 - 4)	
2015	1.00	0.00	1.00	1.00	0.00	1.00	1.00	0.00	0.00	
ORIGEN										
Ministración del Periodo			1.00							
Intereses Ganados			0.00							
Subsidios										
Total Origen			1.00							
APLICACIÓN										
Servicios Personales										
Materiales y Suministros										
Servicios Generales										
Transferencias, Asignaciones, Subsidios y Otras Ayudas										
Bienes Muebles, Inmuebles e Intangibles										
Inversión Pública										
Inversiones Financieras y Otras Provisiones										
Participaciones y Aportaciones										
Otras Aplicaciones										
Total Aplicación			0.00							
Reintegros a TESOFE										
Saldo Disponible por ejercer			1.00							



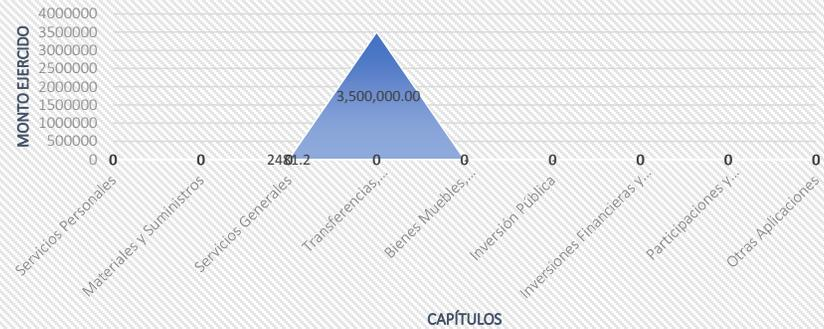


FONDO	DEL 01 DE ENERO AL 31 DE DICIEMBRE 2015	CT	60
	IV FESTIVAL INFANTIL Y JUVENIL LA MAROMA 2015	FF	172
		RB	43
		T	450

Ciclo Recurso	INGRESO			Egresos					Subejercicio
	Recaudado (Ministrado)	Modificado	Total Recaudado (Ministrado)	Aprobado	Ampliaciones/ (Reducciones)	Modificado	Devengado	Pagado	
	1	2	3 = (1 + 2)	4	5	6 = (3 - 4)			
2015	3,500,000.00	489.37	3,500,489.37	3,500,000.00	489.37	3,500,489.37	3,500,489.37	3,502,481.20	0.00

ORIGEN	
Ministración del Periodo	3,500,000.00
Intereses Ganados	489.37
Subsidios	
Total Origen	3,500,489.37
APLICACIÓN	
Servicios Personales	
Materiales y Suministros	
Servicios Generales	2481.2
Transferencias, Asignaciones, Subsidios y Otras Ayudas	3,500,000.00
Bienes Muebles, Inmuebles e Intangibles	
Inversión Pública	
Inversiones Financieras y Otras Provisiones	
Participaciones y Aportaciones	
Otras Aplicaciones	
Total Aplicación	3,502,481.20
Reintegros a TESOFE	
Saldo Disponible por ejercer	-1,991.83

Egresos 2015
Clasificación Económica
Enero a Diciembre 2015
"IV FESTIVAL INFANTIL Y JUVENIL LA MAROMA 2015"





FONDO	DEL 01 DE ENERO AL 31 DE DICIEMBRE 2015					CT	61
	INCENDIOS FORESTALES 2015					FF	1
						RB	50
						T	430

Ciclo Recurso	INGRESO			Egresos					Subejercicio
	Recaudado (Ministrado)	Modificado	Total Recaudado (Ministrado)	Aprobado	Ampliaciones/ (Reducciones)	Modificado	Devengado	Pagado	
	1	2	3 = (1 + 2)	4	5	6 = (3 - 4)			
2015	2,700,000.00	6.00	2,700,006.00	2,700,000.00	6.00	2,700,006.00	2,700,006.00	2,700,000.00	0.00

ORIGEN	
Ministración del Periodo	2,700,000.00
Intereses Ganados	6.00
Subsidios	
Total Origen	2,700,006.00
APLICACIÓN	
Servicios Personales	
Materiales y Suministros	
Servicios Generales	
Transferencias, Asignaciones, Subsidios y Otras Ayudas	2,700,000.00
Bienes Muebles, Inmuebles e Intangibles	
Inversión Pública	
Inversiones Financieras y Otras Provisiones	
Participaciones y Aportaciones	
Otras Aplicaciones	
Total Aplicación	2,700,000.00
Reintegros a TESOFE	
Saldo Disponible por ejercer	6.00

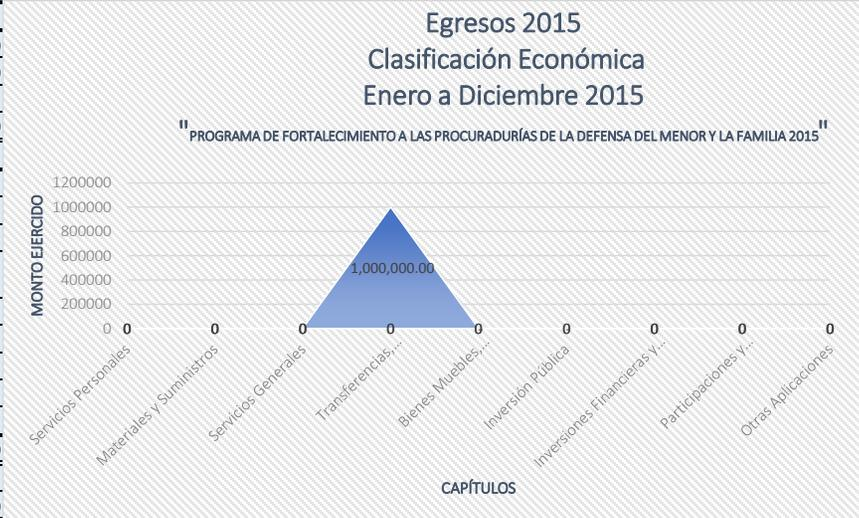




FONDO	DEL 01 DE ENERO AL 31 DE DICIEMBRE 2015		CT	62
	PROGRAMA DE FORTALECIMIENTO A LAS PROCURADURÍAS DE LA DEFENSA DEL MENOR Y LA FAMILIA 2015		FF	151
			RB	108
			T	503

Ciclo Recurso	INGRESO			Egresos					Subejercicio
	Recaudado (Ministrado)	Modificado	Total Recaudado (Ministrado)	Aprobado	Ampliaciones/ (Reducciones)	Modificado	Devengado	Pagado	
	1	2	3 = (1 + 2)	4	5	6 = (3 - 4)			
2015	1,000,000.00	0.00	1,000,000.00	1,000,000.00	0.00	1,000,000.00	1,000,000.00	1,000,000.00	0.00

ORIGEN	
Ministración del Periodo	1,000,000.00
Intereses Ganados	0.00
Subsidios	
Total Origen	1,000,000.00
APLICACIÓN	
Servicios Personales	
Materiales y Suministros	
Servicios Generales	
Transferencias, Asignaciones, Subsidios y Otras Ayudas	1,000,000.00
Bienes Muebles, Inmuebles e Intangibles	
Inversión Pública	
Inversiones Financieras y Otras Provisiones	
Participaciones y Aportaciones	
Otras Aplicaciones	
Total Aplicación	1,000,000.00
Reintegros a TESOFE	
Saldo Disponible por ejercer	0.00





FONDO	DEL 01 DE ENERO AL 31 DE DICIEMBRE 2015					CT	63
	FONDO ZONAS METROPOLITANA DE SALTILLO 2015					FF	58
						RB	63
						T	459

Ciclo Recurso	INGRESO			Egresos					Subejercicio
	Recaudado (Ministrado)	Modificado	Total Recaudado (Ministrado)	Aprobado	Ampliaciones/ (Reducciones)	Modificado	Devengado	Pagado	
	1	2	3 = (1 + 2)	4	5	6 = (3 - 4)			
2015	119,469,687.00	28,533.21	119,498,220.21	119,469,687.00	28,533.21	119,498,220.21	119,498,220.21	119,498,135.16	0.00

ORIGEN	
Ministración del Periodo	119,469,687.00
Intereses Ganados	28,533.21
Subsidios	
Total Origen	119,498,220.21
APLICACIÓN	
Servicios Personales	
Materiales y Suministros	
Servicios Generales	
Transferencias, Asignaciones, Subsidios y Otras Ayudas	119,498,135.16
Bienes Muebles, Inmuebles e Intangibles	
Inversión Pública	
Inversiones Financieras y Otras Provisiones	
Participaciones y Aportaciones	
Otras Aplicaciones	
Total Aplicación	119,498,135.16
Reintegros a TESOFE	
Saldo Disponible por ejercer	85.05





FONDO	DEL 01 DE ENERO AL 31 DE DICIEMBRE 2015					CT	64
	FONDO ZONAS METROPOLITANA DE LA LAGUNA 2015					FF	61
						RB	60
						T	461

Ciclo Recurso	INGRESO			Egresos					Subejercicio
	Recaudado (Ministrado)	Modificado	Total Recaudado (Ministrado)	Aprobado	Ampliaciones/ (Reducciones)	Modificado	Devengado	Pagado	
	1	2	3 = (1 + 2)	4	5	6 = (3 - 4)			
2015	301,931,322.00	55,479.97	301,986,801.97	301,931,322.00	55,479.97	301,986,801.97	301,986,801.97	301,986,599.72	0.00

ORIGEN	
Ministración del Periodo	301,931,322.00
Intereses Ganados	55,479.97
Subsidios	
Total Origen	301,986,801.97
APLICACIÓN	
Servicios Personales	
Materiales y Suministros	
Servicios Generales	
Transferencias, Asignaciones, Subsidios y Otras Ayudas	
Bienes Muebles, Inmuebles e Intangibles	
Inversión Pública	301,986,599.72
Inversiones Financieras y Otras Provisiones	
Participaciones y Aportaciones	
Otras Aplicaciones	
Total Aplicación	301,986,599.72
Reintegros a TESOFE	
Saldo Disponible por ejercer	202.25

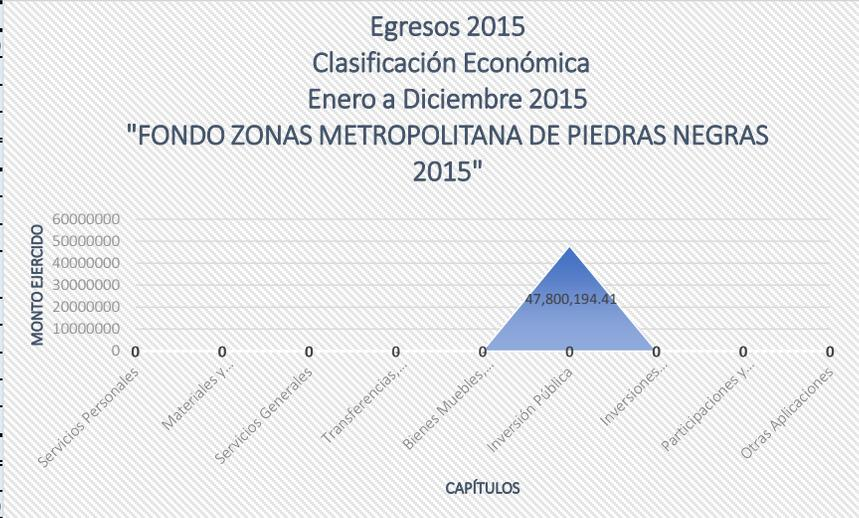




FONDO	DEL 01 DE ENERO AL 31 DE DICIEMBRE 2015					CT	65
	FONDO ZONAS METROPOLITANA DE PIEDRAS NEGRAS 2015					FF	59
						RB	61
						T	460

Ciclo Recurso	INGRESO			Egresos					Subejercicio
	Recaudado (Ministrado)	Modificado	Total Recaudado (Ministrado)	Aprobado	Ampliaciones/ (Reducciones)	Modificado	Devengado	Pagado	
	1	2	3 = (1 + 2)	4	5	6 = (3 - 4)			
2015	47,787,874.00	12,320.41	47,800,194.41	47,787,874.00	12,320.41	47,800,194.41	47,800,194.41	47,800,194.41	0.00

ORIGEN	
Ministración del Periodo	47,787,874.00
Intereses Ganados	12,320.41
Subsidios	
Total Origen	47,800,194.41
APLICACIÓN	
Servicios Personales	
Materiales y Suministros	
Servicios Generales	
Transferencias, Asignaciones, Subsidios y Otras Ayudas	
Bienes Muebles, Inmuebles e Intangibles	
Inversión Pública	47,800,194.41
Inversiones Financieras y Otras Provisiones	
Participaciones y Aportaciones	
Otras Aplicaciones	
Total Aplicación	47,800,194.41
Reintegros a TESOFE	
Saldo Disponible por ejercer	0.00

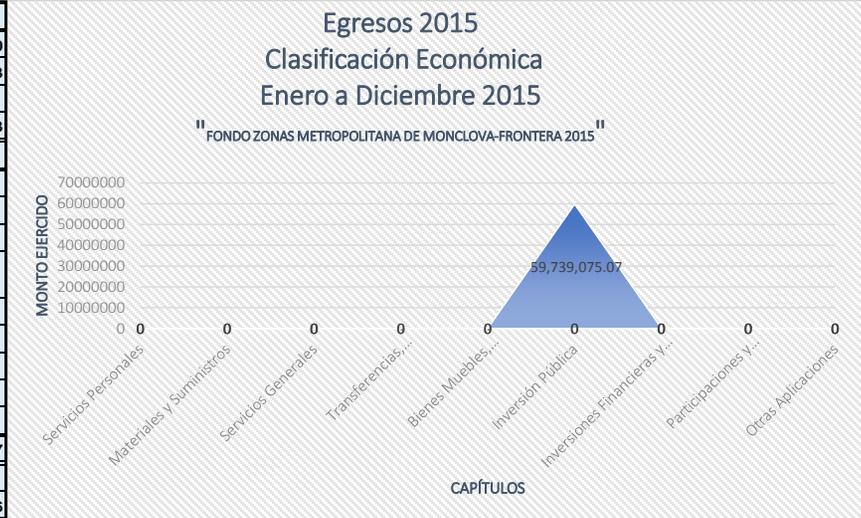




FONDO	DEL 01 DE ENERO AL 31 DE DICIEMBRE 2015					CT	66
	FONDO ZONAS METROPOLITANA DE MONCLOVA-FRONTERA 2015					FF	60
						RB	62
						T	462

Ciclo Recurso	INGRESO			Egresos					Subejercicio
	Recaudado (Ministrado)	Modificado	Total Recaudado (Ministrado)	Aprobado	Ampliaciones/ (Reducciones)	Modificado	Devengado	Pagado	
	1	2	3 = (1 + 2)	4	5	6 = (3 - 4)			
2015	59,734,843.00	4,271.83	59,739,114.83	59,734,843.00	4,271.83	59,739,114.83	59,739,114.83	59,739,075.07	0.00

ORIGEN	
Ministración del Periodo	59,734,843.00
Intereses Ganados	4,271.83
Subsidios	
Total Origen	59,739,114.83
APLICACIÓN	
Servicios Personales	
Materiales y Suministros	
Servicios Generales	
Transferencias, Asignaciones, Subsidios y Otras Ayudas	
Bienes Muebles, Inmuebles e Intangibles	
Inversión Pública	59,739,075.07
Inversiones Financieras y Otras Provisiones	
Participaciones y Aportaciones	
Otras Aplicaciones	
Total Aplicación	59,739,075.07
Reintegros a TESOFE	
Saldo Disponible por ejercer	39.76

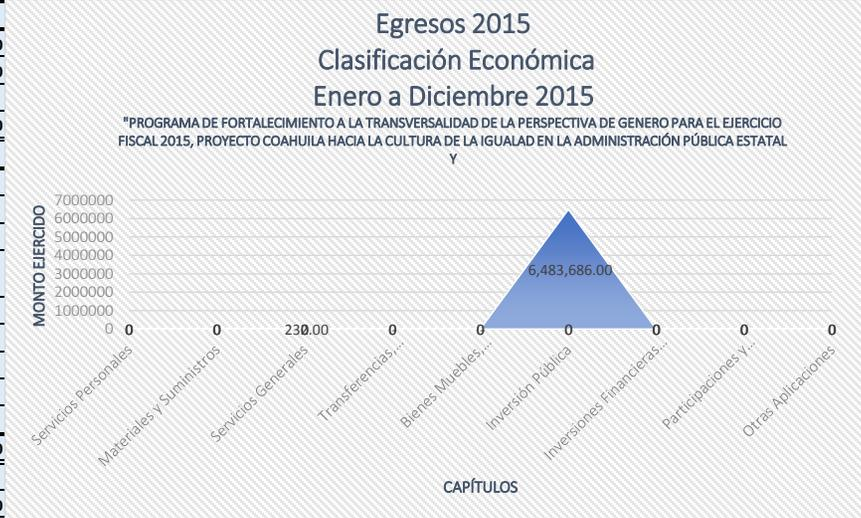




FONDO	DEL 01 DE ENERO AL 31 DE DICIEMBRE 2015	CT	67
	PROGRAMA DE FORTALECIMIENTO A LA TRANSVERSALIDAD DE LA PERSPECTIVA DE GENERO PARA EL EJERCICIO FISCAL 2015, PROYECTO COAHUILA HACIA LA CULTURA DE LA IGUALDAD EN LA ADMINISTRACIÓN PÚBLICA ESTATAL Y MUNICIPAL	FF	145
		RB	95
		T	493

Ciclo Recurso	INGRESO			Egresos					Subejercicio
	Recaudado (Ministrado)	Modificado	Total Recaudado (Ministrado)	Aprobado	Ampliaciones/ (Reducciones)	Modificado	Devengado	Pagado	
	1	2	3 = (1 + 2)	4	5	6 = (3 - 4)			
2015	6,483,686.00		6,483,686.00	6,483,686.00	0.00	6,483,686.00	6,483,686.00	6,483,918.00	0.00

ORIGEN	
Ministración del Periodo	6,483,686.00
Intereses Ganados	0.00
Subsidios	
Total Origen	6,483,686.00
APLICACIÓN	
Servicios Personales	
Materiales y Suministros	
Servicios Generales	232.00
Transferencias, Asignaciones, Subsidios y Otras Ayudas	
Bienes Muebles, Inmuebles e Intangibles	
Inversión Pública	6,483,686.00
Inversiones Financieras y Otras Provisiones	
Participaciones y Aportaciones	
Otras Aplicaciones	
Total Aplicación	6,483,918.00
Reintegros a TESOFE	
Saldo Disponible por ejercer	-232.00





FONDO	DEL 01 DE ENERO AL 31 DE DICIEMBRE 2015					CT	68
	FONDO DE APORTACIONES PARA LA EDUCACIÓN TECNOLÓGICA Y DE ADULTOS (FAETA 2015)					FF	8
						RB	6
						T	415

Ciclo Recurso	INGRESO			Egresos					Subejercicio
	Recaudado (Ministrado)	Modificado	Total Recaudado (Ministrado)	Aprobado	Ampliaciones/ (Reducciones)	Modificado	Devengado	Pagado	
	1	2	3 = (1 + 2)	4	5	6 = (3 - 4)			
2015	241,730,892.98	9,185.83	241,740,078.81	241,730,892.98	9,185.83	241,740,078.81	241,740,078.81	239,029,082.06	0.00

ORIGEN	
Ministración del Periodo	241,730,892.98
Intereses Ganados	9,185.83
Subsidios	
Total Origen	241,740,078.81
APLICACIÓN	
Servicios Personales	
Materiales y Suministros	
Servicios Generales	857.60
Transferencias, Asignaciones, Subsidios y Otras Ayudas	
Bienes Muebles, Inmuebles e Intangibles	
Inversión Pública	239,028,224.46
Inversiones Financieras y Otras Provisiones	
Participaciones y Aportaciones	
Otras Aplicaciones	
Total Aplicación	239,029,082.06
Reintegros a TESOFE	
Saldo Disponible por ejercer	2,710,996.75



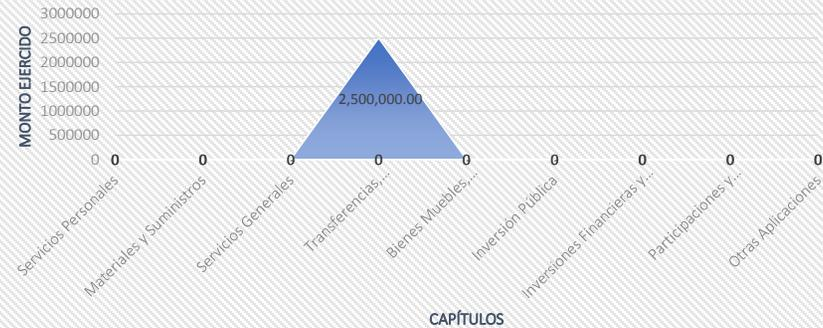


FONDO	DEL 01 DE ENERO AL 31 DE DICIEMBRE 2015					CT	69
	PROGRAMA ESTATAL DE FOMENTO A LA LECTURA 2015					FF	172
						RB	39
						T	449

Ciclo Recurso	INGRESO			Egresos					Subejercicio
	Recaudado (Ministrado)	Modificado	Total Recaudado (Ministrado)	Aprobado	Ampliaciones/ (Reducciones)	Modificado	Devengado	Pagado	
	1	2	3 = (1 + 2)	4	5	6 = (3 - 4)			
2015	2,500,000.00	1,301.15	2,501,301.15	2,500,000.00	1,301.15	2,501,301.15	2,501,301.15	2,500,000.00	0.00

ORIGEN	
Ministración del Periodo	2,500,000.00
Intereses Ganados	1,301.15
Subsidios	
Total Origen	2,501,301.15
APLICACIÓN	
Servicios Personales	
Materiales y Suministros	
Servicios Generales	-
Transferencias, Asignaciones, Subsidios y Otras Ayudas	2,500,000.00
Bienes Muebles, Inmuebles e Intangibles	
Inversión Pública	-
Inversiones Financieras y Otras Provisiones	
Participaciones y Aportaciones	
Otras Aplicaciones	
Total Aplicación	2,500,000.00
Reintegros a TESOFE	
Saldo Disponible por ejercer	1,301.15

Egresos 2015
Clasificación Económica
Enero a Diciembre 2015
"PROGRAMA ESTATAL DE FOMENTO A LA LECTURA 2015"

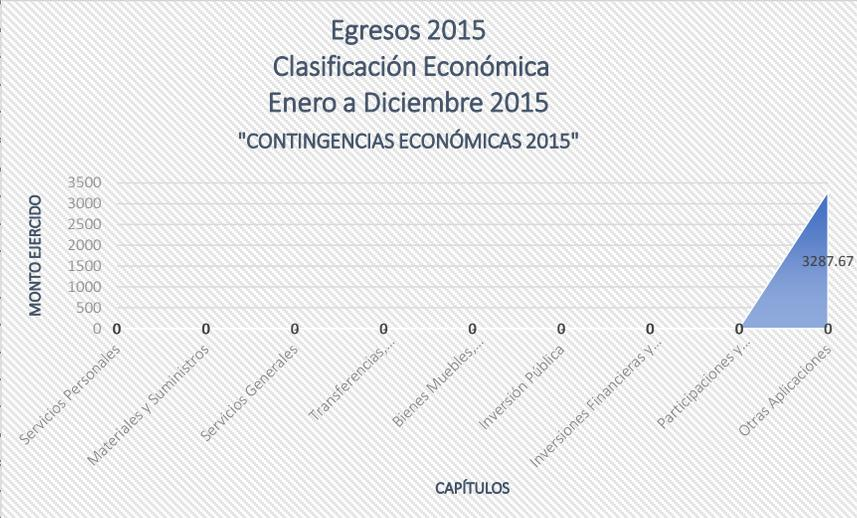




FONDO	DEL 01 DE ENERO AL 31 DE DICIEMBRE 2015	CT	70
		FF	
		RB	39
		T	449
	CONTINGENCIAS ECONÓMICAS 2015		

Ciclo Recurso	INGRESO			Egresos					Subejercicio
	Recaudado (Ministrado)	Modificado	Total Recaudado (Ministrado)	Aprobado	Ampliaciones/ (Reducciones)	Modificado	Devengado	Pagado	
	1	2	3 = (1 + 2)	4	5	6 = (3 - 4)			
2015	380,000,000.00	556,275.77	380,556,275.77	380,000,000.00	556,275.77	380,556,275.77	380,556,275.77	3,287.67	0.00

ORIGEN	
Ministración del Periodo	380,000,000.00
Intereses Ganados	556,275.77
Subsidios	
Total Origen	380,556,275.77
APLICACIÓN	
Servicios Personales	
Materiales y Suministros	
Servicios Generales	-
Transferencias, Asignaciones, Subsidios y Otras Ayudas	
Bienes Muebles, Inmuebles e Intangibles	
Inversión Pública	-
Inversiones Financieras y Otras Provisiones	
Participaciones y Aportaciones	
Otras Aplicaciones	3287.67
Total Aplicación	3,287.67
Reintegros a TESOFE	
Saldo Disponible por ejercer	380,552,988.10





FONDO	DEL 01 DE ENERO AL 31 DE DICIEMBRE 2015		CT	71
			FF	172
			RB	37
			T	458
CONCIERTOS DE MÚSICA CLÁSICA EN EL ESTADO DE COAHUILA 2015				

Ciclo Recurso	INGRESO			Egresos					Subejercicio
	Recaudado (Ministrado)	Modificado	Total Recaudado (Ministrado)	Aprobado	Ampliaciones/ (Reducciones)	Modificado	Devengado	Pagado	
	1	2	3 = (1 + 2)	4	5	6 = (3 - 4)			
2015	3,000,000.00	2,086.04	3,002,086.04	3,000,000.00	2,086.04	3,002,086.04	3,002,086.04	3,000,000.00	0.00

ORIGEN	
Ministración del Periodo	3,000,000.00
Intereses Ganados	2,086.04
Subsidios	
Total Origen	3,002,086.04
APLICACIÓN	
Servicios Personales	
Materiales y Suministros	
Servicios Generales	
Transferencias, Asignaciones, Subsidios y Otras Ayudas	3,000,000.00
Bienes Muebles, Inmuebles e Intangibles	
Inversión Pública	-
Inversiones Financieras y Otras Provisiones	
Participaciones y Aportaciones	
Otras Aplicaciones	
Total Aplicación	3,000,000.00
Reintegros a TESOFE	
Saldo Disponible por ejercer	2,086.04





FONDO	DEL 01 DE ENERO AL 31 DE DICIEMBRE 2015 CENTRO PODER JOVEN 2015					CT	72
						FF	
						RB	137
						T	517

Ciclo Recurso	INGRESO			Egresos					Subejercicio
	Recaudado (Ministrado)	Modificado	Total Recaudado (Ministrado)	Aprobado	Ampliaciones/ (Reducciones)	Modificado	Devengado	Pagado	
	1	2	3 = (1 + 2)	4	5	6 = (3 - 4)			
2015	50,000.00	4.24	50,004.24	50,000.00	4.24	50,004.24	50,004.24	50,000.00	0.00

ORIGEN	
Ministración del Periodo	50,000.00
Intereses Ganados	4.24
Subsidios	
Total Origen	50,004.24
APLICACIÓN	
Servicios Personales	50,000.00
Materiales y Suministros	
Servicios Generales	
Transferencias, Asignaciones, Subsidios y Otras Ayudas	
Bienes Muebles, Inmuebles e Intangibles	
Inversión Pública	
Inversiones Financieras y Otras Provisiones	
Participaciones y Aportaciones	
Otras Aplicaciones	
Total Aplicación	50,000.00
Reintegros a TESOFE	
Saldo Disponible por ejercer	4.24

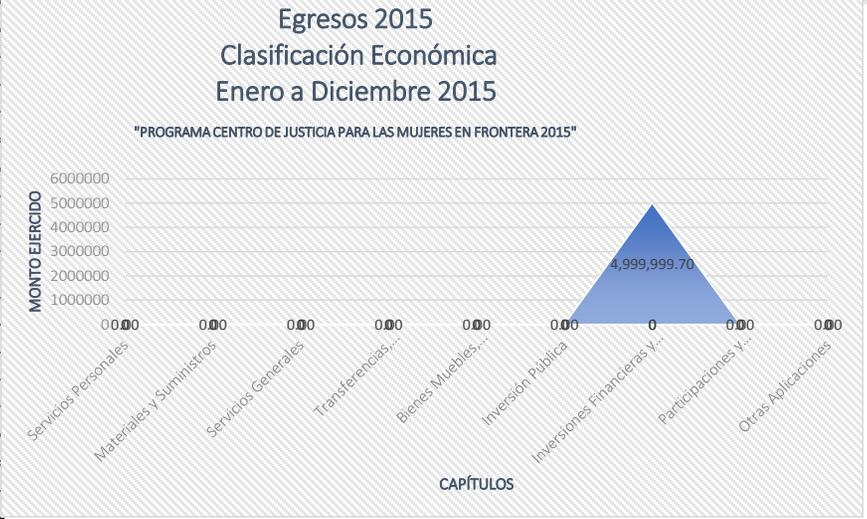




FONDO	DEL 01 DE ENERO AL 31 DE DICIEMBRE 2015					CT	73
	PROGRAMA CENTRO DE JUSTICIA PARA LAS MUJERES EN FRONTERA 2015					FF	143
						RB	94
						T	507

Ciclo Recurso	INGRESO			Egresos					Subejercicio
	Recaudado (Ministrado)	Modificado	Total Recaudado (Ministrado)	Aprobado	Ampliaciones/ (Reducciones)	Modificado	Devengado	Pagado	
	1	2	3 = (1 + 2)	4	5	6 = (3 - 4)			
2015	5,000,000.00	10,856.23	5,010,856.23	5,000,000.00	10,856.23	5,010,856.23	5,010,856.23	4,999,999.70	0.00

ORIGEN	
Ministración del Periodo	5,000,000.00
Intereses Ganados	10,856.23
Subsidios	
Total Origen	5,010,856.23
APLICACIÓN	
Servicios Personales	
Materiales y Suministros	
Servicios Generales	
Transferencias, Asignaciones, Subsidios y Otras Ayudas	
Bienes Muebles, Inmuebles e Intangibles	
Inversión Pública	
Inversiones Financieras y Otras Provisiones	4,999,999.70
Participaciones y Aportaciones	
Otras Aplicaciones	
Total Aplicación	4,999,999.70
Reintegros a TESOFE	
Saldo Disponible por ejercer	10,856.53

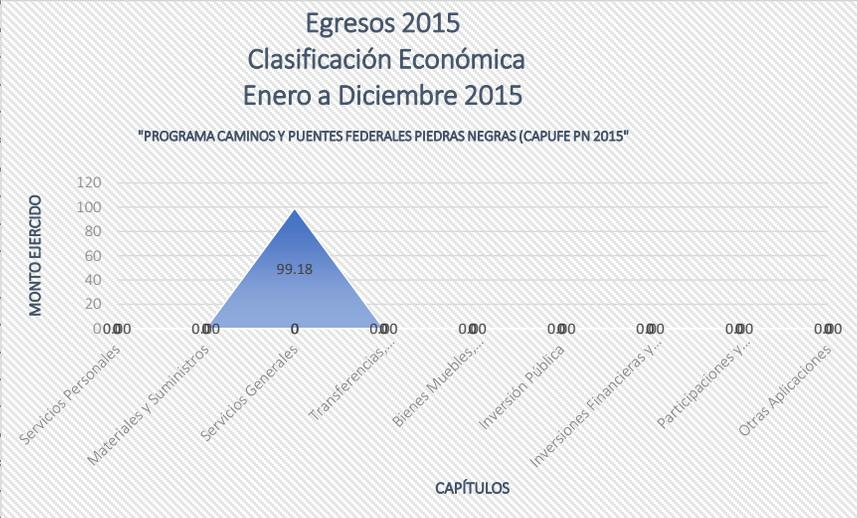




FONDO	DEL 01 DE ENERO AL 31 DE DICIEMBRE 2015	CT	74
		FF	114
		RB	97
		T	482
	PROGRAMA CAMINOS Y PUENTES FEDERALES PIEDRAS NEGRAS (CAPUFE PN 2015)		

Ciclo Recurso	INGRESO			Egresos					Subejercicio
	Recaudado (Ministrado)	Modificado	Total Recaudado (Ministrado)	Aprobado	Ampliaciones/ (Reducciones)	Modificado	Devengado	Pagado	
	1	2	3 = (1 + 2)	4	5	6 = (3 - 4)			
2015	3,231,379.94	19,001.10	3,250,381.04	3,231,379.94	19,001.10	3,250,381.04	3,250,381.04	99.18	0.00

ORIGEN	
Ministración del Periodo	3,231,379.94
Intereses Ganados	19,001.10
Subsidios	
Total Origen	3,250,381.04
APLICACIÓN	
Servicios Personales	
Materiales y Suministros	
Servicios Generales	99.18
Transferencias, Asignaciones, Subsidios y Otras Ayudas	
Bienes Muebles, Inmuebles e Intangibles	
Inversión Pública	
Inversiones Financieras y Otras Provisiones	
Participaciones y Aportaciones	
Otras Aplicaciones	
Total Aplicación	99.18
Reintegros a TESOFE	
Saldo Disponible por ejercer	3,250,281.86

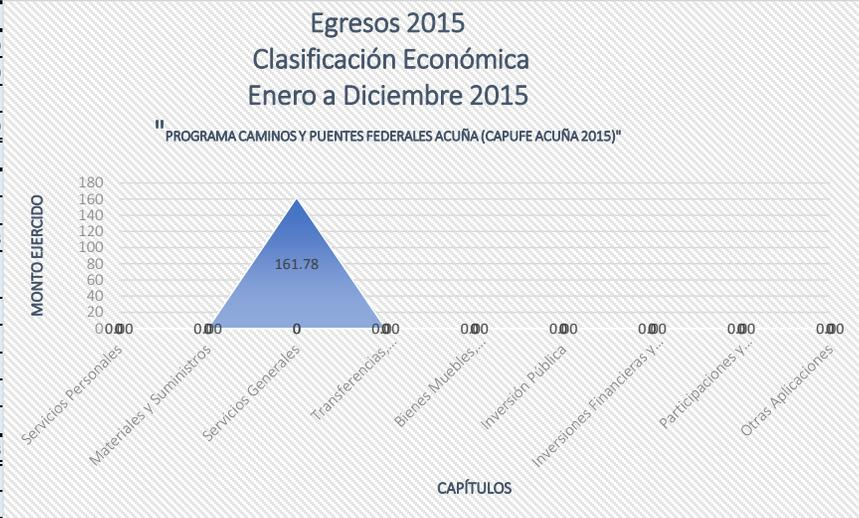




FONDO	DEL 01 DE ENERO AL 31 DE DICIEMBRE 2015					CT	75
						FF	81
	PROGRAMA CAMINOS Y PUENTES FEDERALES ACUÑA (CAPUFE ACUÑA 2015)					RB	98
						T	481

Ciclo Recurso	INGRESO			Egresos					Subejercicio
	Recaudado (Ministrado)	Modificado	Total Recaudado (Ministrado)	Aprobado	Ampliaciones/ (Reducciones)	Modificado	Devengado	Pagado	
	1	2	3 = (1 + 2)	4	5	6 = (3 - 4)			
2015	4,181,744.59	34,119.50	4,215,864.09	4,181,744.59	34,119.50	4,215,864.09	4,215,864.09	161.78	0.00

ORIGEN	
Ministración del Periodo	4,181,744.59
Intereses Ganados	34,119.50
Subsidios	
Total Origen	4,215,864.09
APLICACIÓN	
Servicios Personales	
Materiales y Suministros	
Servicios Generales	161.78
Transferencias, Asignaciones, Subsidios y Otras Ayudas	
Bienes Muebles, Inmuebles e Intangibles	
Inversión Pública	
Inversiones Financieras y Otras Provisiones	
Participaciones y Aportaciones	
Otras Aplicaciones	
Total Aplicación	161.78
Reintegros a TESOFE	
Saldo Disponible por ejercer	4,215,702.31





FONDO	DEL 01 DE ENERO AL 31 DE DICIEMBRE 2015	CT	76
	SISTEMATIZACIÓN Y AUTOMATIZACIÓN DEL PROCESO DE PERMISO DE CONSTRUCCIÓN EN EL MUNICIPIO DE MONCLOVA DEL ESTADO DE COAHUILA (FEDERAL) 2015	FF	115
		RB	154
		T	544

Ciclo Recurso	INGRESO			Egresos					Subejercicio
	Recaudado (Ministrado)	Modificado	Total Recaudado (Ministrado)	Aprobado	Ampliaciones/ (Reducciones)	Modificado	Devengado	Pagado	
	1	2	3 = (1 + 2)	4	5	6 = (3 - 4)			
2015	1,488,000.00	31.55	1,488,031.55	1,488,000.00	31.55	1,488,031.55	1,488,031.55	0.00	0.00

ORIGEN	
Ministración del Periodo	1,488,000.00
Intereses Ganados	31.55
Subsidios	
Total Origen	1,488,031.55
APLICACIÓN	
Servicios Personales	
Materiales y Suministros	
Servicios Generales	
Transferencias, Asignaciones, Subsidios y Otras Ayudas	
Bienes Muebles, Inmuebles e Intangibles	
Inversión Pública	
Inversiones Financieras y Otras Provisiones	
Participaciones y Aportaciones	
Otras Aplicaciones	
Total Aplicación	0.00
Reintegros a TESOFE	
Saldo Disponible por ejercer	1,488,031.55

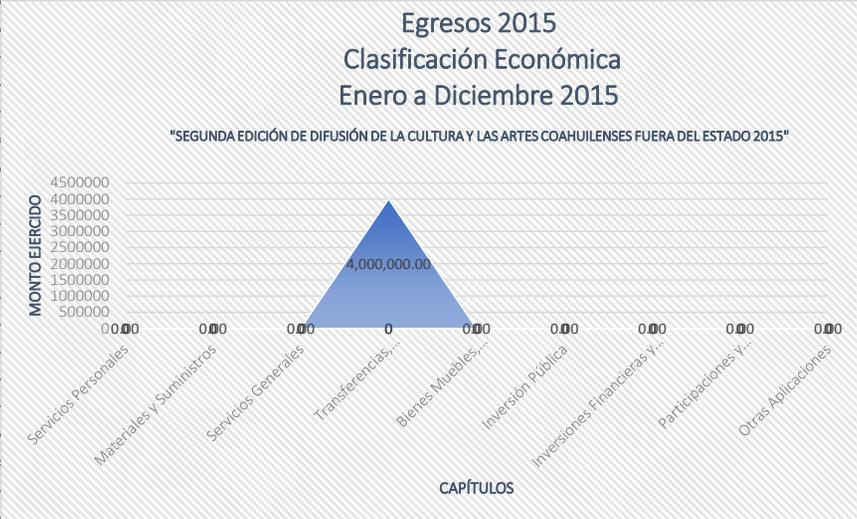




FONDO	DEL 01 DE ENERO AL 31 DE DICIEMBRE 2015		CT	77
			FF	172
			RB	41
			T	464
SEGUNDA EDICIÓN DE DIFUSIÓN DE LA CULTURA Y LAS ARTES COAHUILENSES FUERA DEL ESTADO 2015				

Ciclo Recurso	INGRESO			Egresos					Subejercicio
	Recaudado (Ministrado)	Modificado	Total Recaudado (Ministrado)	Aprobado	Ampliaciones/ (Reducciones)	Modificado	Devengado	Pagado	
	1	2	3 = (1 + 2)	4	5	6 = (3 - 4)			
2015	4,000,000.00	2,081.73	4,002,081.73	4,000,000.00	2,081.73	4,002,081.73	4,002,081.73	4,000,000.00	0.00

ORIGEN	
Ministración del Periodo	4,000,000.00
Intereses Ganados	2,081.73
Subsidios	
Total Origen	4,002,081.73
APLICACIÓN	
Servicios Personales	
Materiales y Suministros	
Servicios Generales	
Transferencias, Asignaciones, Subsidios y Otras Ayudas	4,000,000.00
Bienes Muebles, Inmuebles e Intangibles	
Inversión Pública	
Inversiones Financieras y Otras Provisiones	
Participaciones y Aportaciones	
Otras Aplicaciones	
Total Aplicación	4,000,000.00
Reintegros a TESOFE	
Saldo Disponible por ejercer	2,081.73





FONDO	DEL 01 DE ENERO AL 31 DE DICIEMBRE 2015					CT	78
						FF	229
	PROGRAMAS REGIONALES 2015					RB	18
						T	427

Ciclo Recurso	INGRESO			Egresos					Subejercicio
	Recaudado (Ministrado)	Modificado	Total Recaudado (Ministrado)	Aprobado	Ampliaciones/ (Reducciones)	Modificado	Devengado	Pagado	
	1	2	3 = (1 + 2)	4	5	6 = (3 - 4)			
2015	22,500,000.00	9,077.10	22,509,077.10	22,500,000.00	9,077.10	22,509,077.10	22,509,077.10	22,500,041.28	0.00

ORIGEN	
Ministración del Periodo	22,500,000.00
Intereses Ganados	9,077.10
Subsidios	
Total Origen	22,509,077.10
APLICACIÓN	
Servicios Personales	
Materiales y Suministros	
Servicios Generales	41.28
Transferencias, Asignaciones, Subsidios y Otras Ayudas	22,500,000.00
Bienes Muebles, Inmuebles e Intangibles	
Inversión Pública	
Inversiones Financieras y Otras Provisiones	
Participaciones y Aportaciones	
Otras Aplicaciones	
Total Aplicación	22,500,041.28
Reintegros a TESOFE	
Saldo Disponible por ejercer	9,035.82





FONDO	DEL 01 DE ENERO AL 31 DE DICIEMBRE 2015					CT	79
	PROGRAMA HÁBITAT 2015					FF	14
						RB	127
						T	498

Ciclo Recurso	INGRESO			Egresos					Subejercicio
	Recaudado (Ministrado)	Modificado	Total Recaudado (Ministrado)	Aprobado	Ampliaciones/ (Reducciones)	Modificado	Devengado	Pagado	
	1	2	3 = (1 + 2)	4	5	6 = (3 - 4)			
2015	17,000,000.00	116,589.93	17,116,589.93	17,000,000.00	116,589.93	17,116,589.93	17,116,589.93	11,197,103.06	0.00

ORIGEN	
Ministración del Periodo	17,000,000.00
Intereses Ganados	116,589.93
Subsidios	
Total Origen	17,116,589.93
APLICACIÓN	
Servicios Personales	
Materiales y Suministros	
Servicios Generales	452.40
Transferencias, Asignaciones, Subsidios y Otras Ayudas	
Bienes Muebles, Inmuebles e Intangibles	
Inversión Pública	11,196,650.66
Inversiones Financieras y Otras Provisiones	
Participaciones y Aportaciones	
Otras Aplicaciones	
Total Aplicación	11,197,103.06
Reintegros a TESOFE	
Saldo Disponible por ejercer	5,919,486.87

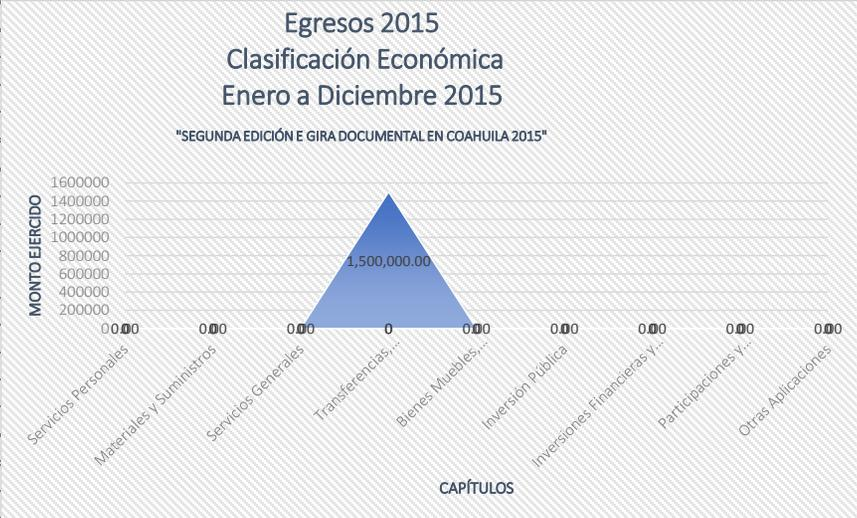




FONDO	DEL 01 DE ENERO AL 31 DE DICIEMBRE 2015					CT	80
						FF	172
						RB	40
	SEGUNDA EDICIÓN DE GIRA DOCUMENTAL EN COAHUILA 2015					T	433

Ciclo Recurso	INGRESO			Egresos					Subejercicio
	Recaudado (Ministrado)	Modificado	Total Recaudado (Ministrado)	Aprobado	Ampliaciones/ (Reducciones)	Modificado	Devengado	Pagado	
	1	2	3 = (1 + 2)	4	5	6 = (3 - 4)			
2015	1,500,000.00	780.78	1,500,780.78	1,500,000.00	780.78	1,500,780.78	1,500,780.78	1,500,000.00	0.00

ORIGEN	
Ministración del Periodo	1,500,000.00
Intereses Ganados	780.78
Subsidios	
Total Origen	1,500,780.78
APLICACIÓN	
Servicios Personales	
Materiales y Suministros	
Servicios Generales	
Transferencias, Asignaciones, Subsidios y Otras Ayudas	1,500,000.00
Bienes Muebles, Inmuebles e Intangibles	
Inversión Pública	
Inversiones Financieras y Otras Provisiones	
Participaciones y Aportaciones	
Otras Aplicaciones	
Total Aplicación	1,500,000.00
Reintegros a TESOFE	
Saldo Disponible por ejercer	780.78

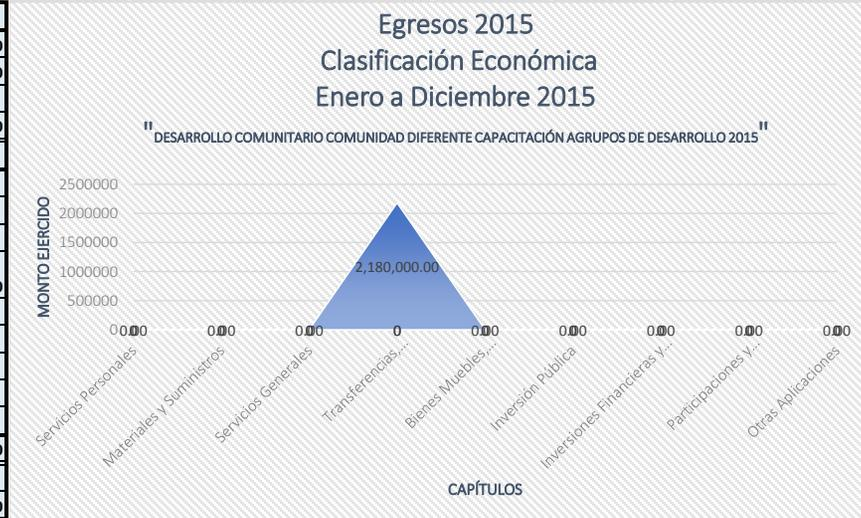




FONDO	DEL 01 DE ENERO AL 31 DE DICIEMBRE 2015					CT	81
						FF	146
						RB	85
						T	494
DESARROLLO COMUNITARIO "COMUNIDAD DIFERENTE" CAPACITACIÓN A GRUPOS DE DESARROLLO 2015							

Ciclo Recurso	INGRESO			Egresos					Subejercicio
	Recaudado (Ministrado)	Modificado	Total Recaudado (Ministrado)	Aprobado	Ampliaciones/ (Reducciones)	Modificado	Devengado	Pagado	
	1	2	3 = (1 + 2)	4	5	6 = (3 - 4)			
2015	2,180,000.00	10.90	2,180,010.90	2,180,000.00	10.90	2,180,010.90	2,180,010.90	2,180,000.00	0.00

ORIGEN	
Ministración del Periodo	2,180,000.00
Intereses Ganados	10.90
Subsidios	
Total Origen	2,180,010.90
APLICACIÓN	
Servicios Personales	
Materiales y Suministros	
Servicios Generales	
Transferencias, Asignaciones, Subsidios y Otras Ayudas	2,180,000.00
Bienes Muebles, Inmuebles e Intangibles	
Inversión Pública	
Inversiones Financieras y Otras Provisiones	
Participaciones y Aportaciones	
Otras Aplicaciones	
Total Aplicación	2,180,000.00
Reintegros a TESOFE	
Saldo Disponible por ejercer	10.90

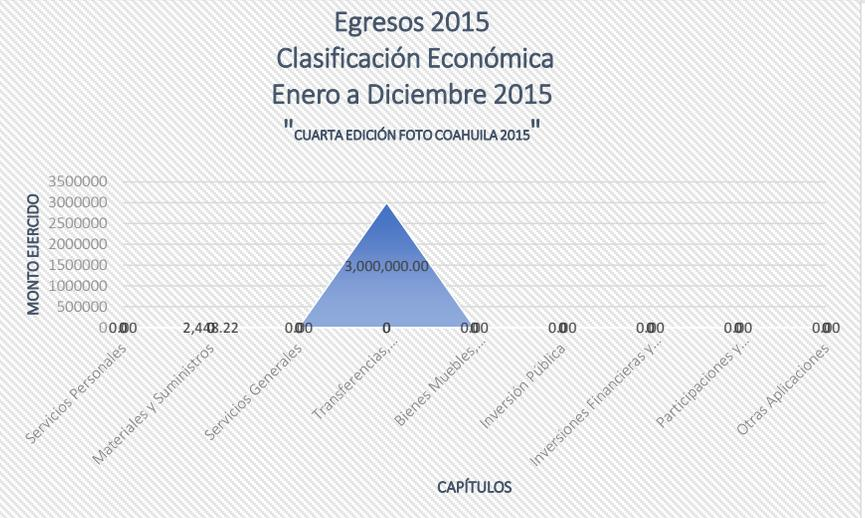




FONDO	DEL 01 DE ENERO AL 31 DE DICIEMBRE 2015		CT	82
	CUARTA EDICIÓN FOTO COAHUILA 2015		FF	172
			RB	42
			T	500

Ciclo Recurso	INGRESO			Egresos					Subejercicio
	Recaudado (Ministrado)	Modificado	Total Recaudado (Ministrado)	Aprobado	Ampliaciones/ (Reducciones)	Modificado	Devengado	Pagado	
	1	2	3 = (1 + 2)	4	5	6 = (3 - 4)			
2015	3,000,000.00	419.42	3,000,419.42	3,000,000.00	419.42	3,000,419.42	3,000,419.42	3,002,448.22	0.00

ORIGEN	
Ministración del Periodo	3,000,000.00
Intereses Ganados	419.42
Subsidios	
Total Origen	3,000,419.42
APLICACIÓN	
Servicios Personales	
Materiales y Suministros	2,448.22
Servicios Generales	
Transferencias, Asignaciones, Subsidios y Otras Ayudas	3,000,000.00
Bienes Muebles, Inmuebles e Intangibles	
Inversión Pública	
Inversiones Financieras y Otras Provisiones	
Participaciones y Aportaciones	
Otras Aplicaciones	
Total Aplicación	3,002,448.22
Reintegros a TESOFE	
Saldo Disponible por ejercer	-2,028.80

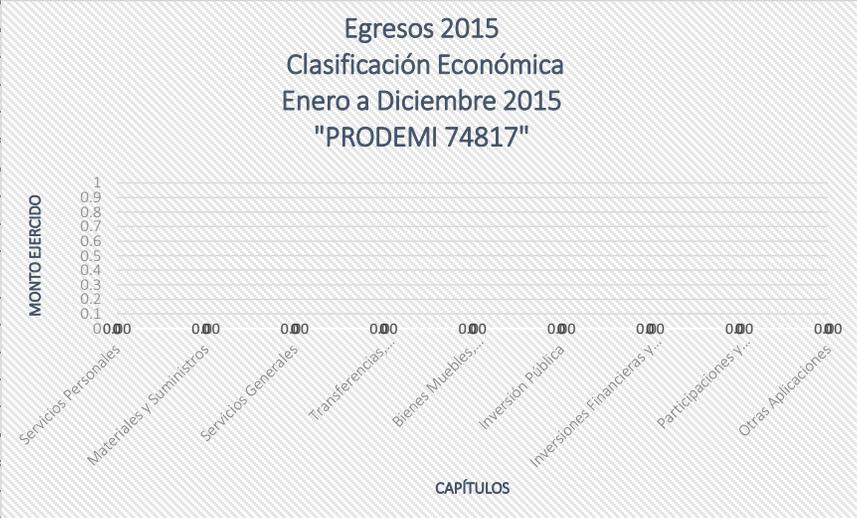




FONDO	DEL 01 DE ENERO AL 31 DE DICIEMBRE 2015					CT	83
	PRODEMI 744817					FF	172
						RB	143
						T	540

Ciclo Recurso	INGRESO			Egresos					Subejercicio
	Recaudado (Ministrado)	Modificado	Total Recaudado (Ministrado)	Aprobado	Ampliaciones/ (Reducciones)	Modificado	Devengado	Pagado	
	1	2	3 = (1 + 2)	4	5	6 = (3 - 4)			
2015	5,217,817.75	2,015.24	5,219,832.99	5,217,817.75	2,015.24	5,219,832.99	5,219,832.99	0.00	0.00

ORIGEN	
Ministración del Periodo	5,217,817.75
Intereses Ganados	2,015.24
Subsidios	
Total Origen	5,219,832.99
APLICACIÓN	
Servicios Personales	
Materiales y Suministros	
Servicios Generales	
Transferencias, Asignaciones, Subsidios y Otras Ayudas	
Bienes Muebles, Inmuebles e Intangibles	
Inversión Pública	
Inversiones Financieras y Otras Provisiones	
Participaciones y Aportaciones	
Otras Aplicaciones	
Total Aplicación	0.00
Reintegros a TESOFE	
Saldo Disponible por ejercer	5,219,832.99





FONDO	DEL 01 DE ENERO AL 31 DE DICIEMBRE 2015	CT	84
		FF	
		RB	89
		T	531
	PROGRAMA FIDEICOMISO BANORTE 744817 CUENTA RECEPTORA A		

Ciclo Recurso	INGRESO			Egresos					Subejercicio
	Recaudado (Ministrado)	Modificado	Total Recaudado (Ministrado)	Aprobado	Ampliaciones/ (Reducciones)	Modificado	Devengado	Pagado	
				1	2	3 = (1 + 2)	4	5	
2015	6,000.13		6,000.13	6,000.13	0.00	6,000.13	6,000.13	0.00	0.00

ORIGEN	
Ministración del Periodo	6,000.13
Intereses Ganados	0.00
Subsidios	
Total Origen	6,000.13
APLICACIÓN	
Servicios Personales	
Materiales y Suministros	
Servicios Generales	
Transferencias, Asignaciones, Subsidios y Otras Ayudas	
Bienes Muebles, Inmuebles e Intangibles	
Inversión Pública	
Inversiones Financieras y Otras Provisiones	
Participaciones y Aportaciones	
Otras Aplicaciones	
Total Aplicación	0.00
Reintegros a TESOFE	
Saldo Disponible por ejercer	6,000.13





FONDO	DEL 01 DE ENERO AL 31 DE DICIEMBRE 2015					CT	85
	INSTITUCIONES ESTATALES DE CULTURA 2015					FF	172
						RB	52
						T	431

Ciclo Recurso	INGRESO			Egresos					Subejercicio
	Recaudado (Ministrado)	Modificado	Total Recaudado (Ministrado)	Aprobado	Ampliaciones/ (Reducciones)	Modificado	Devengado	Pagado	
	1	2	3 = (1 + 2)	4	5	6 = (3 - 4)			
2015	33,151,334.00	460.44	33,151,794.44	33,151,334.00	460.44	33,151,794.44	33,151,794.44	33,151,334.00	0.00

ORIGEN	
Ministración del Periodo	33,151,334.00
Intereses Ganados	460.44
Subsidios	
Total Origen	33,151,794.44
APLICACIÓN	
Servicios Personales	
Materiales y Suministros	
Servicios Generales	
Transferencias, Asignaciones, Subsidios y Otras Ayudas	33,151,334.00
Bienes Muebles, Inmuebles e Intangibles	
Inversión Pública	
Inversiones Financieras y Otras Provisiones	
Participaciones y Aportaciones	
Otras Aplicaciones	
Total Aplicación	33,151,334.00
Reintegros a TESOFE	
Saldo Disponible por ejercer	460.44



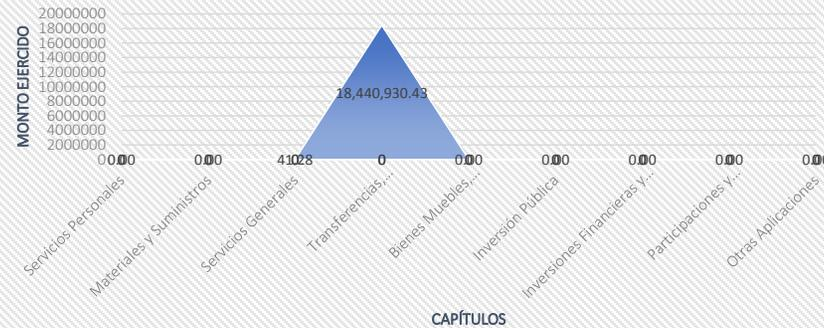


FONDO	DEL 01 DE ENERO AL 31 DE DICIEMBRE 2015					CT	86
	CONTINGENCIAS ECONÓMICAS "D" 2015					FF	204
						RB	146
						T	533

Ciclo Recurso	INGRESO			Egresos					Subejercicio
	Recaudado (Ministrado)	Modificado	Total Recaudado (Ministrado)	Aprobado	Ampliaciones/ (Reducciones)	Modificado	Devengado	Pagado	
	1	2	3 = (1 + 2)	4	5	6 = (3 - 4)			
2015	169,000,000.00	559,931.36	169,559,931.36	169,000,000.00	559,931.36	169,559,931.36	169,559,931.36	18,440,971.71	0.00

ORIGEN	
Ministración del Periodo	169,000,000.00
Intereses Ganados	559,931.36
Subsidios	
Total Origen	169,559,931.36
APLICACIÓN	
Servicios Personales	
Materiales y Suministros	
Servicios Generales	41.28
Transferencias, Asignaciones, Subsidios y Otras Ayudas	18,440,930.43
Bienes Muebles, Inmuebles e Intangibles	
Inversión Pública	
Inversiones Financieras y Otras Provisiones	
Participaciones y Aportaciones	
Otras Aplicaciones	
Total Aplicación	18,440,971.71
Reintegros a TESOFE	
Saldo Disponible por ejercer	151,118,959.65

Egresos 2015
Clasificación Económica
Enero a Diciembre 2015
"CONTINGENCIAS ECONÓMICAS 2015"

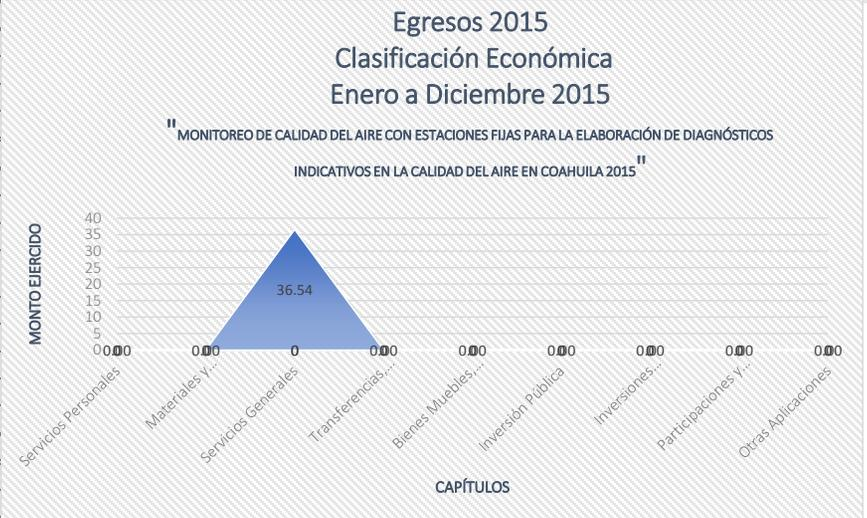




FONDO	DEL 01 DE ENERO AL 31 DE DICIEMBRE 2015	CT	87
	MONITOREO DE CALIDAD DEL AIRE CON ESTACIONES FIJAS PARA LA ELABORACIÓN DE DIAGNÓSTICOS INDICATIVOS EN LA CALIDAD DEL AIRE EN COAHUILA 2015	FF	233
		RB	111
		T	404

Ciclo Recurso	INGRESO			Egresos					Subejercicio
	Recaudado (Ministrado)	Modificado	Total Recaudado (Ministrado)	Aprobado	Ampliaciones/ (Reducciones)	Modificado	Devengado	Pagado	
	1	2	3 = (1 + 2)	4	5	6 = (3 - 4)			
2015	11,760,000.00	26,584.82	11,786,584.82	11,760,000.00	26,584.82	11,786,584.82	11,786,584.82	36.54	0.00

ORIGEN	
Ministración del Periodo	11,760,000.00
Intereses Ganados	26,584.82
Subsidios	
Total Origen	11,786,584.82
APLICACIÓN	
Servicios Personales	
Materiales y Suministros	
Servicios Generales	36.54
Transferencias, Asignaciones, Subsidios y Otras Ayudas	
Bienes Muebles, Inmuebles e Intangibles	
Inversión Pública	
Inversiones Financieras y Otras Provisiones	
Participaciones y Aportaciones	
Otras Aplicaciones	
Total Aplicación	36.54
Reintegros a TESOFE	
Saldo Disponible por ejercer	11,786,548.28

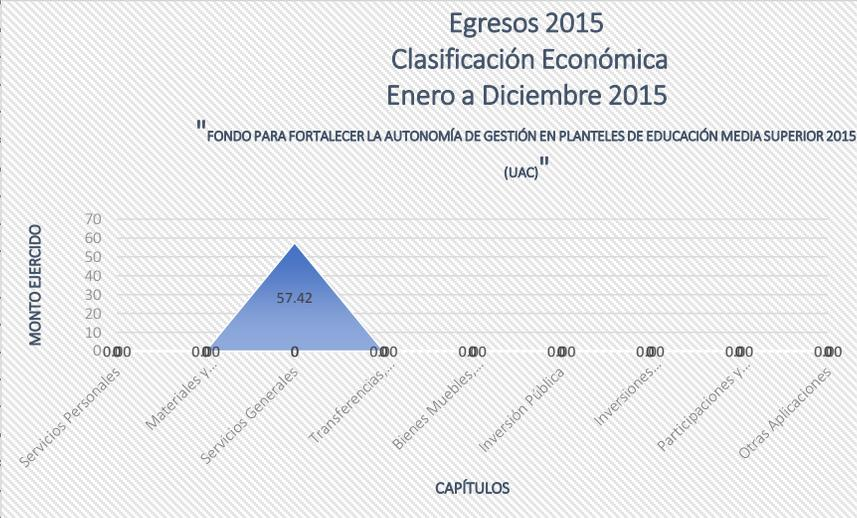




FONDO	DEL 01 DE ENERO AL 31 DE DICIEMBRE 2015					CT	88
	FONDO PARA FORTALECER LA AUTONOMÍA DE GESTIÓN EN PLANTELES DE EDUCACIÓN MEDIA SUPERIOR 2015 (UAC)					FF	
						RB	113
						T	514

Ciclo Recurso	INGRESO			Egresos					Subejercicio
	Recaudado (Ministrado)	Modificado	Total Recaudado (Ministrado)	Aprobado	Ampliaciones/ (Reducciones)	Modificado	Devengado	Pagado	
	1	2	3 = (1 + 2)	4	5	6 = (3 - 4)			
2015	150,000.00	590.56	150,590.56	150,000.00	590.56	150,590.56	150,590.56	57.42	0.00

ORIGEN	
Ministración del Periodo	150,000.00
Intereses Ganados	590.56
Subsidios	
Total Origen	150,590.56
APLICACIÓN	
Servicios Personales	
Materiales y Suministros	
Servicios Generales	57.42
Transferencias, Asignaciones, Subsidios y Otras Ayudas	
Bienes Muebles, Inmuebles e Intangibles	
Inversión Pública	
Inversiones Financieras y Otras Provisiones	
Participaciones y Aportaciones	
Otras Aplicaciones	
Total Aplicación	57.42
Reintegros a TESOFE	
Saldo Disponible por ejercer	150,533.14

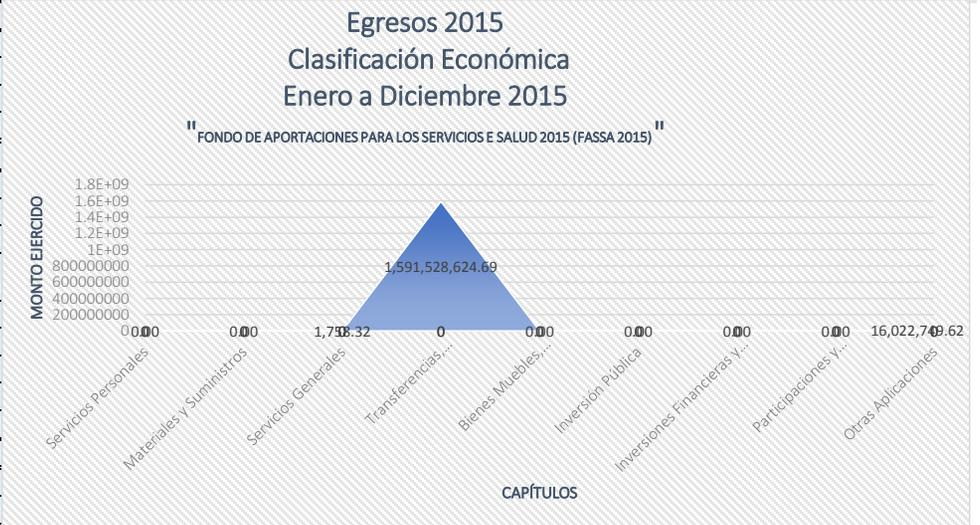




FONDO	DEL 01 DE ENERO AL 31 DE DICIEMBRE 2015					CT	89
	FONDO DE APORTACIONES PARA LOS SERVICIOS E SALUD 2015 (FASSA 2015)					FF	3
						RB	7
						T	414

Ciclo Recurso	INGRESO			Egresos					Subejercicio
	Recaudado (Ministrado)	Modificado	Total Recaudado (Ministrado)	Aprobado	Ampliaciones/ (Reducciones)	Modificado	Devengado	Pagado	
	1	2	3 = (1 + 2)	4	5	6 = (3 - 4)			
2015	1,607,547,161.35	4,633.20	1,607,551,794.55	1,607,547,161.35	4,633.20	1,607,551,794.55	1,607,551,794.55	1,607,553,132.63	0.00

ORIGEN	
Ministración del Periodo	1,607,547,161.35
Intereses Ganados	4,633.20
Subsidios	
Total Origen	1,607,551,794.55
APLICACIÓN	
Servicios Personales	
Materiales y Suministros	
Servicios Generales	1,758.32
Transferencias, Asignaciones, Subsidios y Otras Ayudas	1,591,528,624.69
Bienes Muebles, Inmuebles e Intangibles	
Inversión Pública	
Inversiones Financieras y Otras Provisiones	
Participaciones y Aportaciones	
Otras Aplicaciones	16,022,749.62
Total Aplicación	1,607,553,132.63
Reintegros a TESOFE	
Saldo Disponible por ejercer	-1,338.08

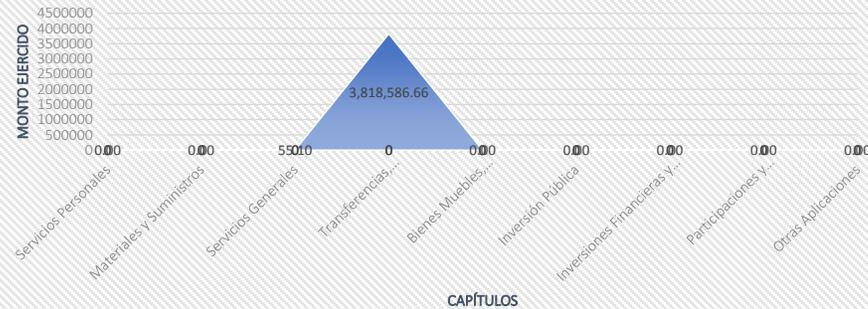




FONDO	DEL 01 DE ENERO AL 31 DE DICIEMBRE 2015						CT	90	
	PROGRAMA ADAPTACIÓN CLIMÁTICA ATLAS DE RIESGO DEL MUNICIPIO DE MATAMOROS COAHUILA 2015						FF	198	
		INGRESO		Egresos					
Ciclo Recurso	Recaudado (Ministrado)	Modificado	Total Recaudado (Ministrado)	Aprobado	Ampliaciones/ (Reducciones)	Modificado	Devengado	Pagado	Subejercicio
				1	2	3 = (1 + 2)	4	5	6 = (3 - 4)
2015	3,818,586.66	2,964.20	3,821,550.86	3,818,586.66	2,964.20	3,821,550.86	3,821,550.86	3,818,641.76	0.00
ORIGEN									
Ministración del Periodo			3,818,586.66						
Intereses Ganados			2,964.20						
Subsidios									
Total Origen			3,821,550.86						
APLICACIÓN									
Servicios Personales									
Materiales y Suministros									
Servicios Generales			55.10						
Transferencias, Asignaciones, Subsidios y Otras Ayudas			3,818,586.66						
Bienes Muebles, Inmuebles e Intangibles									
Inversión Pública									
Inversiones Financieras y Otras Provisiones									
Participaciones y Aportaciones									
Otras Aplicaciones									
Total Aplicación			3,818,641.76						
Reintegros a TESOFE									
Saldo Disponible por ejercer			2,909.10						

Egresos 2015
Clasificación Económica
Enero a Diciembre 2015

" PROGRAMA ADAPTACIÓN CLIMÁTICA ATLAS DE RIESGO DEL MUNICIPIO DE MATAMOROS COAHUILA 2015 "

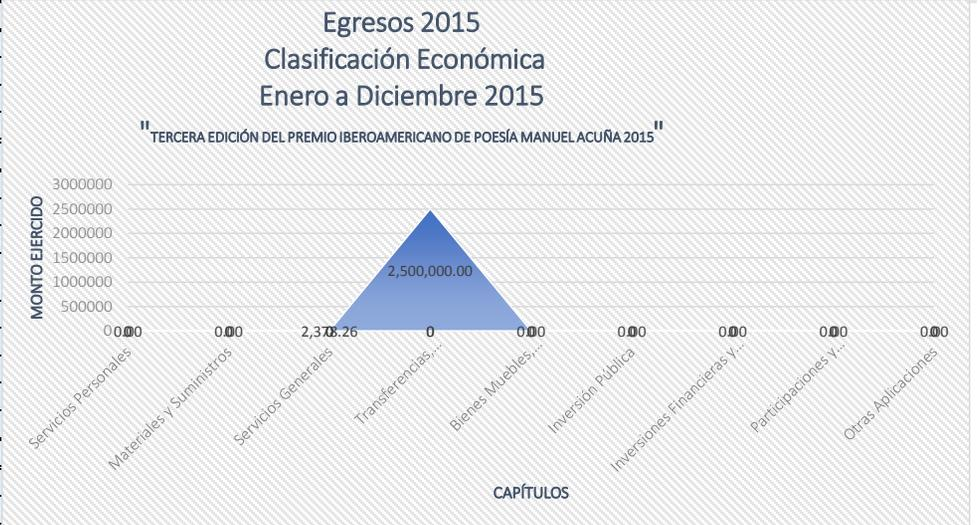




FONDO	DEL 01 DE ENERO AL 31 DE DICIEMBRE 2015					CT	91
	Tercera Edición del Premio Iberoamericano de Poesía Manuel Acuña 2015					FF	172
						RB	44
						T	499

Ciclo Recurso	INGRESO			Egresos					Subejercicio
	Recaudado (Ministrado)	Modificado	Total Recaudado (Ministrado)	Aprobado	Ampliaciones/ (Reducciones)	Modificado	Devengado	Pagado	
	1	2	3 = (1 + 2)	4	5	6 = (3 - 4)			
2015	2,500,000.00	2,378.26	2,502,378.26	2,500,000.00	2,378.26	2,502,378.26	2,502,378.26	2,502,378.26	0.00

ORIGEN	
Ministración del Periodo	2,500,000.00
Intereses Ganados	2,378.26
Subsidios	
Total Origen	2,502,378.26
APLICACIÓN	
Servicios Personales	
Materiales y Suministros	
Servicios Generales	2,378.26
Transferencias, Asignaciones, Subsidios y Otras Ayudas	2,500,000.00
Bienes Muebles, Inmuebles e Intangibles	
Inversión Pública	
Inversiones Financieras y Otras Provisiones	
Participaciones y Aportaciones	
Otras Aplicaciones	
Total Aplicación	2,502,378.26
Reintegros a TESOFE	
Saldo Disponible por ejercer	0.00

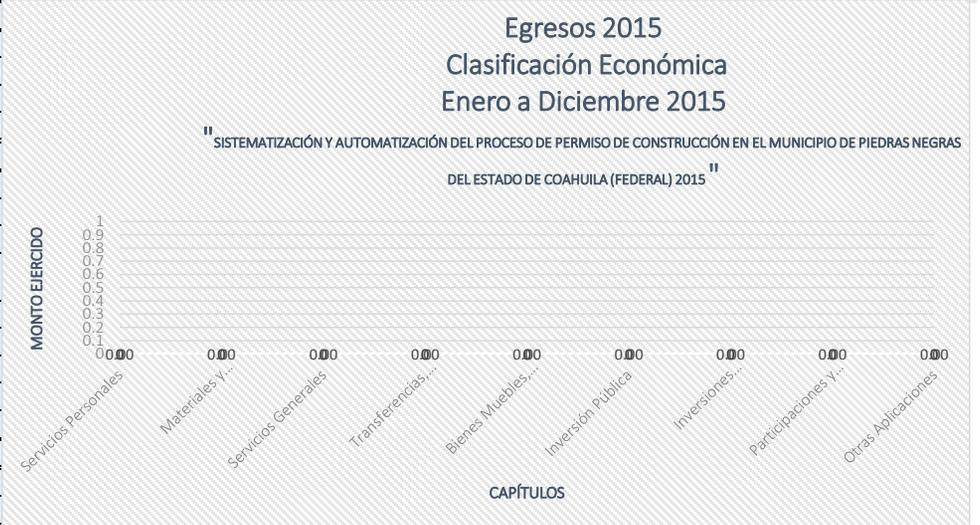




FONDO	DEL 01 DE ENERO AL 31 DE DICIEMBRE 2015				CT	92
	SISTEMATIZACIÓN Y AUTOMATIZACIÓN DEL PROCESO DE PERMISO DE CONSTRUCCIÓN EN EL MUNICIPIO DE PIEDRAS NEGRAS DEL ESTADO DE COAHUILA (FEDERAL) 2015				FF	
					RB	156
					T	

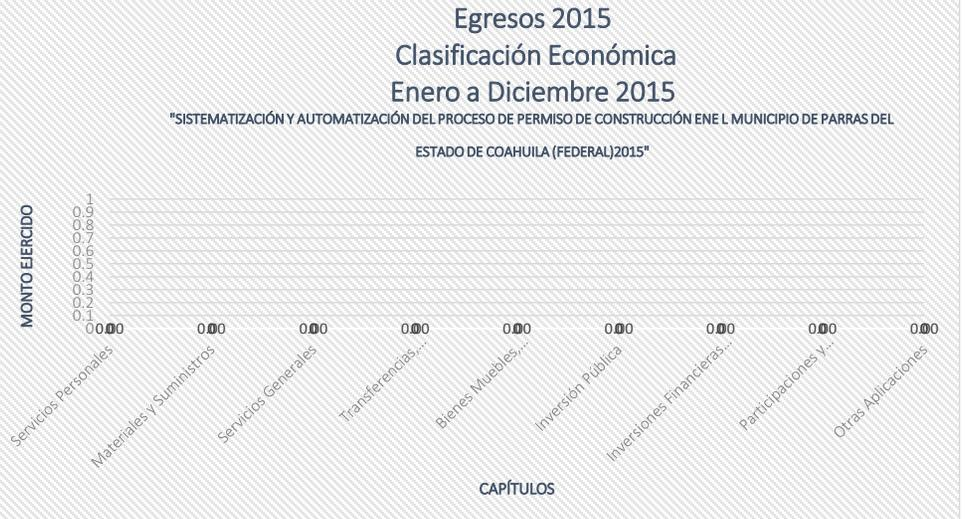
Ciclo Recurso	INGRESO			Egresos					Subejercicio
	Recaudado (Ministrado)	Modificado	Total Recaudado (Ministrado)	Aprobado	Ampliaciones/ (Reducciones)	Modificado	Devengado	Pagado	
	1	2	3 = (1 + 2)	4	5	6 = (3 - 4)			
2015		1.00	1.00	0.00	1.00	1.00	1.00	0.00	0.00

ORIGEN	
Ministración del Periodo	0.00
Intereses Ganados	1.00
Subsidios	
Total Origen	1.00
APLICACIÓN	
Servicios Personales	
Materiales y Suministros	
Servicios Generales	
Transferencias, Asignaciones, Subsidios y Otras Ayudas	
Bienes Muebles, Inmuebles e Intangibles	
Inversión Pública	
Inversiones Financieras y Otras Provisiones	
Participaciones y Aportaciones	
Otras Aplicaciones	
Total Aplicación	0.00
Reintegros a TESOFE	
Saldo Disponible por ejercer	1.00





FONDO		DEL 01 DE ENERO AL 31 DE DICIEMBRE 2015						CT	93
		SISTEMATIZACIÓN Y AUTOMATIZACIÓN DEL PROCESO DE PERMISO DE CONSTRUCCIÓN EN EL MUNICIPIO DE PARRAS DEL ESTADO DE COAHUILA (FEDERAL) 2015						FF	
		INGRESO			Egresos				
Ciclo Recurso	Recaudado (Ministrado)	Modificado	Total Recaudado (Ministrado)	Aprobado	Ampliaciones/ (Reducciones)	Modificado	Devengado	Pagado	Subejercicio
				1	2	3 = (1 + 2)	4	5	6 = (3 - 4)
2015	1,488,000.00	31.55	1,488,031.55	1,488,000.00	31.55	1,488,031.55	1,488,031.55	0.00	0.00
ORIGEN									
Ministración del Periodo			1,488,000.00						
Intereses Ganados			31.55						
Subsidios									
Total Origen			1,488,031.55						
APLICACIÓN									
Servicios Personales									
Materiales y Suministros									
Servicios Generales									
Transferencias, Asignaciones, Subsidios y Otras Ayudas									
Bienes Muebles, Inmuebles e Intangibles									
Inversión Pública									
Inversiones Financieras y Otras Provisiones									
Participaciones y Aportaciones									
Otras Aplicaciones									
Total Aplicación			0.00						
Reintegros a TESOFE									
Saldo Disponible por ejercer			1,488,031.55						





FONDO		DEL 01 DE ENERO AL 31 DE DICIEMBRE 2015						CT	94
		REGISTRO ESTATAL PROVEEDORES CONTRATACIÓN (REPROCO) FEDERAL 2015						FF	
		INGRESO			Egresos				
Ciclo Recurso	Recaudado (Ministrado)	Modificado	Total Recaudado (Ministrado)	Aprobado	Ampliaciones/ (Reducciones)	Modificado	Devengado	Pagado	Subejercicio
2015	495,000.00		495,000.00	1	2	3 = (1 + 2)	4	5	6 = (3 - 4)
ORIGEN									
Ministración del Periodo			495,000.00						
Intereses Ganados			0.00						
Subsidios									
Total Origen			495,000.00						
APLICACIÓN									
Servicios Personales									
Materiales y Suministros									
Servicios Generales									
Transferencias, Asignaciones, Subsidios y Otras Ayudas									
Bienes Muebles, Inmuebles e Intangibles									
Inversión Pública									
Inversiones Financieras y Otras Provisiones									
Participaciones y Aportaciones									
Otras Aplicaciones									
Total Aplicación			0.00						
Reintegros a TESOFE									
Saldo Disponible por ejercer			495,000.00						

Egresos 2015
Clasificación Económica
Enero a Diciembre 2015
"REGISTRO ESTATAL PROVEEDORES CONTRATACIÓN (REPROCO)
FEDERAL 2015"





FONDO		DEL 01 DE ENERO AL 31 DE DICIEMBRE 2015						CT	95						
		RECURSOS REMANENTES DEL FAM (2015-2040)						FF							
		INGRESO			Egresos										
Ciclo Recurso	Recaudado (Ministrado)	Modificado	Total Recaudado (Ministrado)	Aprobado	Ampliaciones/ (Reducciones)	Modificado	Devengado	Pagado	Subejercicio						
				1	2	3 = (1 + 2)	4	5	6 = (3 - 4)						
2015	0.00	1.00	1.00	0.00	1.00	1.00	1.00	0.00	0.00						
ORIGEN				<p style="text-align: center;">Egresos 2015 Clasificación Económica Enero a Diciembre 2015 "RECURSOS REMANENTES DEL FAM (2015-2040)"</p>											
Ministración del Periodo			0.00												
Intereses Ganados			1.00												
Subsidios															
Total Origen			1.00												
APLICACIÓN															
Servicios Personales															
Materiales y Suministros															
Servicios Generales															
Transferencias, Asignaciones, Subsidios y Otras Ayudas															
Bienes Muebles, Inmuebles e Intangibles															
Inversión Pública															
Inversiones Financieras y Otras Provisiones															
Participaciones y Aportaciones															
Otras Aplicaciones															
Total Aplicación			0.00												
Reintegros a TESOFE															
Saldo Disponible por ejercer			1.00												



FONDO	DEL 01 DE ENERO AL 31 DE DICIEMBRE 2015					CT	96
	PROSPERA PROGRAMA DE INCLUSIÓN SOCIAL 2015					FF	190
						RB	25
						T	422

Ciclo Recurso	INGRESO			Egresos					Subejercicio
	Recaudado (Ministrado)	Modificado	Total Recaudado (Ministrado)	Aprobado	Ampliaciones/ (Reducciones)	Modificado	Devengado	Pagado	
	1	2	3 = (1 + 2)	4	5	6 = (3 - 4)			
2015	29,757,296.55		29,757,296.55	29,757,296.55	0.00	29,757,296.55	29,757,296.55	29,757,296.55	0.00

ORIGEN	
Ministración del Periodo	29,757,296.55
Intereses Ganados	0.00
Subsidios	
Total Origen	29,757,296.55
APLICACIÓN	
Servicios Personales	
Materiales y Suministros	
Servicios Generales	525.55
Transferencias, Asignaciones, Subsidios y Otras Ayudas	29,756,771.00
Bienes Muebles, Inmuebles e Intangibles	
Inversión Pública	
Inversiones Financieras y Otras Provisiones	
Participaciones y Aportaciones	
Otras Aplicaciones	
Total Aplicación	29,757,296.55
Reintegros a TESOFE	
Saldo Disponible por ejercer	0.00

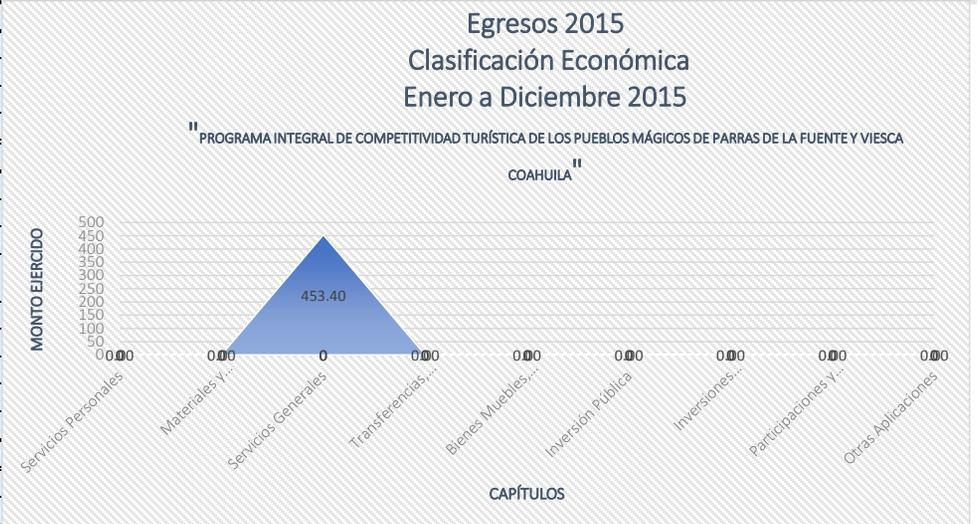




FONDO	DEL 01 DE ENERO AL 31 DE DICIEMBRE 2015					CT	97
	PROGRAMA INTEGRAL DE COMPETITIVIDAD TURÍSTICA DE LOS PUEBLOS MÁGICOS DE PARRAS DE LA FUENTE Y VIESCA COAHUILA 2015					FF	
						RB	144
						T	549

Ciclo Recurso	INGRESO			Egresos					Subejercicio
	Recaudado (Ministrado)	Modificado	Total Recaudado (Ministrado)	Aprobado	Ampliaciones/ (Reducciones)	Modificado	Devengado	Pagado	
	1	2	3 = (1 + 2)	4	5	6 = (3 - 4)			
2015	2,633,544.52	56.06	2,633,600.58	2,633,544.52	56.06	2,633,600.58	2,633,600.58	453.40	0.00

ORIGEN	
Ministración del Periodo	2,633,544.52
Intereses Ganados	56.06
Subsidios	
Total Origen	2,633,600.58
APLICACIÓN	
Servicios Personales	
Materiales y Suministros	
Servicios Generales	453.40
Transferencias, Asignaciones, Subsidios y Otras Ayudas	
Bienes Muebles, Inmuebles e Intangibles	
Inversión Pública	
Inversiones Financieras y Otras Provisiones	
Participaciones y Aportaciones	
Otras Aplicaciones	
Total Aplicación	453.40
Reintegros a TESOFE	
Saldo Disponible por ejercer	2,633,147.18

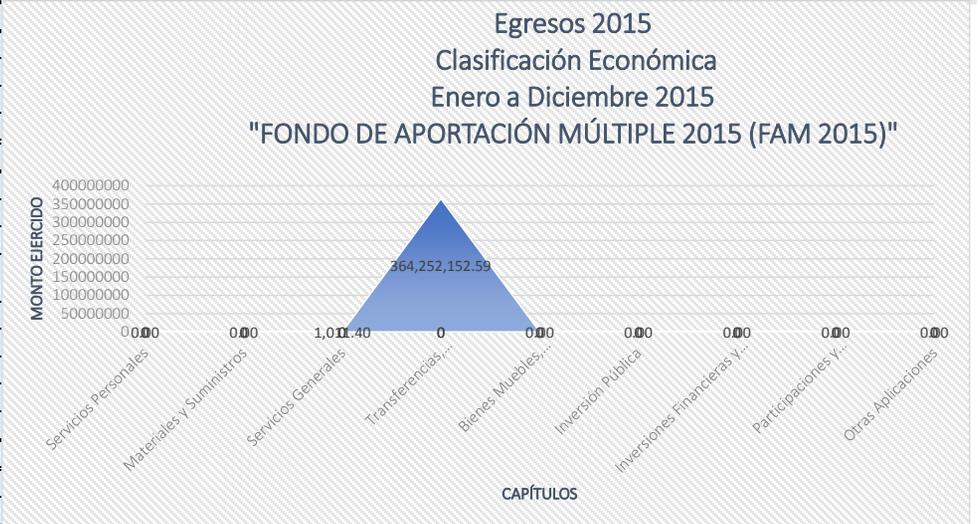




FONDO	DEL 01 DE ENERO AL 31 DE DICIEMBRE 2015				CT	98
	FONDO DE APORTACIÓN MÚLTIPLE 2015 (FAM 2015)				FF	18
					RB	5
					T	410

Ciclo Recurso	INGRESO			Egresos					Subejercicio
	Recaudado (Ministrado)	Modificado	Total Recaudado (Ministrado)	Aprobado	Ampliaciones/ (Reducciones)	Modificado	Devengado	Pagado	
	1	2	3 = (1 + 2)	4	5	6 = (3 - 4)			
2015	378,777,851.17	83,875.14	378,861,726.31	378,777,851.17	83,875.14	378,861,726.31	378,861,726.31	364,253,163.99	0.00

ORIGEN	
Ministración del Periodo	378,777,851.17
Intereses Ganados	83,875.14
Subsidios	
Total Origen	378,861,726.31
APLICACIÓN	
Servicios Personales	
Materiales y Suministros	
Servicios Generales	1,011.40
Transferencias, Asignaciones, Subsidios y Otras Ayudas	364,252,152.59
Bienes Muebles, Inmuebles e Intangibles	
Inversión Pública	
Inversiones Financieras y Otras Provisiones	
Participaciones y Aportaciones	
Otras Aplicaciones	
Total Aplicación	364,253,163.99
Reintegros a TESOFE	
Saldo Disponible por ejercer	14,608,562.32

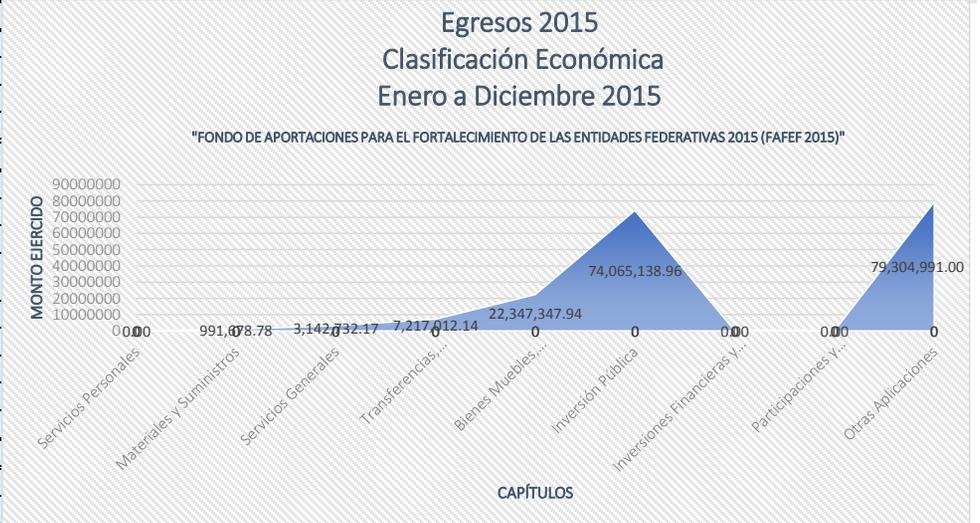




FONDO	DEL 01 DE ENERO AL 31 DE DICIEMBRE 2015				CT	99
	FONDO DE APORTACIONES PARA EL FORTALECIMIENTO DE LAS ENTIDADES FEDERATIVAS 2015 (FAFEF 2015)				FF	12
					RB	3
					T	406

Ciclo Recurso	INGRESO			Egresos					Subejercicio
	Recaudado (Ministrado)	Modificado	Total Recaudado (Ministrado)	Aprobado	Ampliaciones/ (Reducciones)	Modificado	Devengado	Pagado	
	1	2	3 = (1 + 2)	4	5	6 = (3 - 4)			
2015	634,439,928.00	6,021,305.82	640,461,233.82	634,439,928.00	6,021,305.82	640,461,233.82	640,461,233.82	187,068,900.99	0.00

ORIGEN	
Ministración del Periodo	634,439,928.00
Intereses Ganados	6,021,305.82
Subsidios	
Total Origen	640,461,233.82
APLICACIÓN	
Servicios Personales	
Materiales y Suministros	991,678.78
Servicios Generales	3,142,732.17
Transferencias, Asignaciones, Subsidios y Otras Ayudas	7,217,012.14
Bienes Muebles, Inmuebles e Intangibles	22,347,347.94
Inversión Pública	74,065,138.96
Inversiones Financieras y Otras Provisiones	
Participaciones y Aportaciones	
Otras Aplicaciones	79,304,991.00
Total Aplicación	187,068,900.99
Reintegros a TESOFE	
Saldo Disponible por ejercer	453,392,332.83





FONDO		DEL 01 DE ENERO AL 31 DE DICIEMBRE 2015						CT	100
		CULTURA INFANTIL 2015						FF	
		INGRESO		Egresos					
Ciclo Recurso	Recaudado (Ministrado)	Modificado	Total Recaudado (Ministrado)	Aprobado	Ampliaciones/ (Reducciones)	Modificado	Devengado	Pagado	Subejercicio
				1	2	3 = (1 + 2)	4	5	6 = (3 - 4)
2015	0.00	1.00	1.00	0.00	1.00	1.00	1.00	0.00	0.00
ORIGEN				<p style="text-align: center;">Egresos 2015 Clasificación Económica Enero a Diciembre 2015 "CULTURA INFANTIL 2015"</p>					
Ministración del Periodo			0.00						
Intereses Ganados			1.00						
Subsidios									
Total Origen			1.00						
APLICACIÓN									
Servicios Personales									
Materiales y Suministros									
Servicios Generales									
Transferencias, Asignaciones, Subsidios y Otras Ayudas									
Bienes Muebles, Inmuebles e Intangibles									
Inversión Pública									
Inversiones Financieras y Otras Provisiones									
Participaciones y Aportaciones									
Otras Aplicaciones									
Total Aplicación			0.00						
Reintegros a TESOFE									
Saldo Disponible por ejercer			1.00						



FONDO		DEL 01 DE ENERO AL 31 DE DICIEMBRE 2015						CT	101
		CONVENIO MUNICIPAL HIDROCARBUROS SAN BUENAVENTURA COAHUILA 2015						FF	
		INGRESO			Egresos				
Ciclo Recurso	Recaudado (Ministrado)	Modificado	Total Recaudado (Ministrado)	Aprobado	Ampliaciones/ (Reducciones)	Modificado	Devengado	Pagado	Subejercicio
2015	0.00	1.00	1.00	1	2	3 = (1 + 2)	4	5	6 = (3 - 4)
ORIGEN									
Ministración del Periodo			0.00						
Intereses Ganados			1.00						
Subsidios									
Total Origen			1.00						
APLICACIÓN									
Servicios Personales									
Materiales y Suministros									
Servicios Generales									
Transferencias, Asignaciones, Subsidios y Otras Ayudas									
Bienes Muebles, Inmuebles e Intangibles									
Inversión Pública									
Inversiones Financieras y Otras Provisiones									
Participaciones y Aportaciones									
Otras Aplicaciones									
Total Aplicación			0.00						
Reintegros a TESOFE									
Saldo Disponible por ejercer			1.00						

Egresos 2015
Clasificación Económica
Enero a Diciembre 2015
"CONVENIO MUNICIPAL HIDROCARBUROS SAN BUENAVENTURA
COAHUILA 2015"





FONDO	DEL 01 DE ENERO AL 31 DE DICIEMBRE 2015			CT	102
				FF	
	CONVENIO MUNICIPAL HIDROCARBUROS MUZQUIZ COAHUILA 2015			RB	165
				T	

Ciclo Recurso	INGRESO			Egresos					Subejercicio
	Recaudado (Ministrado)	Modificado	Total Recaudado (Ministrado)	Aprobado	Ampliaciones/ (Reducciones)	Modificado	Devengado	Pagado	
	1	2	3 = (1 + 2)	4	5	6 = (3 - 4)			
2015	0.00	1.00	1.00	0.00	1.00	1.00	1.00	0.00	0.00

ORIGEN	
Ministración del Periodo	0.00
Intereses Ganados	1.00
Subsidios	
Total Origen	1.00
APLICACIÓN	
Servicios Personales	
Materiales y Suministros	
Servicios Generales	
Transferencias, Asignaciones, Subsidios y Otras Ayudas	
Bienes Muebles, Inmuebles e Intangibles	
Inversión Pública	
Inversiones Financieras y Otras Provisiones	
Participaciones y Aportaciones	
Otras Aplicaciones	
Total Aplicación	0.00
Reintegros a TESOFE	
Saldo Disponible por ejercer	1.00

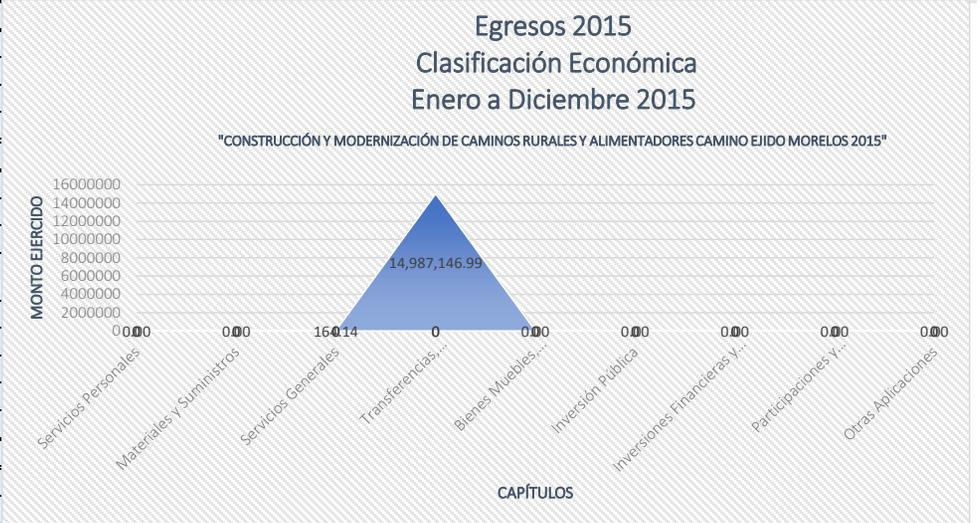




FONDO	DEL 01 DE ENERO AL 31 DE DICIEMBRE 2015					CT	103
	CONSTRUCCIÓN Y MODERNIZACIÓN DE CAMINOS RURALES Y ALIMENTADORES CAMINO EJIDO MORELOS 2015					FF	74
						RB	59
						T	473

Ciclo Recurso	INGRESO			Egresos					Subejercicio
	Recaudado (Ministrado)	Modificado	Total Recaudado (Ministrado)	Aprobado	Ampliaciones/ (Reducciones)	Modificado	Devengado	Pagado	
	1	2	3 = (1 + 2)	4	5	6 = (3 - 4)			
2015	28,420,000.00	373,488.75	28,793,488.75	28,420,000.00	373,488.75	28,793,488.75	28,793,488.75	14,987,311.13	0.00

ORIGEN	
Ministración del Periodo	28,420,000.00
Intereses Ganados	373,488.75
Subsidios	
Total Origen	28,793,488.75
APLICACIÓN	
Servicios Personales	
Materiales y Suministros	
Servicios Generales	164.14
Transferencias, Asignaciones, Subsidios y Otras Ayudas	14,987,146.99
Bienes Muebles, Inmuebles e Intangibles	
Inversión Pública	
Inversiones Financieras y Otras Provisiones	
Participaciones y Aportaciones	
Otras Aplicaciones	
Total Aplicación	14,987,311.13
Reintegros a TESOFE	
Saldo Disponible por ejercer	13,806,177.62

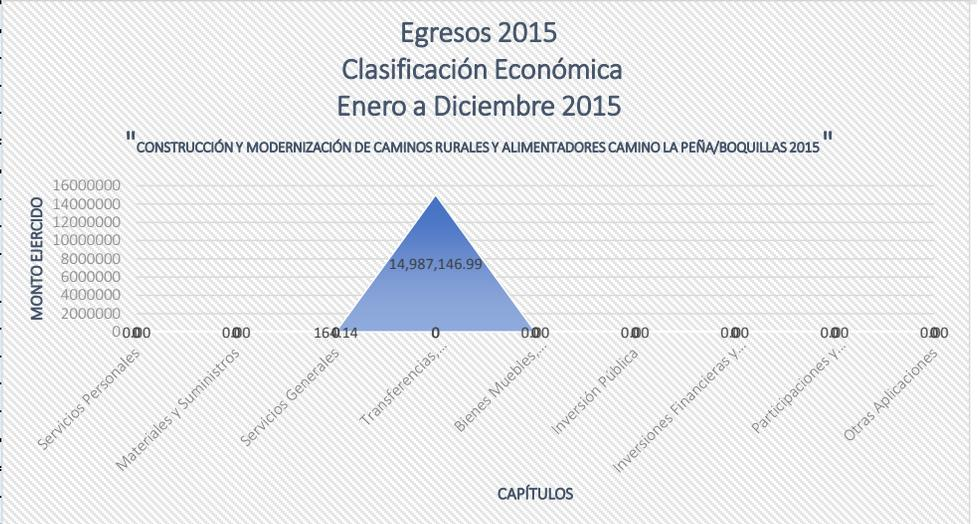




FONDO	DEL 01 DE ENERO AL 31 DE DICIEMBRE 2015					CT	104
	CONSTRUCCIÓN Y MODERNIZACIÓN DE CAMINOS RURALES Y ALIMENTADORES CAMINO LA PEÑA/BOQUILLAS 2015					FF	74
						RB	58
						T	479

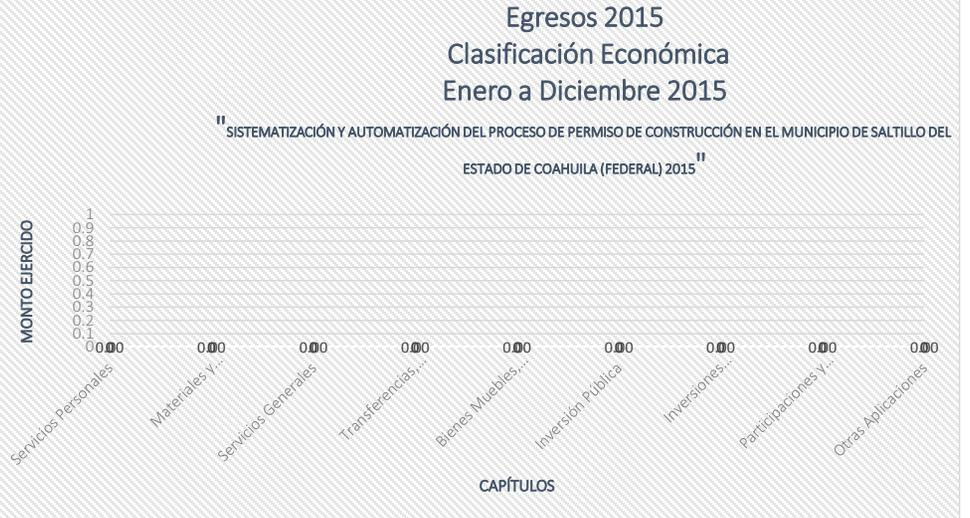
Ciclo Recurso	INGRESO			Egresos					Subejercicio
	Recaudado (Ministrado)	Modificado	Total Recaudado (Ministrado)	Aprobado	Ampliaciones/ (Reducciones)	Modificado	Devengado	Pagado	
	1	2	3 = (1 + 2)	4	5	6 = (3 - 4)			
2015	28,420,000.00	373,488.75	28,793,488.75	28,420,000.00	373,488.75	28,793,488.75	28,793,488.75	14,987,311.13	0.00

ORIGEN	
Ministración del Periodo	28,420,000.00
Intereses Ganados	373,488.75
Subsidios	
Total Origen	28,793,488.75
APLICACIÓN	
Servicios Personales	
Materiales y Suministros	
Servicios Generales	164.14
Transferencias, Asignaciones, Subsidios y Otras Ayudas	14,987,146.99
Bienes Muebles, Inmuebles e Intangibles	
Inversión Pública	
Inversiones Financieras y Otras Provisiones	
Participaciones y Aportaciones	
Otras Aplicaciones	
Total Aplicación	14,987,311.13
Reintegros a TESOFE	
Saldo Disponible por ejercer	13,806,177.62





FONDO		DEL 01 DE ENERO AL 31 DE DICIEMBRE 2015						CT	105
		SISTEMATIZACIÓN Y AUTOMATIZACIÓN DEL PROCESO DE PERMISO DE CONSTRUCCIÓN EN EL MUNICIPIO DE SALTILLO DEL ESTADO DE COAHUILA (FEDERAL) 2015						FF	115
		INGRESO			Egresos				
Ciclo Recurso	Recaudado (Ministrado)	Modificado	Total Recaudado (Ministrado)	Aprobado	Ampliaciones/ (Reducciones)	Modificado	Devengado	Pagado	Subejercicio
				1	2	3 = (1 + 2)	4	5	6 = (3 - 4)
2015	1,488,000.00	8.46	1,488,008.46	1,488,000.00	8.46	1,488,008.46	1,488,008.46	0.00	0.00
ORIGEN									
Ministración del Periodo			1,488,000.00						
Intereses Ganados			8.46						
Subsidios									
Total Origen			1,488,008.46						
APLICACIÓN									
Servicios Personales									
Materiales y Suministros									
Servicios Generales									
Transferencias, Asignaciones, Subsidios y Otras Ayudas									
Bienes Muebles, Inmuebles e Intangibles									
Inversión Pública									
Inversiones Financieras y Otras Provisiones									
Participaciones y Aportaciones									
Otras Aplicaciones									
Total Aplicación			0.00						
Reintegros a TESOFE									
Saldo Disponible por ejercer			1,488,008.46						

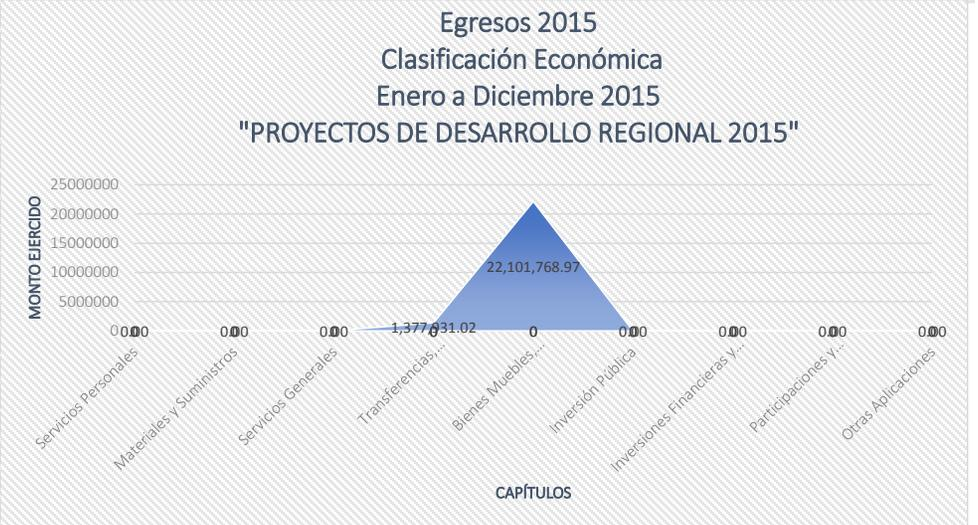




<u>FONDO</u>	DEL 01 DE ENERO AL 31 DE DICIEMBRE 2015					CT	106
	PROYECTOS DE DESARROLLO REGIONAL 2015					FF	128
						RB	19
						T	420

Ciclo Recurso	INGRESO			Egresos					Subejercicio
	Recaudado (Ministrado)	Modificado	Total Recaudado (Ministrado)	Aprobado	Ampliaciones/ (Reducciones)	Modificado	Devengado	Pagado	
	1	2	3 = (1 + 2)	4	5	6 = (3 - 4)			
2015	119,880,000.00	549,700.73	120,429,700.73	119,880,000.00	549,700.73	120,429,700.73	120,429,700.73	23,479,699.99	0.00


ORIGEN	
Ministración del Periodo	119,880,000.00
Intereses Ganados	549,700.73
Subsidios	
Total Origen	120,429,700.73
APLICACIÓN	
Servicios Personales	
Materiales y Suministros	
Servicios Generales	
Transferencias, Asignaciones, Subsidios y Otras Ayudas	1,377,931.02
Bienes Muebles, Inmuebles e Intangibles	22,101,768.97
Inversión Pública	
Inversiones Financieras y Otras Provisiones	
Participaciones y Aportaciones	
Otras Aplicaciones	
Total Aplicación	23,479,699.99
Reintegros a TESOFE	
Saldo Disponible por ejercer	96,950,000.74





FONDO		DEL 01 DE ENERO AL 31 DE DICIEMBRE 2015						CT	107
		PROYECTO DE DESARROLLO REGIONAL "C" 2015						FF	
		INGRESO		Egresos					
Ciclo Recurso	Recaudado (Ministrado)	Modificado	Total Recaudado (Ministrado)	Aprobado	Ampliaciones/ (Reducciones)	Modificado	Devengado	Pagado	Subejercicio
				1	2	3 = (1 + 2)	4	5	6 = (3 - 4)
2015	4,678,890.43	0.00	4,678,890.43	4,678,890.43	0.00	4,678,890.43	4,678,890.43	0.00	0.00
ORIGEN									
Ministración del Periodo			4,678,890.43						
Intereses Ganados			0.00						
Subsidios									
Total Origen			4,678,890.43						
APLICACIÓN									
Servicios Personales									
Materiales y Suministros									
Servicios Generales									
Transferencias, Asignaciones, Subsidios y Otras Ayudas									
Bienes Muebles, Inmuebles e Intangibles									
Inversión Pública									
Inversiones Financieras y Otras Provisiones									
Participaciones y Aportaciones									
Otras Aplicaciones									
Total Aplicación			0.00						
Reintegros a TESOFE									
Saldo Disponible por ejercer			4,678,890.43						

Egresos 2015
Clasificación Económica
Enero a Diciembre 2015
"PROYECTO DE DESARROLLO REGIONAL "C" 2015"

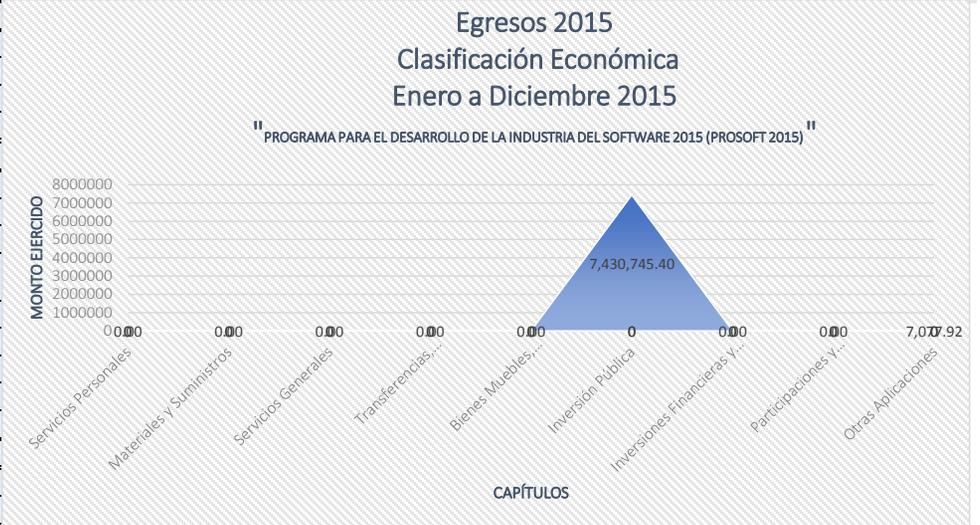




FONDO	DEL 01 DE ENERO AL 31 DE DICIEMBRE 2015					CT	108
	PROGRAMA PARA EL DESARROLLO DE LA INDUSTRIA DEL SOFTWARE 2015 (PROSOFT 2015)					FF	117
						RB	122
						T	491

Ciclo Recurso	INGRESO			Egresos					Subejercicio
	Recaudado (Ministrado)	Modificado	Total Recaudado (Ministrado)	Aprobado	Ampliaciones/ (Reducciones)	Modificado	Devengado	Pagado	
	1	2	3 = (1 + 2)	4	5	6 = (3 - 4)			
2015	7,430,745.41	20,690.30	7,451,435.71	7,430,745.41	20,690.30	7,451,435.71	7,451,435.71	7,437,823.32	0.00

ORIGEN	
Ministración del Periodo	7,430,745.41
Intereses Ganados	20,690.30
Subsidios	
Total Origen	7,451,435.71
APLICACIÓN	
Servicios Personales	
Materiales y Suministros	
Servicios Generales	
Transferencias, Asignaciones, Subsidios y Otras Ayudas	
Bienes Muebles, Inmuebles e Intangibles	
Inversión Pública	7,430,745.40
Inversiones Financieras y Otras Provisiones	
Participaciones y Aportaciones	
Otras Aplicaciones	7,077.92
Total Aplicación	7,437,823.32
Reintegros a TESOFE	
Saldo Disponible por ejercer	13,612.39

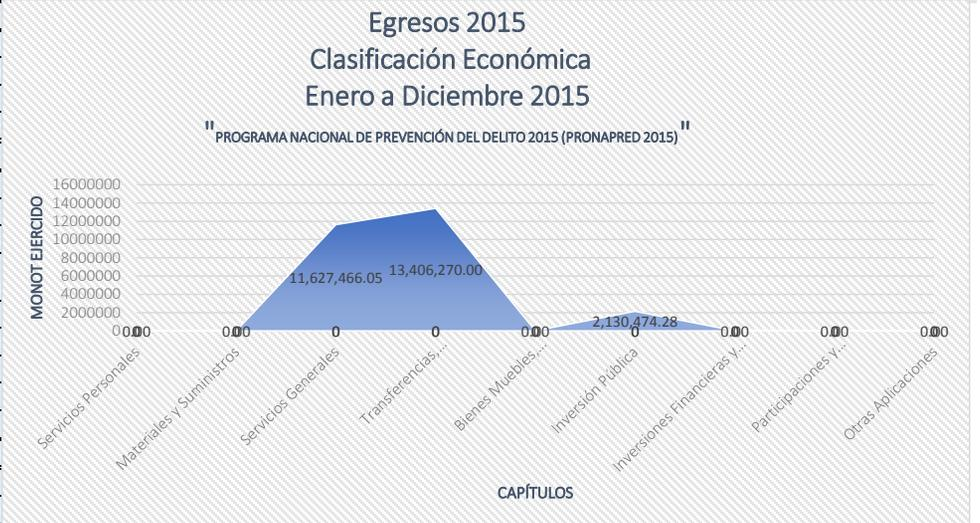




FONDO	DEL 01 DE ENERO AL 31 DE DICIEMBRE 2015					CT	109
	PROGRAMA NACIONAL DE PREVENCIÓN DEL DELITO 2015 (PRONAPRED 2015)					FF	106
						RB	54
						T	477

Ciclo Recurso	INGRESO			Egresos					Subejercicio
	Recaudado (Ministrado)	Modificado	Total Recaudado (Ministrado)	Aprobado	Ampliaciones/ (Reducciones)	Modificado	Devengado	Pagado	
	1	2	3 = (1 + 2)	4	5	6 = (3 - 4)			
2015	70,988,684.63	1,083,433.39	72,072,118.02	70,988,684.63	1,083,433.39	72,072,118.02	72,072,118.02	27,164,210.33	0.00

ORIGEN	
Ministración del Periodo	70,988,684.63
Intereses Ganados	1,083,433.39
Subsidios	
Total Origen	72,072,118.02
APLICACIÓN	
Servicios Personales	
Materiales y Suministros	
Servicios Generales	11,627,466.05
Transferencias, Asignaciones, Subsidios y Otras Ayudas	13,406,270.00
Bienes Muebles, Inmuebles e Intangibles	
Inversión Pública	2,130,474.28
Inversiones Financieras y Otras Provisiones	
Participaciones y Aportaciones	
Otras Aplicaciones	
Total Aplicación	27,164,210.33
Reintegros a TESOFE	
Saldo Disponible por ejercer	44,907,907.69





FONDO		DEL 01 DE ENERO AL 31 DE DICIEMBRE 2015						CT	110
		PROGRAMA DE INFRAESTRUCTURA PROMAGICO FEDERAL 2015						FF	
		INGRESO		Egresos					
Ciclo Recurso	Recaudado (Ministrado)	Modificado	Total Recaudado (Ministrado)	Aprobado	Ampliaciones/ (Reducciones)	Modificado	Devengado	Pagado	Subejercicio
				1	2	3 = (1 + 2)	4	5	6 = (3 - 4)
2015	17,000,000.00	59,631.36	17,059,631.36	17,000,000.00	59,631.36	17,059,631.36	17,059,631.36	0.00	0.00
ORIGEN				<p align="center">Egresos 2015 Clasificación Económica Enero a Diciembre 2015</p> <p align="center">" PROGRAMA DE INFRAESTRUCTURA PROMAGICO FEDERAL 2015 "</p>					
Ministración del Periodo			17,000,000.00						
Intereses Ganados			59,631.36						
Subsidios									
Total Origen			17,059,631.36						
APLICACIÓN									
Servicios Personales									
Materiales y Suministros									
Servicios Generales									
Transferencias, Asignaciones, Subsidios y Otras Ayudas									
Bienes Muebles, Inmuebles e Intangibles									
Inversión Pública									
Inversiones Financieras y Otras Provisiones									
Participaciones y Aportaciones									
Otras Aplicaciones									
Total Aplicación			0.00						
Reintegros a TESOFE									
Saldo Disponible por ejercer			17,059,631.36						

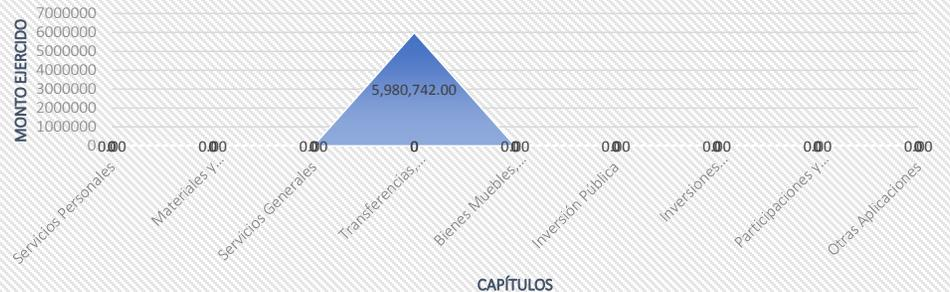


FONDO	DEL 01 DE ENERO AL 31 DE DICIEMBRE 2015					CT	111
	PROGRAMA PARA LA FISCALIZACIÓN DEL GASTO FEDERALIZADO 2015					FF	9
						RB	84
						T	476

Ciclo Recurso	INGRESO			Egresos					Subejercicio
	Recaudado (Ministrado)	Modificado	Total Recaudado (Ministrado)	Aprobado	Ampliaciones/ (Reducciones)	Modificado	Devengado	Pagado	
	1	2	3 = (1 + 2)	4	5	6 = (3 - 4)			
2015	5,980,743.00	312.93	5,981,055.93	5,980,743.00	312.93	5,981,055.93	5,981,055.93	5,980,742.00	0.00

ORIGEN	
Ministración del Periodo	5,980,743.00
Intereses Ganados	312.93
Subsidios	
Total Origen	5,981,055.93
APLICACIÓN	
Servicios Personales	
Materiales y Suministros	
Servicios Generales	
Transferencias, Asignaciones, Subsidios y Otras Ayudas	5,980,742.00
Bienes Muebles, Inmuebles e Intangibles	
Inversión Pública	
Inversiones Financieras y Otras Provisiones	
Participaciones y Aportaciones	
Otras Aplicaciones	
Total Aplicación	5,980,742.00
Reintegros a TESOFE	
Saldo Disponible por ejercer	313.93

Egresos 2015
Clasificación Económica
Enero a Diciembre 2015
"PROGRAMA PARA LA FISCALIZACIÓN DEL GUSTO
FEDERALIZADO 2015"

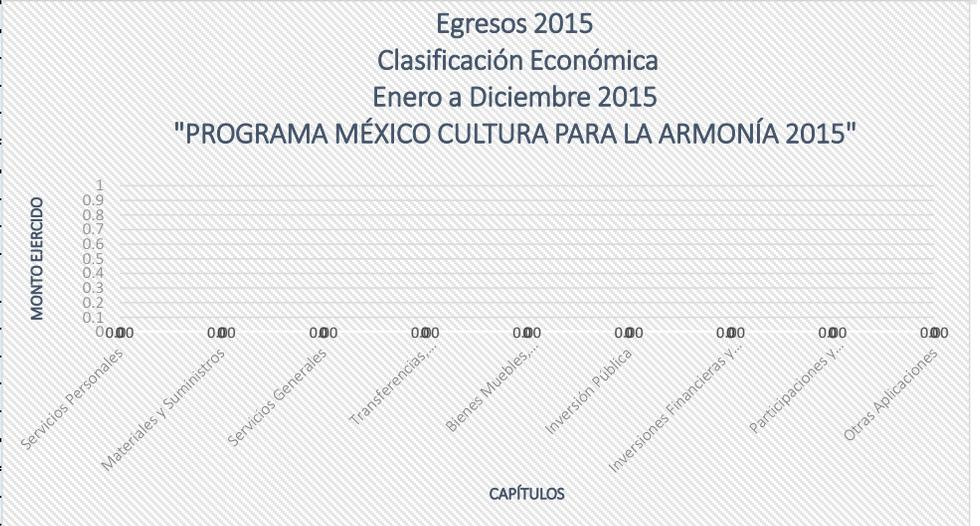




FONDO	DEL 01 DE ENERO AL 31 DE DICIEMBRE 2015					CT	112
	PROGRAMA MÉXICO CULTURA PARA LA ARMONÍA 2015					FF	
						RB	178
						T	555

Ciclo Recurso	INGRESO			Egresos					Subejercicio
	Recaudado (Ministrado)	Modificado	Total Recaudado (Ministrado)	Aprobado	Ampliaciones/ (Reducciones)	Modificado	Devengado	Pagado	
	1	2	3 = (1 + 2)	4	5	6 = (3 - 4)			
2015	0.00	10.00	10.00	0.00	10.00	10.00	10.00	0.00	0.00

ORIGEN	
Ministración del Periodo	0.00
Intereses Ganados	10.00
Subsidios	
Total Origen	10.00
APLICACIÓN	
Servicios Personales	
Materiales y Suministros	
Servicios Generales	
Transferencias, Asignaciones, Subsidios y Otras Ayudas	
Bienes Muebles, Inmuebles e Intangibles	
Inversión Pública	
Inversiones Financieras y Otras Provisiones	
Participaciones y Aportaciones	
Otras Aplicaciones	
Total Aplicación	0.00
Reintegros a TESOFE	
Saldo Disponible por ejercer	10.00

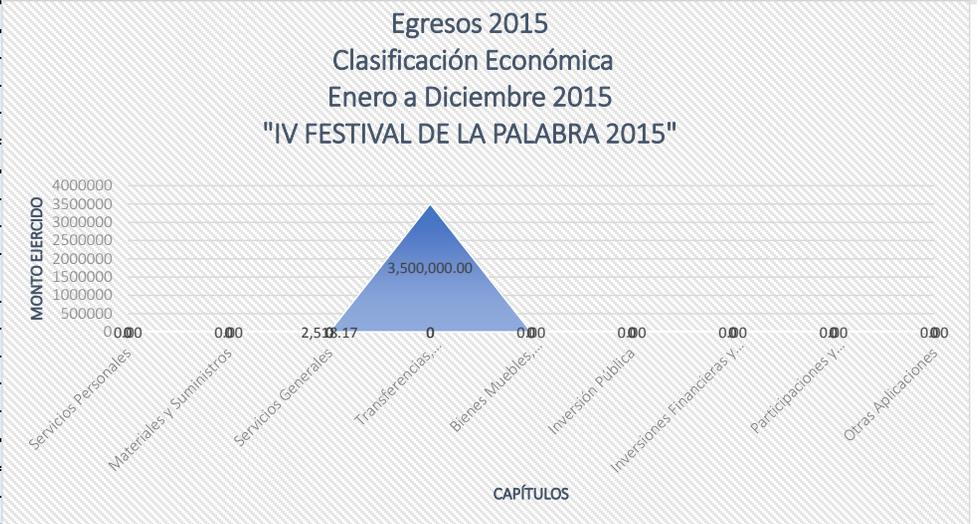




FONDO	DEL 01 DE ENERO AL 31 DE DICIEMBRE 2015				CT	113
	IV FESTIVAL DE LA PALABRA 2015				FF	172
					RB	46
					T	446

Ciclo Recurso	INGRESO			Egresos					Subejercicio
	Recaudado (Ministrado)	Modificado	Total Recaudado (Ministrado)	Aprobado	Ampliaciones/ (Reducciones)	Modificado	Devengado	Pagado	
	1	2	3 = (1 + 2)	4	5	6 = (3 - 4)			
2015	3,500,000.00	489.37	3,500,489.37	3,500,000.00	489.37	3,500,489.37	3,500,489.37	3,502,518.17	0.00

ORIGEN	
Ministración del Periodo	3,500,000.00
Intereses Ganados	489.37
Subsidios	
Total Origen	3,500,489.37
APLICACIÓN	
Servicios Personales	
Materiales y Suministros	
Servicios Generales	2,518.17
Transferencias, Asignaciones, Subsidios y Otras Ayudas	3,500,000.00
Bienes Muebles, Inmuebles e Intangibles	
Inversión Pública	
Inversiones Financieras y Otras Provisiones	
Participaciones y Aportaciones	
Otras Aplicaciones	
Total Aplicación	3,502,518.17
Reintegros a TESOFE	
Saldo Disponible por ejercer	-2,028.80

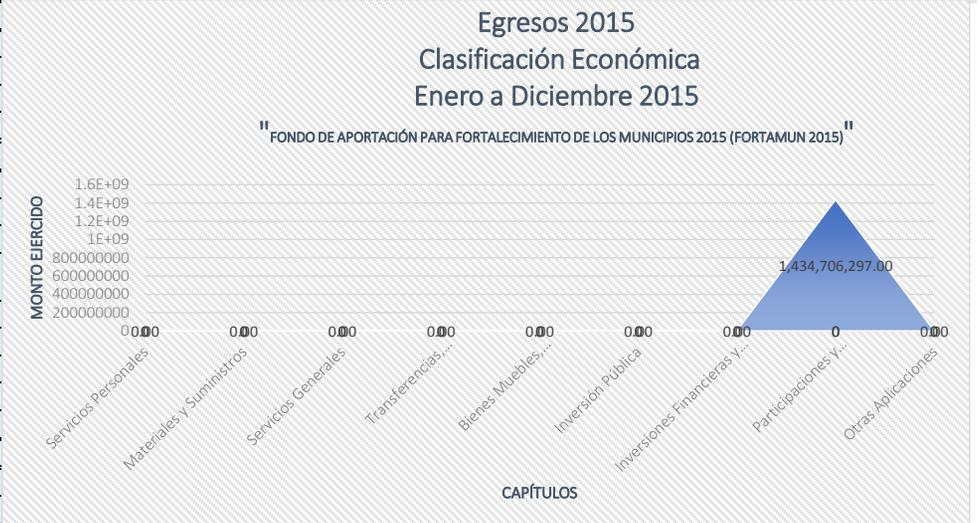




FONDO	DEL 01 DE ENERO AL 31 DE DICIEMBRE 2015					CT	114
	FONDO DE APORTACIÓN PARA FORTALECIMIENTO DE LOS MUNICIPIOS 2015 (FORTAMUN 2015)					FF	86
						RB	8
						T	403

Ciclo Recurso	INGRESO			Egresos					Subejercicio
	Recaudado (Ministrado)	Modificado	Total Recaudado (Ministrado)	Aprobado	Ampliaciones/ (Reducciones)	Modificado	Devengado	Pagado	
	1	2	3 = (1 + 2)	4	5	6 = (3 - 4)			
2015	1,434,706,297.00	1,055.93	1,434,707,352.93	1,434,706,297.00	1,055.93	1,434,707,352.93	1,434,707,352.93	1,434,706,297.00	0.00

ORIGEN	
Ministración del Periodo	1,434,706,297.00
Intereses Ganados	1,055.93
Subsidios	
Total Origen	1,434,707,352.93
APLICACIÓN	
Servicios Personales	
Materiales y Suministros	
Servicios Generales	
Transferencias, Asignaciones, Subsidios y Otras Ayudas	
Bienes Muebles, Inmuebles e Intangibles	
Inversión Pública	
Inversiones Financieras y Otras Provisiones	
Participaciones y Aportaciones	1,434,706,297.00
Otras Aplicaciones	
Total Aplicación	1,434,706,297.00
Reintegros a TESOFE	
Saldo Disponible por ejercer	1,055.93





FONDO	DEL 01 DE ENERO AL 31 DE DICIEMBRE 2015				CT	115
	FONDO DE APOYO A MIGRANTES 2015				FF	41
					RB	20
					T	421

Ciclo Recurso	INGRESO			Egresos					Subejercicio
	Recaudado (Ministrado)	Modificado	Total Recaudado (Ministrado)	Aprobado	Ampliaciones/ (Reducciones)	Modificado	Devengado	Pagado	
	1	2	3 = (1 + 2)	4	5	6 = (3 - 4)			
2015	8,072,624.00	35,577.96	8,108,201.96	8,072,624.00	35,577.96	8,108,201.96	8,108,201.96	0.00	0.00

ORIGEN	
Ministración del Periodo	8,072,624.00
Intereses Ganados	35,577.96
Subsidios	
Total Origen	8,108,201.96
APLICACIÓN	
Servicios Personales	
Materiales y Suministros	
Servicios Generales	
Transferencias, Asignaciones, Subsidios y Otras Ayudas	
Bienes Muebles, Inmuebles e Intangibles	
Inversión Pública	
Inversiones Financieras y Otras Provisiones	
Participaciones y Aportaciones	
Otras Aplicaciones	
Total Aplicación	0.00
Reintegros a TESOFE	
Saldo Disponible por ejercer	8,108,201.96





FONDO	DEL 01 DE ENERO AL 31 DE DICIEMBRE 2015					CT	116
	FONDO DE ACCESIBILIDAD DE LAS PERSONAS CON DISCAPACIDAD 2015					FF	107
						RB	21
						T	419

Ciclo Recurso	INGRESO			Egresos					Subejercicio
	Recaudado (Ministrado)	Modificado	Total Recaudado (Ministrado)	Aprobado	Ampliaciones/ (Reducciones)	Modificado	Devengado	Pagado	
	1	2	3 = (1 + 2)	4	5	6 = (3 - 4)			
2015	14,312,129.00	48,754.75	14,360,883.75	14,312,129.00	48,754.75	14,360,883.75	14,360,883.75	0.00	0.00

ORIGEN	
Ministración del Periodo	14,312,129.00
Intereses Ganados	48,754.75
Subsidios	
Total Origen	14,360,883.75
APLICACIÓN	
Servicios Personales	
Materiales y Suministros	
Servicios Generales	
Transferencias, Asignaciones, Subsidios y Otras Ayudas	
Bienes Muebles, Inmuebles e Intangibles	
Inversión Pública	
Inversiones Financieras y Otras Provisiones	
Participaciones y Aportaciones	
Otras Aplicaciones	
Total Aplicación	0.00
Reintegros a TESOFE	
Saldo Disponible por ejercer	14,360,883.75

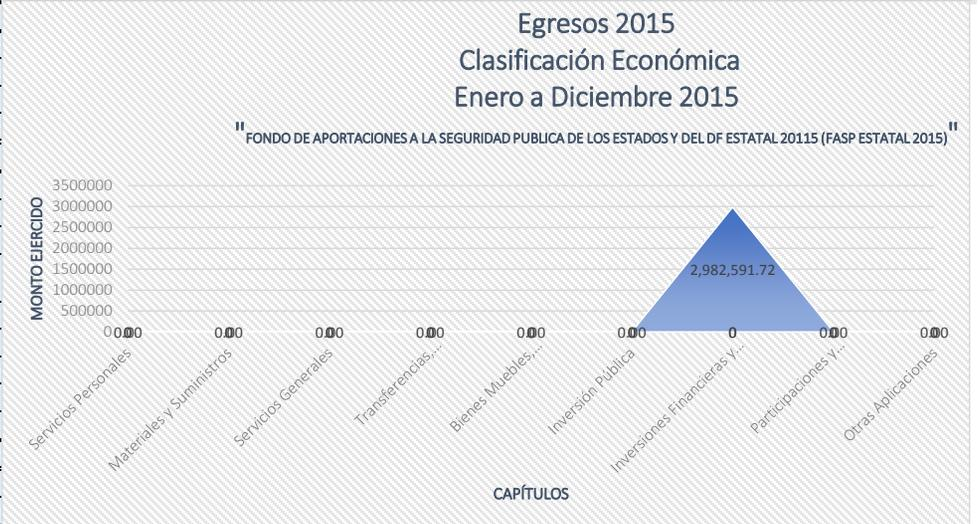




FONDO	DEL 01 DE ENERO AL 31 DE DICIEMBRE 2015				CT	117
	FONDO DE APORTACIONES A LA SEGURIDAD PUBLICA DE LOS ESTADOS Y DEL DF ESTATAL 2015 (FASP ESTATAL 2015)				FF	5
					RB	24
					T	418

Ciclo Recurso	INGRESO			Egresos					Subejercicio
	Recaudado (Ministrado)	Modificado	Total Recaudado (Ministrado)	Aprobado	Ampliaciones/ (Reducciones)	Modificado	Devengado	Pagado	
	1	2	3 = (1 + 2)	4	5	6 = (3 - 4)			
2015	2,982,591.72	1.00	2,982,592.72	2,982,591.72	1.00	2,982,592.72	2,982,592.72	2,982,591.72	0.00

ORIGEN	
Ministración del Periodo	2,982,591.72
Intereses Ganados	1.00
Subsidios	
Total Origen	2,982,592.72
APLICACIÓN	
Servicios Personales	
Materiales y Suministros	
Servicios Generales	
Transferencias, Asignaciones, Subsidios y Otras Ayudas	
Bienes Muebles, Inmuebles e Intangibles	
Inversión Pública	
Inversiones Financieras y Otras Provisiones	2,982,591.72
Participaciones y Aportaciones	
Otras Aplicaciones	
Total Aplicación	2,982,591.72
Reintegros a TESOFE	
Saldo Disponible por ejercer	1.00



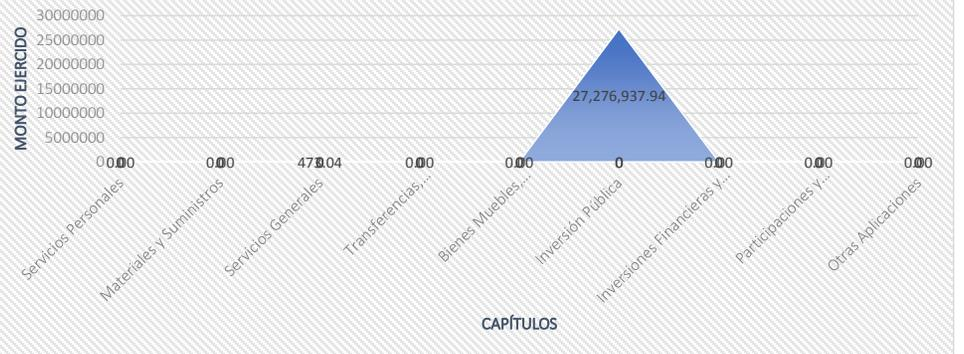


FONDO	DEL 01 DE ENERO AL 31 DE DICIEMBRE 2015					CT	118
	PROGRAMA ESPACIO PÚBLICOS 2015					FF	63
						RB	126
						T	497

Ciclo Recurso	INGRESO			Egresos					Subejercicio
	Recaudado (Ministrado)	Modificado	Total Recaudado (Ministrado)	Aprobado	Ampliaciones/ (Reducciones)	Modificado	Devengado	Pagado	
	1	2	3 = (1 + 2)	4	5	6 = (3 - 4)			
2015	55,000,000.00	361,948.73	55,361,948.73	55,000,000.00	361,948.73	55,361,948.73	55,361,948.73	27,277,410.98	0.00

ORIGEN	
Ministración del Periodo	55,000,000.00
Intereses Ganados	361,948.73
Subsidios	
Total Origen	55,361,948.73
APLICACIÓN	
Servicios Personales	
Materiales y Suministros	
Servicios Generales	473.04
Transferencias, Asignaciones, Subsidios y Otras Ayudas	
Bienes Muebles, Inmuebles e Intangibles	
Inversión Pública	27,276,937.94
Inversiones Financieras y Otras Provisiones	
Participaciones y Aportaciones	
Otras Aplicaciones	
Total Aplicación	27,277,410.98
Reintegros a TESOFE	
Saldo Disponible por ejercer	28,084,537.75

Egresos 2015
Clasificación Económica
Enero a Diciembre 2015
"PROGRAMA ESPACIO PÚBLICOS 2015"

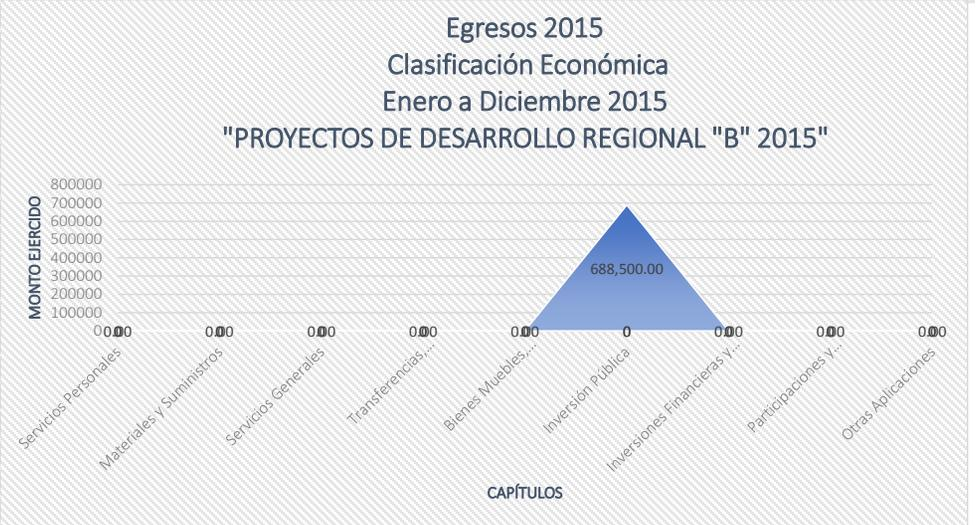




FONDO	DEL 01 DE ENERO AL 31 DE DICIEMBRE 2015					CT	119
	PROYECTOS DE DESARROLLO REGIONAL "B" 2015					FF	235
						RB	176
						T	539

Ciclo Recurso	INGRESO			Egresos					Subejercicio
	Recaudado (Ministrado)	Modificado	Total Recaudado (Ministrado)	Aprobado	Ampliaciones/ (Reducciones)	Modificado	Devengado	Pagado	
	1	2	3 = (1 + 2)	4	5	6 = (3 - 4)			
2015	55,944,000.00	38,327.72	55,982,327.72	55,944,000.00	38,327.72	55,982,327.72	55,982,327.72	688,500.00	0.00

ORIGEN	
Ministración del Periodo	55,944,000.00
Intereses Ganados	38,327.72
Subsidios	
Total Origen	55,982,327.72
APLICACIÓN	
Servicios Personales	
Materiales y Suministros	
Servicios Generales	
Transferencias, Asignaciones, Subsidios y Otras Ayudas	
Bienes Muebles, Inmuebles e Intangibles	
Inversión Pública	688,500.00
Inversiones Financieras y Otras Provisiones	
Participaciones y Aportaciones	
Otras Aplicaciones	
Total Aplicación	688,500.00
Reintegros a TESOFE	
Saldo Disponible por ejercer	55,293,827.72

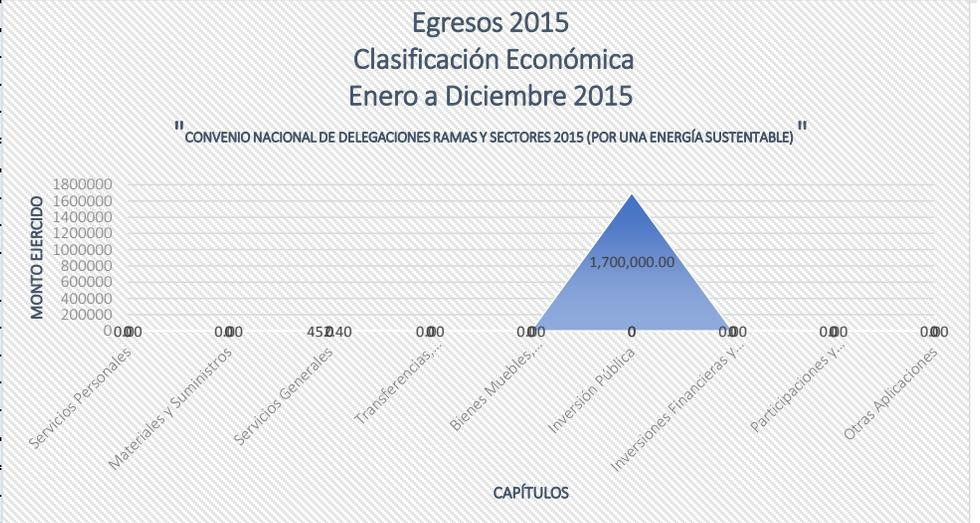




FONDO	DEL 01 DE ENERO AL 31 DE DICIEMBRE 2015					CT	120
	CONVENIO NACIONAL DE DELEGACIONES RAMAS Y SECTORES 2015 (POR UNA ENERGÍA SUSTENTABLE)					FF	115
						RB	145
						T	538

Ciclo Recurso	INGRESO			Egresos					Subejercicio
	Recaudado (Ministrado)	Modificado	Total Recaudado (Ministrado)	Aprobado	Ampliaciones/ (Reducciones)	Modificado	Devengado	Pagado	
	1	2	3 = (1 + 2)	4	5	6 = (3 - 4)			
2015	1,700,000.00	1.00	1,700,001.00	1,700,000.00	1.00	1,700,001.00	1,700,001.00	1,700,452.40	0.00

ORIGEN	
Ministración del Periodo	1,700,000.00
Intereses Ganados	1.00
Subsidios	
Total Origen	1,700,001.00
APLICACIÓN	
Servicios Personales	
Materiales y Suministros	
Servicios Generales	452.40
Transferencias, Asignaciones, Subsidios y Otras Ayudas	
Bienes Muebles, Inmuebles e Intangibles	
Inversión Pública	1,700,000.00
Inversiones Financieras y Otras Provisiones	
Participaciones y Aportaciones	
Otras Aplicaciones	
Total Aplicación	1,700,452.40
Reintegros a TESOFE	
Saldo Disponible por ejercer	-451.40





FONDO	DEL 01 DE ENERO AL 31 DE DICIEMBRE 2015					CT	121
	ATENCIÓN A PERSONAS CON DISCAPACIDAD 2015					FF	163
						RB	133
						T	516

Ciclo Recurso	INGRESO			Egresos					Subejercicio
	Recaudado (Ministrado)	Modificado	Total Recaudado (Ministrado)	Aprobado	Ampliaciones/ (Reducciones)	Modificado	Devengado	Pagado	
	1	2	3 = (1 + 2)	4	5	6 = (3 - 4)			
2015	2,000,000.00	188.78	2,000,188.78	2,000,000.00	188.78	2,000,188.78	2,000,188.78	2,000,010.32	0.00

ORIGEN	
Ministración del Periodo	2,000,000.00
Intereses Ganados	188.78
Subsidios	
Total Origen	2,000,188.78
APLICACIÓN	
Servicios Personales	
Materiales y Suministros	
Servicios Generales	10.32
Transferencias, Asignaciones, Subsidios y Otras Ayudas	
Bienes Muebles, Inmuebles e Intangibles	
Inversión Pública	2,000,000.00
Inversiones Financieras y Otras Provisiones	
Participaciones y Aportaciones	
Otras Aplicaciones	
Total Aplicación	2,000,010.32
Reintegros a TESOFE	
Saldo Disponible por ejercer	178.46

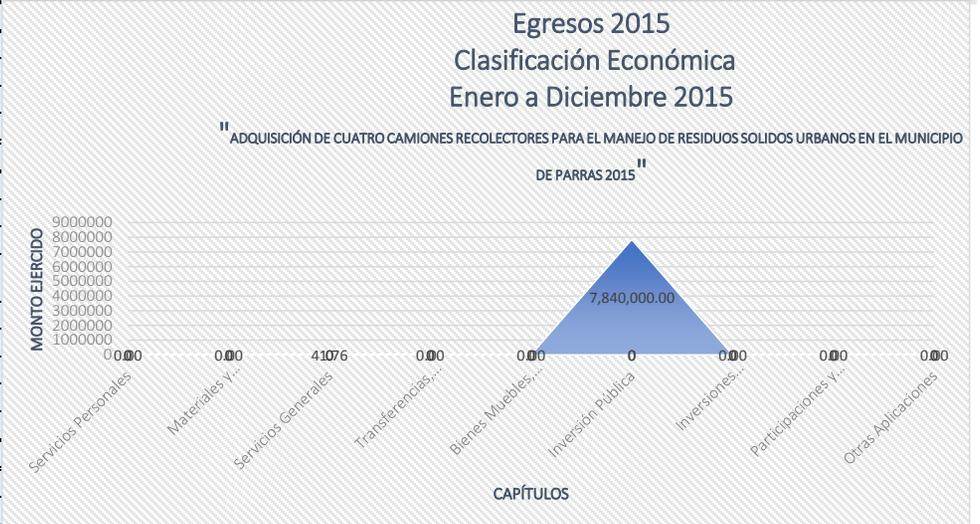




FONDO	DEL 01 DE ENERO AL 31 DE DICIEMBRE 2015					CT	122
	ADQUISICIÓN DE CUATRO CAMIONES RECOLECTORES PARA EL MANEJO DE RESIDUOS SOLIDOS URBANOS EN EL MUNICIPIO DE PARRAS 2015					FF	198
						RB	133
						T	516

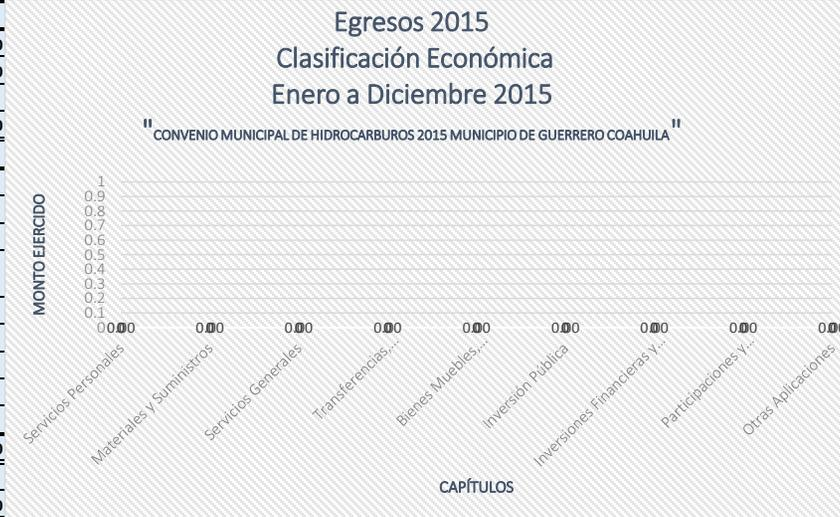
Ciclo Recurso	INGRESO			Egresos					Subejercicio
	Recaudado (Ministrado)	Modificado	Total Recaudado (Ministrado)	Aprobado	Ampliaciones/ (Reducciones)	Modificado	Devengado	Pagado	
	1	2	3 = (1 + 2)	4	5	6 = (3 - 4)			
2015	7,840,000.00	13,863.05	7,853,863.05	7,840,000.00	13,863.05	7,853,863.05	7,853,863.05	7,840,041.76	0.00

ORIGEN	
Ministración del Periodo	7,840,000.00
Intereses Ganados	13,863.05
Subsidios	
Total Origen	7,853,863.05
APLICACIÓN	
Servicios Personales	
Materiales y Suministros	
Servicios Generales	41.76
Transferencias, Asignaciones, Subsidios y Otras Ayudas	
Bienes Muebles, Inmuebles e Intangibles	
Inversión Pública	7,840,000.00
Inversiones Financieras y Otras Provisiones	
Participaciones y Aportaciones	
Otras Aplicaciones	
Total Aplicación	7,840,041.76
Reintegros a TESOFE	
Saldo Disponible por ejercer	13,821.29





FONDO		DEL 01 DE ENERO AL 31 DE DICIEMBRE 2015							CT	123
		CONVENIO MUNICIPAL DE HIDROCARBUROS 2015 MUNICIPIO DE GUERRERO COAHUILA							FF	182
		INGRESO			Egresos					
Ciclo Recurso	Recaudado (Ministrado)	Modificado	Total Recaudado (Ministrado)	Aprobado	Ampliaciones/ (Reducciones)	Modificado	Devengado	Pagado	Subejercicio	
				1	2	3 = (1 + 2)	4	5	6 = (3 - 4)	
2015	0.00	0.00	0.00	0.00	0.00	0.00	0.00	0.00	0.00	
ORIGEN										
Ministración del Periodo			0.00							
Intereses Ganados			0.00							
Subsidios										
Total Origen			0.00							
APLICACIÓN										
Servicios Personales										
Materiales y Suministros										
Servicios Generales										
Transferencias, Asignaciones, Subsidios y Otras Ayudas										
Bienes Muebles, Inmuebles e Intangibles										
Inversión Pública										
Inversiones Financieras y Otras Provisiones										
Participaciones y Aportaciones										
Otras Aplicaciones										
Total Aplicación			0.00							
Reintegros a TESOFE										
Saldo Disponible por ejercer			0.00							

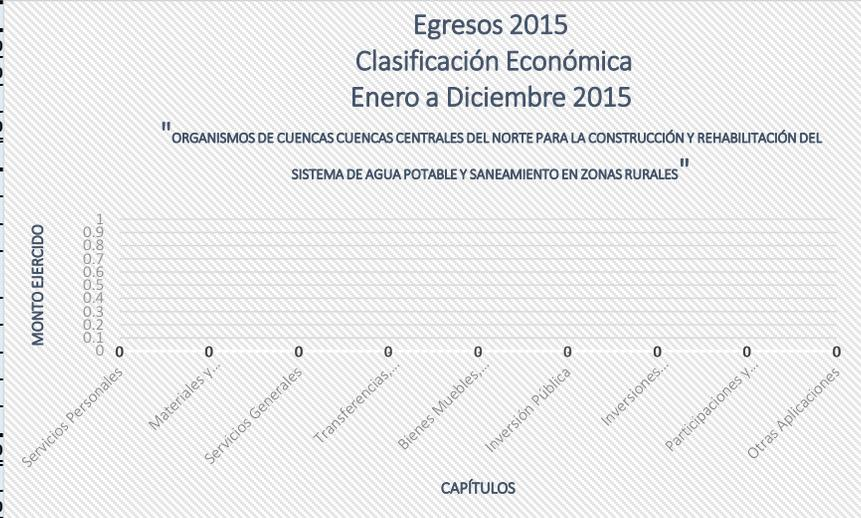




FONDO	DEL 01 DE ENERO AL 31 DE DICIEMBRE 2015	CT	124
	ORGANISMO DE CUENCAS CENTRALES DEL NORTE PARA LA CONSTRUCCIÓN Y REHABILITACIÓN DEL SISTEMA DE AGUA POTABLE Y SANEAMIENTO EN ZONAS RURALES	FF	-
		RB	80
		T	-

Ciclo Recurso	INGRESO			Egresos					Subejercicio
	Recaudado (Ministrado)	Modificado	Total Recaudado (Ministrado)	Aprobado	Ampliaciones/ (Reducciones)	Modificado	Devengado	Pagado	
	1	2	3 = (1 + 2)	4	5	6 = (3 - 4)			
2015	1.00	0.00	1.00	1.00	0.00	1.00	1.00	0.00	0.00

ORIGEN	
Ministración del Periodo	1.00
Intereses Ganados	0.00
Subsidios	
Total Origen	1.00
APLICACIÓN	
Servicios Personales	
Materiales y Suministros	
Servicios Generales	
Transferencias, Asignaciones, Subsidios y Otras Ayudas	
Bienes Muebles, Inmuebles e Intangibles	
Inversión Pública	
Inversiones Financieras y Otras Provisiones	
Participaciones y Aportaciones	
Otras Aplicaciones	
Total Aplicación	0.00
Reintegros a TESOFE	
Saldo Disponible por ejercer	1.00

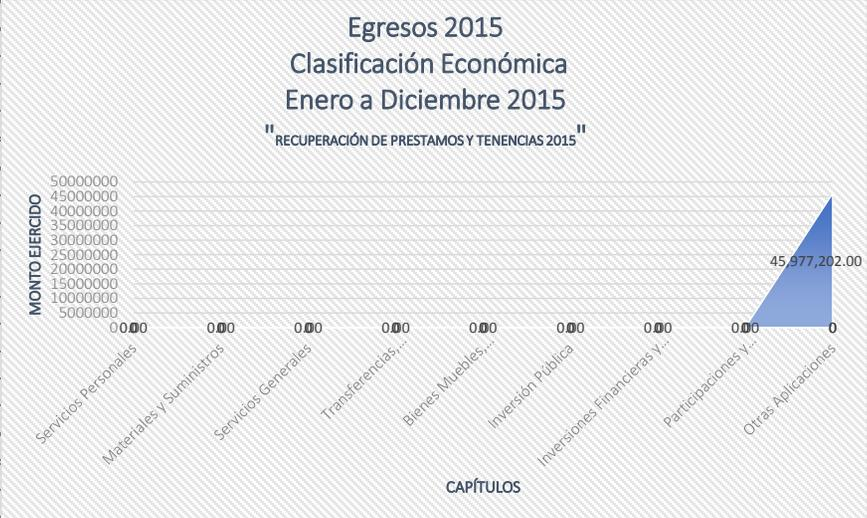




FONDO	DEL 01 DE ENERO AL 31 DE DICIEMBRE 2015	CT	125
		FF	-
		RB	151-14
	RECUPERACIÓN DE PRESTAMOS Y TENENCIAS 2015	T	541

Ciclo Recurso	INGRESO			Egresos					Subejercicio
	Recaudado (Ministrado)	Modificado	Total Recaudado (Ministrado)	Aprobado	Ampliaciones/ (Reducciones)	Modificado	Devengado	Pagado	
	1	2	3 = (1 + 2)	4	5	6 = (3 - 4)			
2015	45,977,198.50	4.00	45,977,202.50	45,977,198.50	4.00	45,977,202.50	45,977,202.50	45,977,202.00	0.00

ORIGEN	
Ministración del Periodo	45,977,198.50
Intereses Ganados	4.00
Subsidios	
Total Origen	45,977,202.50
APLICACIÓN	
Servicios Personales	
Materiales y Suministros	
Servicios Generales	
Transferencias, Asignaciones, Subsidios y Otras Ayudas	
Bienes Muebles, Inmuebles e Intangibles	
Inversión Pública	
Inversiones Financieras y Otras Provisiones	
Participaciones y Aportaciones	
Otras Aplicaciones	45,977,202.00
Total Aplicación	45,977,202.00
Reintegros a TESOFE	
Saldo Disponible por ejercer	0.50

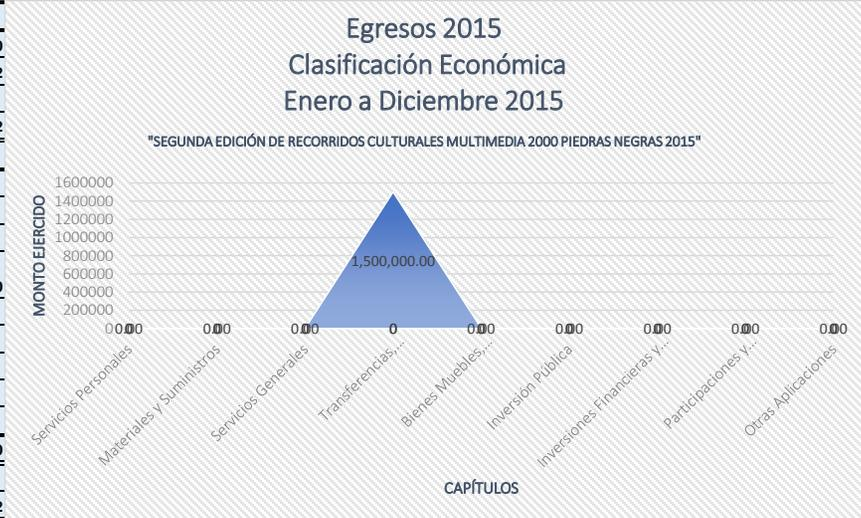




FONDO	DEL 01 DE ENERO AL 31 DE DICIEMBRE 2015					CT	126
	SEGUNDA EDICIÓN DE RECORRIDOS CULTURALES MULTIMEDIA 2000 PIEDRAS NEGRAS 2015					FF	172
						RB	35
						T	436

Ciclo Recurso	INGRESO			Egresos					Subejercicio
	Recaudado (Ministrado)	Modificado	Total Recaudado (Ministrado)	Aprobado	Ampliaciones/ (Reducciones)	Modificado	Devengado	Pagado	
	1	2	3 = (1 + 2)	4	5	6 = (3 - 4)			
2015	1,500,000.20	1,042.92	1,501,043.12	1,500,000.20	1,042.92	1,501,043.12	1,501,043.12	1,500,000.00	0.00

ORIGEN	
Ministración del Periodo	1,500,000.20
Intereses Ganados	1,042.92
Subsidios	
Total Origen	1,501,043.12
APLICACIÓN	
Servicios Personales	
Materiales y Suministros	
Servicios Generales	
Transferencias, Asignaciones, Subsidios y Otras Ayudas	1,500,000.00
Bienes Muebles, Inmuebles e Intangibles	
Inversión Pública	
Inversiones Financieras y Otras Provisiones	
Participaciones y Aportaciones	
Otras Aplicaciones	
Total Aplicación	1,500,000.00
Reintegros a TESOFE	
Saldo Disponible por ejercer	1,043.12

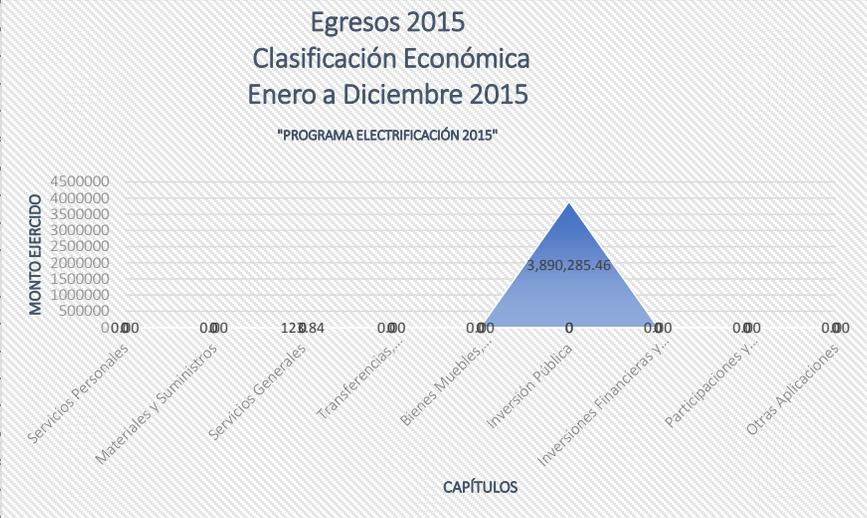




FONDO	DEL 01 DE ENERO AL 31 DE DICIEMBRE 2015					CT	127
						FF	153
	PROGRAMA ELECTRIFICACIÓN 2015					RB	138
						T	535

Ciclo Recurso	INGRESO			Egresos					Subejercicio
	Recaudado (Ministrado)	Modificado	Total Recaudado (Ministrado)	Aprobado	Ampliaciones/ (Reducciones)	Modificado	Devengado	Pagado	
	1	2	3 = (1 + 2)	4	5	6 = (3 - 4)			
2015	4,924,016.17	1,689.58	4,925,705.75	4,924,016.17	1,689.58	4,925,705.75	4,925,705.75	3,890,409.30	0.00

ORIGEN	
Ministración del Periodo	4,924,016.17
Intereses Ganados	1,689.58
Subsidios	
Total Origen	4,925,705.75
APLICACIÓN	
Servicios Personales	
Materiales y Suministros	
Servicios Generales	123.84
Transferencias, Asignaciones, Subsidios y Otras Ayudas	
Bienes Muebles, Inmuebles e Intangibles	
Inversión Pública	3,890,285.46
Inversiones Financieras y Otras Provisiones	
Participaciones y Aportaciones	
Otras Aplicaciones	
Total Aplicación	3,890,409.30
Reintegros a TESOFE	
Saldo Disponible por ejercer	1,035,296.45

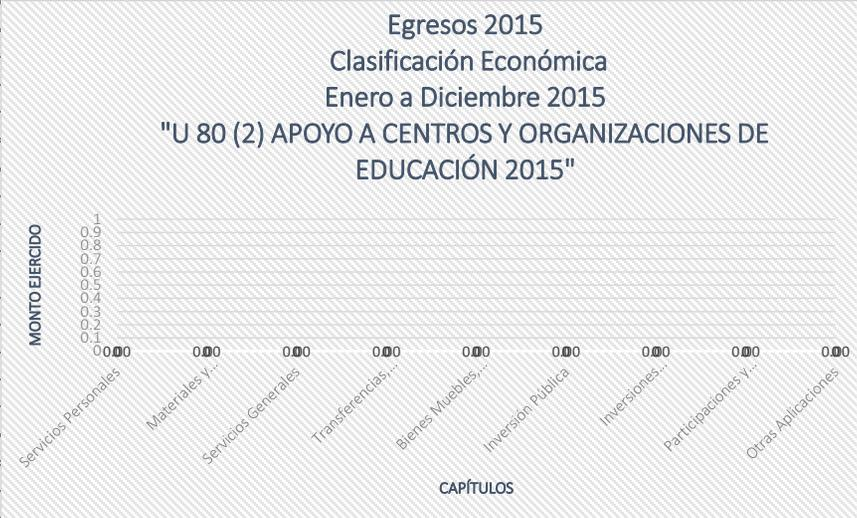




FONDO	DEL 01 DE ENERO AL 31 DE DICIEMBRE 2015		CT	128
			FF	
	U 80 (2) APOYO A CENTROS Y ORGANIZACIONES DE EDUCACIÓN 2015		RB	185
			T	556

Ciclo Recurso	INGRESO			Egresos					Subejercicio
	Recaudado (Ministrado)	Modificado	Total Recaudado (Ministrado)	Aprobado	Ampliaciones/ (Reducciones)	Modificado	Devengado	Pagado	
	1	2	3 = (1 + 2)	4	5	6 = (3 - 4)			
2015	4,331,250.00	0.00	4,331,250.00	4,331,250.00	0.00	4,331,250.00	4,331,250.00	0.00	0.00

ORIGEN	
Ministración del Periodo	4,331,250.00
Intereses Ganados	0.00
Subsidios	
Total Origen	4,331,250.00
APLICACIÓN	
Servicios Personales	
Materiales y Suministros	
Servicios Generales	
Transferencias, Asignaciones, Subsidios y Otras Ayudas	
Bienes Muebles, Inmuebles e Intangibles	
Inversión Pública	
Inversiones Financieras y Otras Provisiones	
Participaciones y Aportaciones	
Otras Aplicaciones	
Total Aplicación	0.00
Reintegros a TESOFE	
Saldo Disponible por ejercer	4,331,250.00



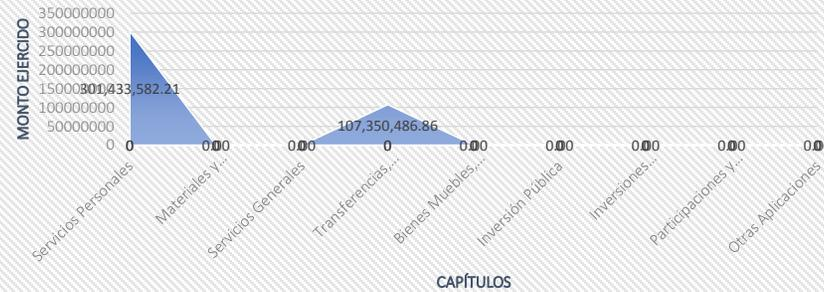


FONDO	DEL 01 DE ENERO AL 31 DE DICIEMBRE 2015	CT	129
		FF	1
		RB	179
		T	537

Ciclo Recurso	INGRESO			Egresos					Subejercicio
	Recaudado (Ministrado)	Modificado	Total Recaudado (Ministrado)	Aprobado	Ampliaciones/ (Reducciones)	Modificado	Devengado	Pagado	
	1	2	3 = (1 + 2)	4	5	6 = (3 - 4)			
2015	800,000,000.00	654,215.58	800,654,215.58	800,000,000.00	654,215.58	800,654,215.58	800,654,215.58	408,784,069.07	0.00

ORIGEN	
Ministración del Periodo	800,000,000.00
Intereses Ganados	654,215.58
Subsidios	
Total Origen	800,654,215.58
APLICACIÓN	
Servicios Personales	301,433,582.21
Materiales y Suministros	
Servicios Generales	
Transferencias, Asignaciones, Subsidios y Otras Ayudas	107,350,486.86
Bienes Muebles, Inmuebles e Intangibles	
Inversión Pública	
Inversiones Financieras y Otras Provisiones	
Participaciones y Aportaciones	
Otras Aplicaciones	
Total Aplicación	408,784,069.07
Reintegros a TESOFE	
Saldo Disponible por ejercer	391,870,146.51

Egresos 2015
Clasificación Económica
Enero a Diciembre 2015
"U 80 APOYO A CENTROS Y ORGANIZACIONES DE
EDUCACIÓN 2015"

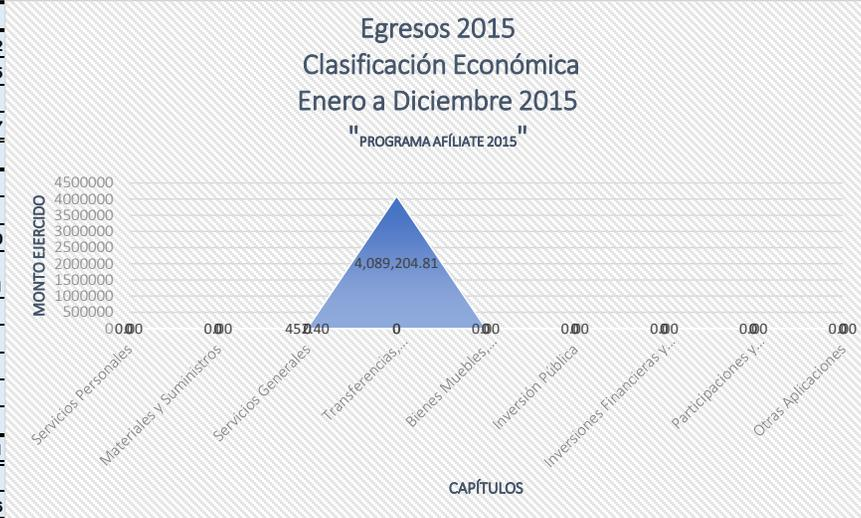




FONDO	DEL 01 DE ENERO AL 31 DE DICIEMBRE 2015					CT	130
	PROGRAMA AFÍLIATE 2015					FF	201
						RB	138
						T	534

Ciclo Recurso	INGRESO			Egresos					Subejercicio
	Recaudado (Ministrado)	Modificado	Total Recaudado (Ministrado)	Aprobado	Ampliaciones/ (Reducciones)	Modificado	Devengado	Pagado	
	1	2	3 = (1 + 2)	4	5	6 = (3 - 4)			
2015	4,220,768.92	1,237.05	4,222,005.97	4,220,768.92	1,237.05	4,222,005.97	4,222,005.97	4,089,657.21	0.00

ORIGEN	
Ministración del Periodo	4,220,768.92
Intereses Ganados	1,237.05
Subsidios	
Total Origen	4,222,005.97
APLICACIÓN	
Servicios Personales	
Materiales y Suministros	
Servicios Generales	452.40
Transferencias, Asignaciones, Subsidios y Otras Ayudas	4,089,204.81
Bienes Muebles, Inmuebles e Intangibles	
Inversión Pública	
Inversiones Financieras y Otras Provisiones	
Participaciones y Aportaciones	
Otras Aplicaciones	
Total Aplicación	4,089,657.21
Reintegros a TESOFE	
Saldo Disponible por ejercer	132,348.76





FONDO	DEL 01 DE ENERO AL 31 DE DICIEMBRE 2015					CT	131
	PROGRAMA DE LA REFORMA EDUCATIVA 2015					FF	
						RB	147
						T	548

Ciclo Recurso	INGRESO			Egresos					Subejercicio
	Recaudado (Ministrado)	Modificado	Total Recaudado (Ministrado)	Aprobado	Ampliaciones/ (Reducciones)	Modificado	Devengado	Pagado	
	1	2	3 = (1 + 2)	4	5	6 = (3 - 4)			
2015	486,709.00	71.33	486,780.33	486,709.00	71.33	486,780.33	486,780.33	451.40	0.00

ORIGEN	
Ministración del Periodo	486,709.00
Intereses Ganados	71.33
Subsidios	
Total Origen	486,780.33
APLICACIÓN	
Servicios Personales	
Materiales y Suministros	
Servicios Generales	451.40
Transferencias, Asignaciones, Subsidios y Otras Ayudas	
Bienes Muebles, Inmuebles e Intangibles	
Inversión Pública	
Inversiones Financieras y Otras Provisiones	
Participaciones y Aportaciones	
Otras Aplicaciones	
Total Aplicación	451.40
Reintegros a TESOFE	
Saldo Disponible por ejercer	486,328.93

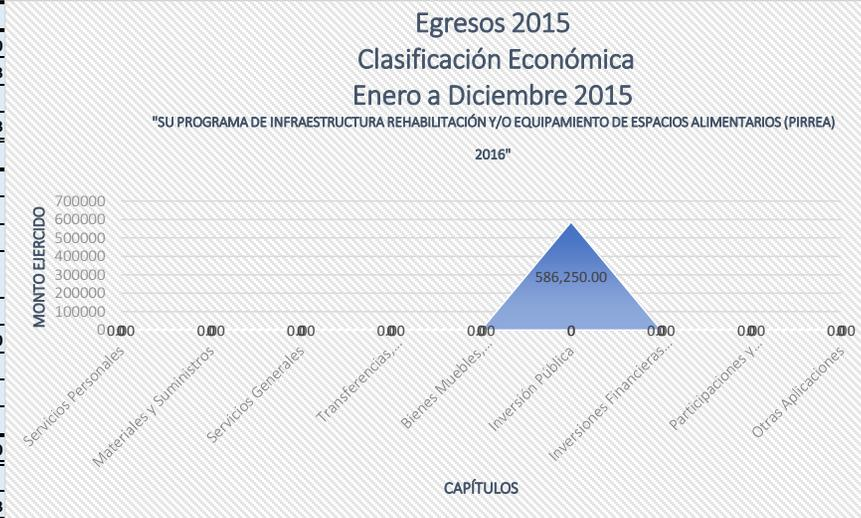




FONDO	DEL 01 DE ENERO AL 31 DE DICIEMBRE 2015		CT	132
			FF	146
			RB	70
			T	480
SUBPROGRAMA DE INFRAESTRUCTURA REHABILITACIÓN Y/O EQUIPAMIENTO DE ESPACIOS ALIMENTARIOS (PIRREA) 2015				

Ciclo Recurso	INGRESO		Total Recaudado (Ministrado)	Egresos					Subejercicio
	Recaudado (Ministrado)	Modificado		Aprobado	Ampliaciones/ (Reducciones)	Modificado	Devengado	Pagado	
	1	2		3 = (1 + 2)	4	5	6 = (3 - 4)		
2015	586,250.00	12.38	586,262.38	586,250.00	12.38	586,262.38	586,262.38	586,250.00	0.00

ORIGEN	
Ministración del Periodo	586,250.00
Intereses Ganados	12.38
Subsidios	
Total Origen	586,262.38
APLICACIÓN	
Servicios Personales	
Materiales y Suministros	
Servicios Generales	
Transferencias, Asignaciones, Subsidios y Otras Ayudas	
Bienes Muebles, Inmuebles e Intangibles	
Inversión Pública	586,250.00
Inversiones Financieras y Otras Provisiones	
Participaciones y Aportaciones	
Otras Aplicaciones	
Total Aplicación	586,250.00
Reintegros a TESOFE	
Saldo Disponible por ejercer	12.38

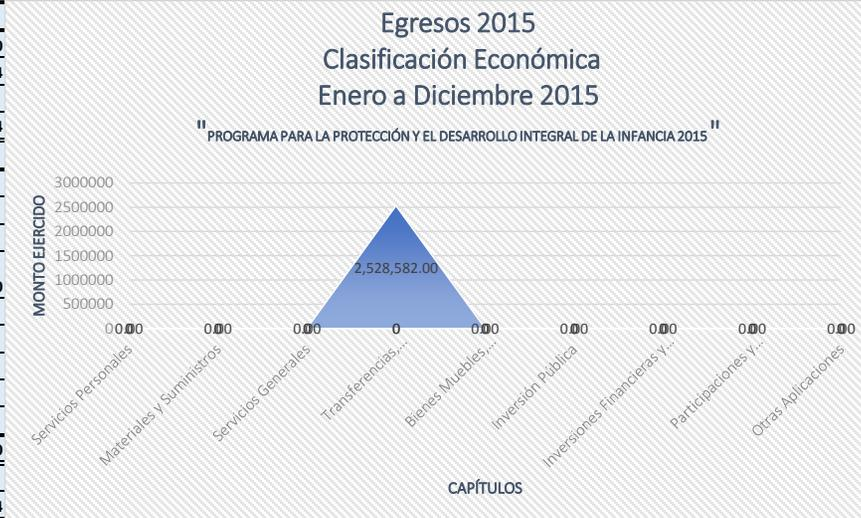




FONDO	DEL 01 DE ENERO AL 31 DE DICIEMBRE 2015					CT	133
						FF	195
						RB	69
						T	488
PROGRAMA PARA LA PROTECCIÓN Y EL DESARROLLO INTEGRAL DE LA INFANCIA 2015							

Ciclo Recurso	INGRESO			Egresos					Subejercicio
	Recaudado (Ministrado)	Modificado	Total Recaudado (Ministrado)	Aprobado	Ampliaciones/ (Reducciones)	Modificado	Devengado	Pagado	
	1	2	3 = (1 + 2)	4	5	6 = (3 - 4)			
2015	2,528,582.00	26.24	2,528,608.24	2,528,582.00	26.24	2,528,608.24	2,528,608.24	2,528,582.00	0.00

ORIGEN	
Ministración del Periodo	2,528,582.00
Intereses Ganados	26.24
Subsidios	
Total Origen	2,528,608.24
APLICACIÓN	
Servicios Personales	
Materiales y Suministros	
Servicios Generales	
Transferencias, Asignaciones, Subsidios y Otras Ayudas	2,528,582.00
Bienes Muebles, Inmuebles e Intangibles	
Inversión Pública	
Inversiones Financieras y Otras Provisiones	
Participaciones y Aportaciones	
Otras Aplicaciones	
Total Aplicación	2,528,582.00
Reintegros a TESOFE	
Saldo Disponible por ejercer	26.24





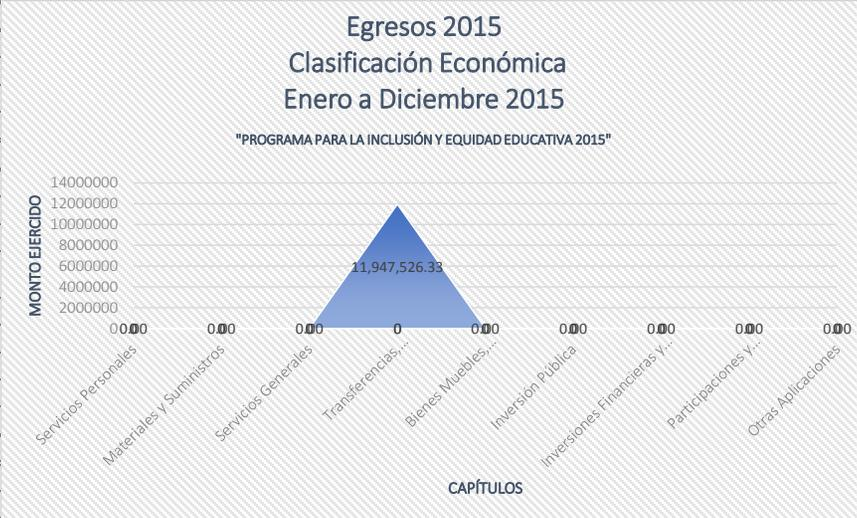
DEL 01 DE ENERO AL 31 DE DICIEMBRE 2015				CT	134				
PROGRAMA DE PREVENCIÓN Y MANEJO DE RIESGOS, COMPONENTE DE ATENCIÓN A DESASTRES NATURALES EN EL SECTOR AGROPECUARIO Y PESQUERO PROGRAMA DE ADQUISICIÓN DE SEGURO CATASTRÓFICO GANADERO 2015				FF	149				
FONDO				RB	71				
				T	453				
INGRESO			Egresos						
Ciclo Recurso	Recaudado (Ministrado)	Modificado	Total Recaudado (Ministrado)	Aprobado	Ampliaciones/ (Reducciones)	Modificado	Devengado	Pagado	Subejercicio
				1	2	3 = (1 + 2)	4	5	6 = (3 - 4)
2015	22,755,443.06	142.34	22,755,585.40	22,755,443.06	142.34	22,755,585.40	22,755,585.40	22,755,443.06	0.00
ORIGEN				Egresos 2015					
Ministración del Periodo			22,755,443.06	Clasificación Económica					
Intereses Ganados			142.34	Enero a Diciembre 2015					
Subsidios				" PROGRAMA DE PREVENCIÓN Y MANEJO DE RIESGOS, COMPONENTES DE ATENCIÓN A DESASTRES NATURALES EN					
Total Origen			22,755,585.40	EL SECTOR AGROPECUARIO Y PESQUERO PROGRAMA DE ADQUISICIÓN DE SEGURO CATASTRÓFICO GANADERO "					
APLICACIÓN									
Servicios Personales									
Materiales y Suministros									
Servicios Generales			18,300,579.50						
Transferencias, Asignaciones, Subsidios y Otras Ayudas			4,454,863.56						
Bienes Muebles, Inmuebles e Intangibles									
Inversión Pública									
Inversiones Financieras y Otras Provisiones									
Participaciones y Aportaciones									
Otras Aplicaciones									
Total Aplicación			22,755,443.06						
Reintegros a TESOFE									
Saldo Disponible por ejercer			142.34						



FONDO	DEL 01 DE ENERO AL 31 DE DICIEMBRE 2015					CT	135
	PROGRAMA PARA LA INCLUSIÓN Y EQUIDAD EDUCATIVA 2015					FF	166
						RB	31
						T	441

Ciclo Recurso	INGRESO			Egresos					Subejercicio
	Recaudado (Ministrado)	Modificado	Total Recaudado (Ministrado)	Aprobado	Ampliaciones/ (Reducciones)	Modificado	Devengado	Pagado	
	1	2	3 = (1 + 2)	4	5	6 = (3 - 4)			
2015	11,947,526.33	1,242.07	11,948,768.40	11,947,526.33	1,242.07	11,948,768.40	11,948,768.40	11,947,526.33	0.00

ORIGEN	
Ministración del Periodo	11,947,526.33
Intereses Ganados	1,242.07
Subsidios	
Total Origen	11,948,768.40
APLICACIÓN	
Servicios Personales	
Materiales y Suministros	
Servicios Generales	
Transferencias, Asignaciones, Subsidios y Otras Ayudas	11,947,526.33
Bienes Muebles, Inmuebles e Intangibles	
Inversión Pública	
Inversiones Financieras y Otras Provisiones	
Participaciones y Aportaciones	
Otras Aplicaciones	
Total Aplicación	11,947,526.33
Reintegros a TESOFE	
Saldo Disponible por ejercer	1,242.07





FONDO	DEL 01 DE ENERO AL 31 DE DICIEMBRE 2015					CT	136
	PROGRAMA EXPANSIÓN A LA OFERTA EDUCATIVA (PROXOE 2015)					FF	205
						RB	135
						T	520

Ciclo Recurso	INGRESO			Egresos					Subejercicio
	Recaudado (Ministrado)	Modificado	Total Recaudado (Ministrado)	Aprobado	Ampliaciones/ (Reducciones)	Modificado	Devengado	Pagado	
	1	2	3 = (1 + 2)	4	5	6 = (3 - 4)			
2015	94,315,818.00	127,409.05	94,443,227.05	94,315,818.00	127,409.05	94,443,227.05	94,443,227.05	10,987,010.32	0.00

ORIGEN	
Ministración del Periodo	94,315,818.00
Intereses Ganados	127,409.05
Subsidios	
Total Origen	94,443,227.05
APLICACIÓN	
Servicios Personales	
Materiales y Suministros	
Servicios Generales	
Transferencias, Asignaciones, Subsidios y Otras Ayudas	10,987,010.32
Bienes Muebles, Inmuebles e Intangibles	
Inversión Pública	
Inversiones Financieras y Otras Provisiones	
Participaciones y Aportaciones	
Otras Aplicaciones	
Total Aplicación	10,987,010.32
Reintegros a TESOFE	
Saldo Disponible por ejercer	83,456,216.73





FONDO	DEL 01 DE ENERO AL 31 DE DICIEMBRE 2015	CT	137
		FF	166
		RB	32
	PROGRAMA NACIONAL DE BECAS 2015	T	442

Ciclo Recurso	INGRESO			Egresos					Subejercicio
	Recaudado (Ministrado)	Modificado	Total Recaudado (Ministrado)	Aprobado	Ampliaciones/ (Reducciones)	Modificado	Devengado	Pagado	
	1	2	3 = (1 + 2)	4	5	6 = (3 - 4)			
2015	2,804,319.62	80.23	2,804,399.85	2,804,319.62	80.23	2,804,399.85	2,804,399.85	2,804,319.62	0.00

ORIGEN	
Ministración del Periodo	2,804,319.62
Intereses Ganados	80.23
Subsidios	
Total Origen	2,804,399.85
APLICACIÓN	
Servicios Personales	
Materiales y Suministros	
Servicios Generales	
Transferencias, Asignaciones, Subsidios y Otras Ayudas	
Bienes Muebles, Inmuebles e Intangibles	
Inversión Pública	2,804,319.62
Inversiones Financieras y Otras Provisiones	
Participaciones y Aportaciones	
Otras Aplicaciones	
Total Aplicación	2,804,319.62
Reintegros a TESOFE	
Saldo Disponible por ejercer	80.23

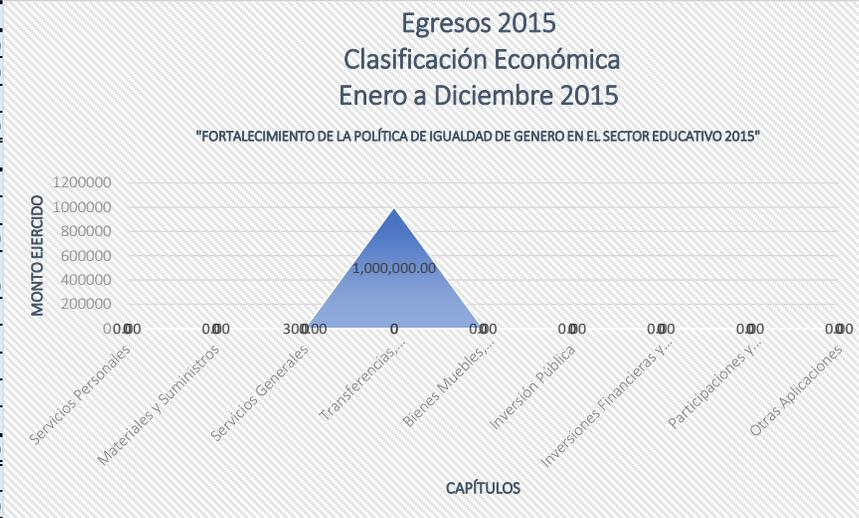




FONDO	DEL 01 DE ENERO AL 31 DE DICIEMBRE 2015		CT	138
			FF	99
			RB	86
			T	478
FORTEALECIMIENTO DE LA POLÍTICA DE IGUALDAD DE GENERO EN EL SECTOR EDUCATIVO 2015				

Ciclo Recurso	INGRESO			Egresos					Subejercicio
	Recaudado (Ministrado)	Modificado	Total Recaudado (Ministrado)	Aprobado	Ampliaciones/ (Reducciones)	Modificado	Devengado	Pagado	
	1	2	3 = (1 + 2)	4	5	6 = (3 - 4)			
2015	1,000,000.00	300.00	1,000,300.00	1,000,000.00	300.00	1,000,300.00	1,000,300.00	1,000,300.00	0.00

ORIGEN	
Ministración del Periodo	1,000,000.00
Intereses Ganados	300.00
Subsidios	
Total Origen	1,000,300.00
APLICACIÓN	
Servicios Personales	
Materiales y Suministros	
Servicios Generales	300.00
Transferencias, Asignaciones, Subsidios y Otras Ayudas	1,000,000.00
Bienes Muebles, Inmuebles e Intangibles	
Inversión Pública	
Inversiones Financieras y Otras Provisiones	
Participaciones y Aportaciones	
Otras Aplicaciones	
Total Aplicación	1,000,300.00
Reintegros a TESOFE	
Saldo Disponible por ejercer	0.00

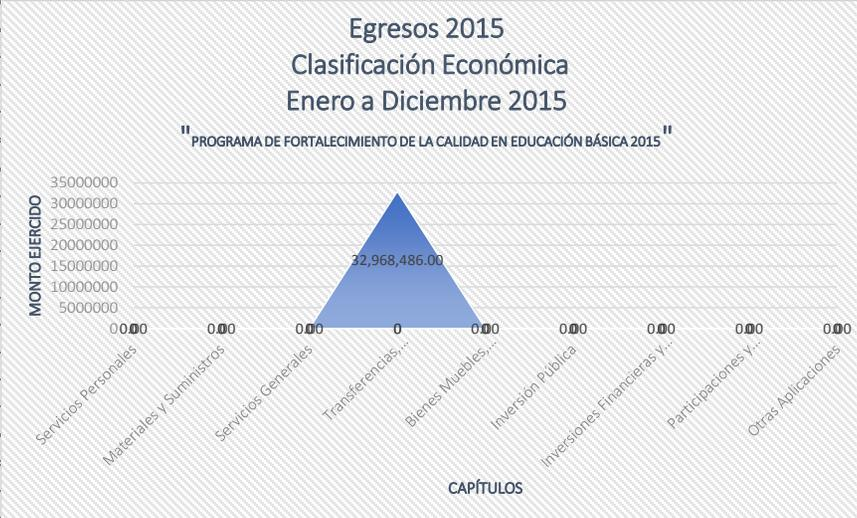




FONDO	DEL 01 DE ENERO AL 31 DE DICIEMBRE 2015					CT	139
	PROGRAMA DE FORTALECIMIENTO DE LA CALIDAD EN EDUCACIÓN BÁSICA 2015					FF	99
						RB	34
						T	439

Ciclo Recurso	INGRESO			Egresos					Subejercicio
	Recaudado (Ministrado)	Modificado	Total Recaudado (Ministrado)	Aprobado	Ampliaciones/ (Reducciones)	Modificado	Devengado	Pagado	
	1	2	3 = (1 + 2)	4	5	6 = (3 - 4)			
2015	32,968,486.00	99,701.33	33,068,187.33	32,968,486.00	99,701.33	33,068,187.33	33,068,187.33	32,968,486.00	0.00

ORIGEN	
Ministración del Periodo	32,968,486.00
Intereses Ganados	99,701.33
Subsidios	
Total Origen	33,068,187.33
APLICACIÓN	
Servicios Personales	
Materiales y Suministros	
Servicios Generales	
Transferencias, Asignaciones, Subsidios y Otras Ayudas	32,968,486.00
Bienes Muebles, Inmuebles e Intangibles	
Inversión Pública	
Inversiones Financieras y Otras Provisiones	
Participaciones y Aportaciones	
Otras Aplicaciones	
Total Aplicación	32,968,486.00
Reintegros a TESOFE	
Saldo Disponible por ejercer	99,701.33

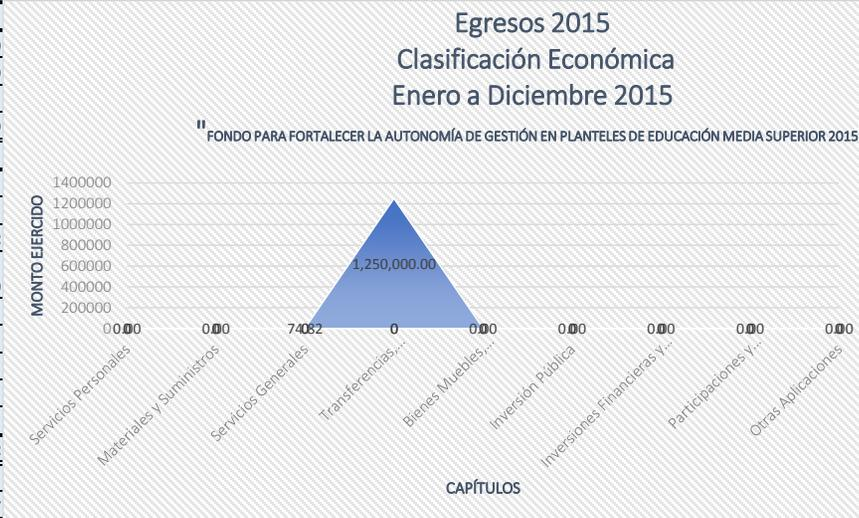




FONDO	DEL 01 DE ENERO AL 31 DE DICIEMBRE 2015	CT	140
		FF	241
		RB	527
		T	112
	FONDO PARA FORTALECER LA AUTONOMÍA DE GESTIÓN EN PLANTELES DE EDUCACIÓN MEDIA SUPERIOR 2015		

Ciclo Recurso	INGRESO			Egresos					Subejercicio
	Recaudado (Ministrado)	Modificado	Total Recaudado (Ministrado)	Aprobado	Ampliaciones/ (Reducciones)	Modificado	Devengado	Pagado	
	1	2	3 = (1 + 2)	4	5	6 = (3 - 4)			
2015	1,925,002.00	2,560.99	1,927,562.99	1,925,002.00	2,560.99	1,927,562.99	1,927,562.99	1,250,074.82	0.00

ORIGEN	
Ministración del Periodo	1,925,002.00
Intereses Ganados	2,560.99
Subsidios	
Total Origen	1,927,562.99
APLICACIÓN	
Servicios Personales	
Materiales y Suministros	
Servicios Generales	74.82
Transferencias, Asignaciones, Subsidios y Otras Ayudas	1,250,000.00
Bienes Muebles, Inmuebles e Intangibles	
Inversión Pública	
Inversiones Financieras y Otras Provisiones	
Participaciones y Aportaciones	
Otras Aplicaciones	
Total Aplicación	1,250,074.82
Reintegros a TESOFE	
Saldo Disponible por ejercer	677,488.17





FONDO	DEL 01 DE ENERO AL 31 DE DICIEMBRE 2015					CT	141
	FONDO DE APORTACIONES PARA LA NOMINA EDUCATIVA Y GASTO OPERATIVO (FONE GASTO DE OPERACIÓN 2015)					FF	166
						RB	9
						T	404

Ciclo Recurso	INGRESO			Egresos					Subejercicio
	Recaudado (Ministrado)	Modificado	Total Recaudado (Ministrado)	Aprobado	Ampliaciones/ (Reducciones)	Modificado	Devengado	Pagado	
	1	2	3 = (1 + 2)	4	5	6 = (3 - 4)			
2015	450,552,052.00	7,149,790.46	457,701,842.46	450,552,052.00	7,149,790.46	457,701,842.46	457,701,842.46	442,097,017.63	0.00

ORIGEN	
Ministración del Periodo	450,552,052.00
Intereses Ganados	7,149,790.46
Subsidios	
Total Origen	457,701,842.46
APLICACIÓN	
Servicios Personales	200,441,024.94
Materiales y Suministros	2,341,016.18
Servicios Generales	177,558,225.21
Transferencias, Asignaciones, Subsidios y Otras Ayudas	61,756,751.30
Bienes Muebles, Inmuebles e Intangibles	
Inversión Pública	
Inversiones Financieras y Otras Provisiones	
Participaciones y Aportaciones	
Otras Aplicaciones	
Total Aplicación	442,097,017.63
Reintegros a TESOFE	
Saldo Disponible por ejercer	15,604,824.83

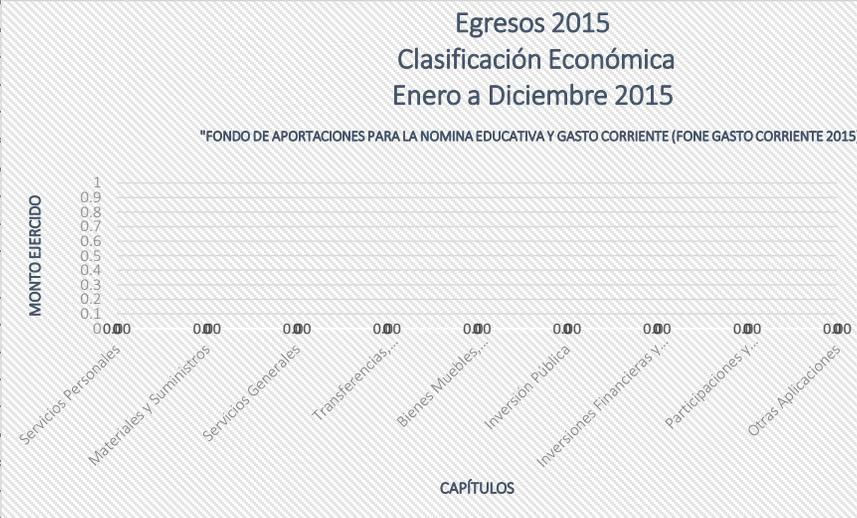




FONDO	DEL 01 DE ENERO AL 31 DE DICIEMBRE 2015					CT	142
	FONDO DE APORTACIONES PARA LA NOMINA EDUCATIVA Y GASTO CORRIENTE (FONE GASTO CORRIENTE 2015)					FF	
						RB	10
						T	405

Ciclo Recurso	INGRESO			Egresos					Subejercicio
	Recaudado (Ministrado)	Modificado	Total Recaudado (Ministrado)	Aprobado	Ampliaciones/ (Reducciones)	Modificado	Devengado	Pagado	
	1	2	3 = (1 + 2)	4	5	6 = (3 - 4)			
2015	6,486,282.00	28,124.24	6,514,406.24	6,486,282.00	28,124.24	6,514,406.24	6,514,406.24	0.00	0.00

ORIGEN	
Ministración del Periodo	6,486,282.00
Intereses Ganados	28,124.24
Subsidios	
Total Origen	6,514,406.24
APLICACIÓN	
Servicios Personales	
Materiales y Suministros	
Servicios Generales	
Transferencias, Asignaciones, Subsidios y Otras Ayudas	
Bienes Muebles, Inmuebles e Intangibles	
Inversión Pública	
Inversiones Financieras y Otras Provisiones	
Participaciones y Aportaciones	
Otras Aplicaciones	
Total Aplicación	0.00
Reintegros a TESOFE	
Saldo Disponible por ejercer	6,514,406.24

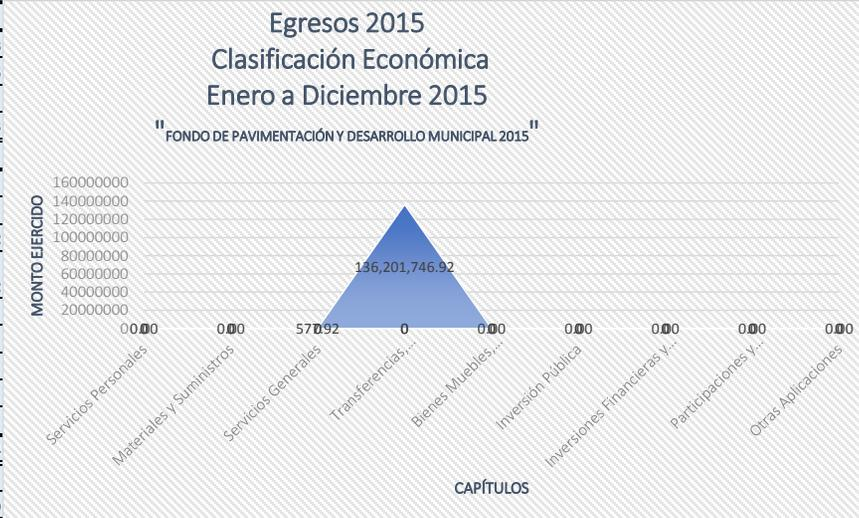




FONDO	DEL 01 DE ENERO AL 31 DE DICIEMBRE 2015					CT	143
	FONDO DE PAVIMENTACIÓN Y DESARROLLO MUNICIPAL 2015					FF	185
						RB	23
						T	428

Ciclo Recurso	INGRESO			Egresos					Subejercicio
	Recaudado (Ministrado)	Modificado	Total Recaudado (Ministrado)	Aprobado	Ampliaciones/ (Reducciones)	Modificado	Devengado	Pagado	
	1	2	3 = (1 + 2)	4	5	6 = (3 - 4)			
2015	136,202,035.88	3,286.25	136,205,322.13	136,202,035.88	3,286.25	136,205,322.13	136,205,322.13	136,202,324.84	0.00

ORIGEN	
Ministración del Periodo	136,202,035.88
Intereses Ganados	3,286.25
Subsidios	
Total Origen	136,205,322.13
APLICACIÓN	
Servicios Personales	
Materiales y Suministros	
Servicios Generales	577.92
Transferencias, Asignaciones, Subsidios y Otras Ayudas	136,201,746.92
Bienes Muebles, Inmuebles e Intangibles	
Inversión Pública	
Inversiones Financieras y Otras Provisiones	
Participaciones y Aportaciones	
Otras Aplicaciones	
Total Aplicación	136,202,324.84
Reintegros a TESOFE	
Saldo Disponible por ejercer	2,997.29





FONDO	DEL 01 DE ENERO AL 31 DE DICIEMBRE 2015					CT	144
	PROGRAMA DE ESCUELAS DE TIEMPO COMPLETO 2015					FF	202
						RB	29
						T	438

Ciclo Recurso	INGRESO			Egresos					Subejercicio
	Recaudado (Ministrado)	Modificado	Total Recaudado (Ministrado)	Aprobado	Ampliaciones/ (Reducciones)	Modificado	Devengado	Pagado	
	1	2	3 = (1 + 2)	4	5	6 = (3 - 4)			
2015	150,622,499.74	1,809,891.24	152,432,390.98	150,622,499.74	1,809,891.24	152,432,390.98	152,432,390.98	150,622,499.74	0.00

ORIGEN	
Ministración del Periodo	150,622,499.74
Intereses Ganados	1,809,891.24
Subsidios	
Total Origen	152,432,390.98
APLICACIÓN	
Servicios Personales	
Materiales y Suministros	
Servicios Generales	
Transferencias, Asignaciones, Subsidios y Otras Ayudas	150,622,499.74
Bienes Muebles, Inmuebles e Intangibles	
Inversión Pública	
Inversiones Financieras y Otras Provisiones	
Participaciones y Aportaciones	
Otras Aplicaciones	
Total Aplicación	150,622,499.74
Reintegros a TESOFE	
Saldo Disponible por ejercer	1,809,891.24

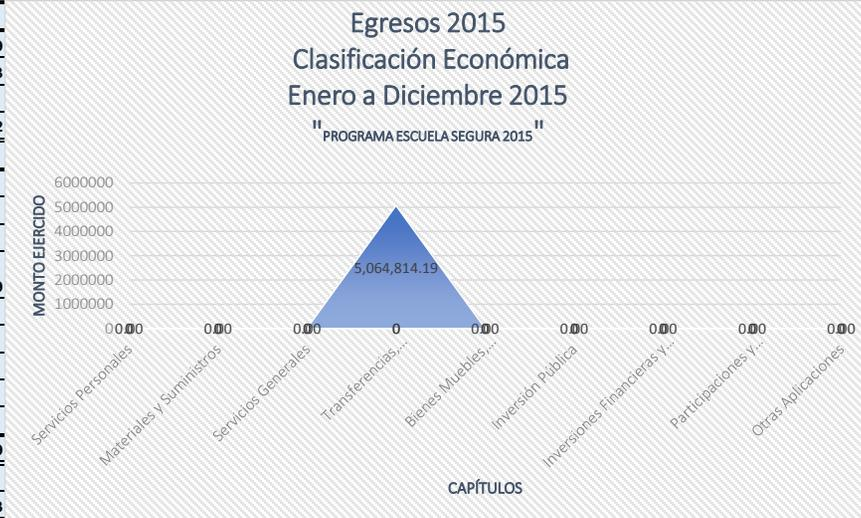




FONDO	DEL 01 DE ENERO AL 31 DE DICIEMBRE 2015					CT	145
						FF	99
	PROGRAMA ESCUELA SEGURA 2015					RB	29
						T	440

Ciclo Recurso	INGRESO			Egresos					Subejercicio
	Recaudado (Ministrado)	Modificado	Total Recaudado (Ministrado)	Aprobado	Ampliaciones/ (Reducciones)	Modificado	Devengado	Pagado	
	1	2	3 = (1 + 2)	4	5	6 = (3 - 4)			
2015	5,064,814.19	232.13	5,065,046.32	5,064,814.19	232.13	5,065,046.32	5,065,046.32	5,064,814.19	0.00

ORIGEN	
Ministración del Periodo	5,064,814.19
Intereses Ganados	232.13
Subsidios	
Total Origen	5,065,046.32
APLICACIÓN	
Servicios Personales	
Materiales y Suministros	
Servicios Generales	
Transferencias, Asignaciones, Subsidios y Otras Ayudas	5,064,814.19
Bienes Muebles, Inmuebles e Intangibles	
Inversión Pública	
Inversiones Financieras y Otras Provisiones	
Participaciones y Aportaciones	
Otras Aplicaciones	
Total Aplicación	5,064,814.19
Reintegros a TESOFE	
Saldo Disponible por ejercer	232.13

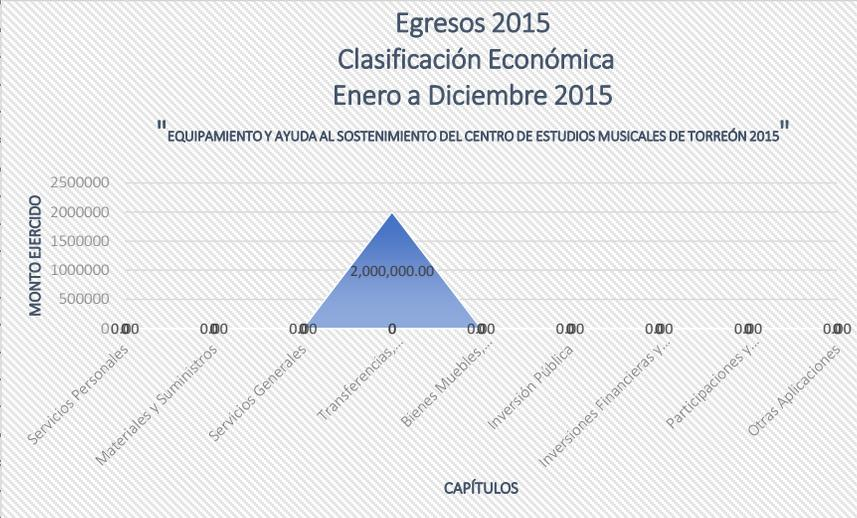




FONDO	DEL 01 DE ENERO AL 31 DE DICIEMBRE 2015					CT	146
	EQUIPAMIENTO Y AYUDA AL SOSTENIMIENTO DEL CENTRO DE ESTUDIOS MUSICALES DE TORREÓN 2015					FF	172
						RB	36
						T	437

Ciclo Recurso	INGRESO			Egresos					Subejercicio
	Recaudado (Ministrado)	Modificado	Total Recaudado (Ministrado)	Aprobado	Ampliaciones/ (Reducciones)	Modificado	Devengado	Pagado	
	1	2	3 = (1 + 2)	4	5	6 = (3 - 4)			
2015	2,000,000.00	1,390.56	2,001,390.56	2,000,000.00	1,390.56	2,001,390.56	2,001,390.56	2,000,000.00	0.00

ORIGEN	
Ministración del Periodo	2,000,000.00
Intereses Ganados	1,390.56
Subsidios	
Total Origen	2,001,390.56
APLICACIÓN	
Servicios Personales	
Materiales y Suministros	
Servicios Generales	
Transferencias, Asignaciones, Subsidios y Otras Ayudas	2,000,000.00
Bienes Muebles, Inmuebles e Intangibles	
Inversión Pública	
Inversiones Financieras y Otras Provisiones	
Participaciones y Aportaciones	
Otras Aplicaciones	
Total Aplicación	2,000,000.00
Reintegros a TESOFE	
Saldo Disponible por ejercer	1,390.56

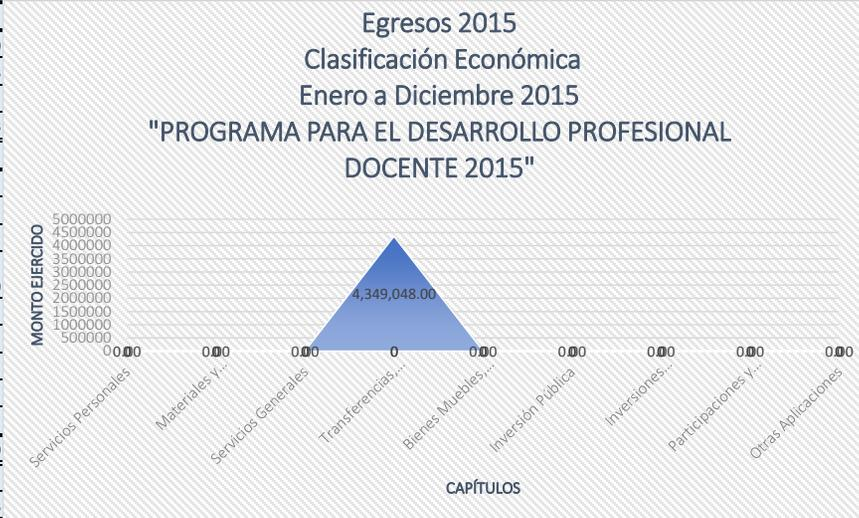




FONDO	DEL 01 DE ENERO AL 31 DE DICIEMBRE 2015					CT	147
	PROGRAMA PARA EL DESARROLLO PROFESIONAL DOCENTE 2015					FF	166
						RB	33
						T	443

Ciclo Recurso	INGRESO			Egresos					Subejercicio
	Recaudado (Ministrado)	Modificado	Total Recaudado (Ministrado)	Aprobado	Ampliaciones/ (Reducciones)	Modificado	Devengado	Pagado	
	1	2	3 = (1 + 2)	4	5	6 = (3 - 4)			
2015	4,349,049.00	33.83	4,349,082.83	4,349,049.00	33.83	4,349,082.83	4,349,082.83	4,349,048.00	0.00

ORIGEN	
Ministración del Periodo	4,349,049.00
Intereses Ganados	33.83
Subsidios	
Total Origen	4,349,082.83
APLICACIÓN	
Servicios Personales	
Materiales y Suministros	
Servicios Generales	
Transferencias, Asignaciones, Subsidios y Otras Ayudas	4,349,048.00
Bienes Muebles, Inmuebles e Intangibles	
Inversión Pública	
Inversiones Financieras y Otras Provisiones	
Participaciones y Aportaciones	
Otras Aplicaciones	
Total Aplicación	4,349,048.00
Reintegros a TESOFE	
Saldo Disponible por ejercer	34.83





FONDO	DEL 01 DE ENERO AL 31 DE DICIEMBRE 2015					CT	148
	CONVENIO LIBRERÍA CARLOS MONSIVÁIS 2015					FF	
						RB	33
						T	443

Ciclo Recurso	INGRESO			Egresos					Subejercicio
	Recaudado (Ministrado)	Modificado	Total Recaudado (Ministrado)	Aprobado	Ampliaciones/ (Reducciones)	Modificado	Devengado	Pagado	
	1	2	3 = (1 + 2)	4	5	6 = (3 - 4)			
2015	107,523.75	33.70	107,557.45	107,523.75	33.70	107,557.45	107,557.45	0.00	0.00

ORIGEN	
Ministración del Periodo	107,523.75
Intereses Ganados	33.70
Subsidios	
Total Origen	107,557.45
APLICACIÓN	
Servicios Personales	
Materiales y Suministros	
Servicios Generales	
Transferencias, Asignaciones, Subsidios y Otras Ayudas	
Bienes Muebles, Inmuebles e Intangibles	
Inversión Pública	
Inversiones Financieras y Otras Provisiones	
Participaciones y Aportaciones	
Otras Aplicaciones	
Total Aplicación	0.00
Reintegros a TESOFE	
Saldo Disponible por ejercer	107,557.45






FONDO	DEL 01 DE ENERO AL 31 DE DICIEMBRE 2015					CT	149
	COMPROMISO DE GOBIERNO PARQUE INDUSTRIAL CENTENARIO 2015					FF	
						RB	128
						T	509

Ciclo Recurso	INGRESO			Egresos					Subejercicio
	Recaudado (Ministrado)	Modificado	Total Recaudado (Ministrado)	Aprobado	Ampliaciones/ (Reducciones)	Modificado	Devengado	Pagado	
	1	2	3 = (1 + 2)	4	5	6 = (3 - 4)			
2015	30,000,000.00	221,596.95	30,221,596.95	30,000,000.00	221,596.95	30,221,596.95	30,221,596.95	0.00	0.00

ORIGEN	
Ministración del Periodo	30,000,000.00
Intereses Ganados	221,596.95
Subsidios	
Total Origen	30,221,596.95
APLICACIÓN	
Servicios Personales	
Materiales y Suministros	
Servicios Generales	
Transferencias, Asignaciones, Subsidios y Otras Ayudas	
Bienes Muebles, Inmuebles e Intangibles	
Inversión Pública	
Inversiones Financieras y Otras Provisiones	
Participaciones y Aportaciones	
Otras Aplicaciones	
Total Aplicación	0.00
Reintegros a TESOFE	
Saldo Disponible por ejercer	30,221,596.95

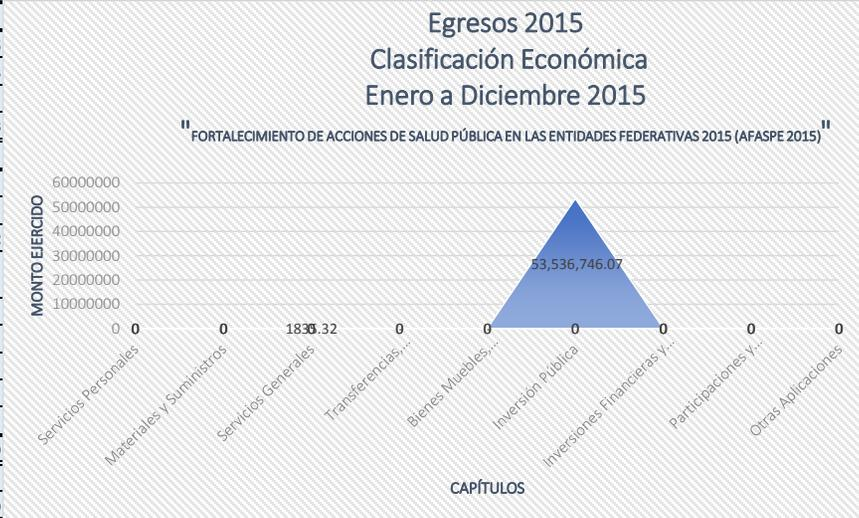




FONDO	DEL 01 DE ENERO AL 31 DE DICIEMBRE 2015		CT	150
	FORTALECIMIENTO DE ACCIONES DE SALUD PUBLICA EN LAS ENTIDADES FEDERATIVAS 2015 (AFASPE 2015)		FF	121
			RB	1
			T	384

Ciclo Recurso	INGRESO			Egresos					Subejercicio
	Recaudado (Ministrado)	Modificado	Total Recaudado (Ministrado)	Aprobado	Ampliaciones/ (Reducciones)	Modificado	Devengado	Pagado	
	1	2	3 = (1 + 2)	4	5	6 = (3 - 4)			
2015	53,536,078.45	2,555.93	53,538,634.38	53,536,078.45	2,555.93	53,538,634.38	53,538,634.38	53,538,581.39	0.00

ORIGEN	
Ministración del Periodo	53,536,078.45
Intereses Ganados	2,555.93
Subsidios	
Total Origen	53,538,634.38
APLICACIÓN	
Servicios Personales	
Materiales y Suministros	
Servicios Generales	1835.32
Transferencias, Asignaciones, Subsidios y Otras Ayudas	
Bienes Muebles, Inmuebles e Intangibles	
Inversión Pública	53,536,746.07
Inversiones Financieras y Otras Provisiones	
Participaciones y Aportaciones	
Otras Aplicaciones	
Total Aplicación	53,538,581.39
Reintegros a TESOFE	
Saldo Disponible por ejercer	52.99





FONDO	DEL 01 DE ENERO AL 31 DE DICIEMBRE 2015		CT	151
			FF	-
	SISTEMATIZACIÓN Y AUTOMATIZACIÓN DEL PROCESO DE PERMISO DE CONSTRUCCIÓN EN EL MUNICIPIO DE RAMOS ARIZPE 2015		RB	157
			T	-

Ciclo Recurso	INGRESO			Egresos					Subejercicio
	Recaudado (Ministrado)	Modificado	Total Recaudado (Ministrado)	Aprobado	Ampliaciones/ (Reducciones)	Modificado	Devengado	Pagado	
	1	2	3 = (1 + 2)	4	5	6 = (3 - 4)			
2015	1.00	0.00	1.00	1.00	0.00	1.00	1.00	0.00	0.00

ORIGEN	
Ministración del Periodo	1.00
Intereses Ganados	0.00
Subsidios	
Total Origen	1.00
APLICACIÓN	
Servicios Personales	
Materiales y Suministros	
Servicios Generales	
Transferencias, Asignaciones, Subsidios y Otras Ayudas	
Bienes Muebles, Inmuebles e Intangibles	
Inversión Pública	
Inversiones Financieras y Otras Provisiones	
Participaciones y Aportaciones	
Otras Aplicaciones	
Total Aplicación	0.00
Reintegros a TESOFE	
Saldo Disponible por ejercer	1.00

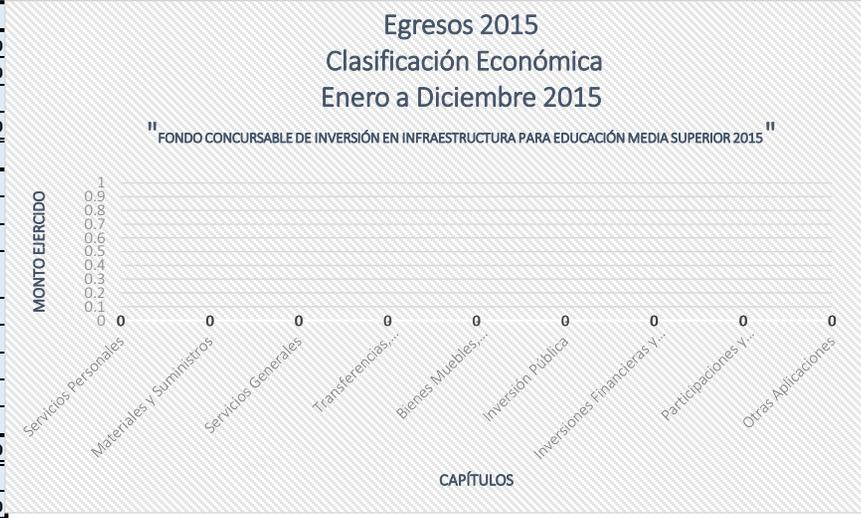




FONDO	DEL 01 DE ENERO AL 31 DE DICIEMBRE 2015					CT	152
	FONDO CONCURSABLE DE INVERSIÓN EN INFRAESTRUCTURA PARA EDUCACIÓN MEDIA SUPERIOR 2015					FF	-
						RB	114
						T	-

Ciclo Recurso	INGRESO			Egresos					Subejercicio
	Recaudado (Ministrado)	Modificado	Total Recaudado (Ministrado)	Aprobado	Ampliaciones/ (Reducciones)	Modificado	Devengado	Pagado	
	1	2	3 = (1 + 2)	4	5	6 = (3 - 4)			
2015	0.00	0.00	0.00	0.00	0.00	0.00	0.00	0.00	0.00

ORIGEN		Total Origen
Ministración del Periodo		0.00
Intereses Ganados		0.00
Subsidios		
Total Origen		0.00
APLICACIÓN		Total Aplicación
Servicios Personales		
Materiales y Suministros		
Servicios Generales		
Transferencias, Asignaciones, Subsidios y Otras Ayudas		
Bienes Muebles, Inmuebles e Intangibles		
Inversión Pública		
Inversiones Financieras y Otras Provisiones		
Participaciones y Aportaciones		
Otras Aplicaciones		
Total Aplicación		0.00
Reintegros a TESOFE		
Saldo Disponible por ejercer		0.00





FONDO	DEL 01 DE ENERO AL 31 DE DICIEMBRE 2015	CT	153
	PROGRAMA INFRAESTRUCTURA PROMÁGICO ESTATAL 2015	FF	-
		RB	56
		T	-

Ciclo Recurso	INGRESO			Egresos					Subejercicio
	Recaudado (Ministrado)	Modificado	Total Recaudado (Ministrado)	Aprobado	Ampliaciones/ (Reducciones)	Modificado	Devengado	Pagado	
	1	2	3 = (1 + 2)	4	5	6 = (3 - 4)			
2015	0.00	0.00	0.00	0.00	0.00	0.00	0.00	0.00	0.00

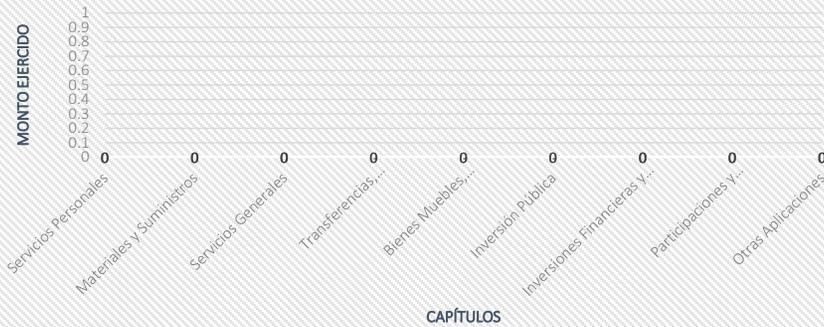
ORIGEN	
Ministración del Periodo	0.00
Intereses Ganados	0.00
Subsidios	
Total Origen	0.00
APLICACIÓN	
Servicios Personales	
Materiales y Suministros	
Servicios Generales	
Transferencias, Asignaciones, Subsidios y Otras Ayudas	
Bienes Muebles, Inmuebles e Intangibles	
Inversión Pública	
Inversiones Financieras y Otras Provisiones	
Participaciones y Aportaciones	
Otras Aplicaciones	
Total Aplicación	0.00
Reintegros a TESOFE	
Saldo Disponible por ejercer	0.00





FONDO		DEL 01 DE ENERO AL 31 DE DICIEMBRE 2015							CT	154	
		CONTINGENCIA CIUDAD DE PIEDRAS NEGRAS 2015							FF	-	
		INGRESO			Egresos					RB	182
Ciclo Recurso	Recaudado (Ministrado)	Modificado	Total Recaudado (Ministrado)	Aprobado	Ampliaciones/ (Reducciones)	Modificado	Devengado	Pagado	Subejercicio	T	-
				1	2	3 = (1 + 2)	4	5	6 = (3 - 4)		
2015	0.00	0.00	0.00	0.00	0.00	0.00	0.00	0.00	0.00		
ORIGEN											
Ministración del Periodo			0.00								
Intereses Ganados			0.00								
Subsidios											
Total Origen			0.00								
APLICACIÓN											
Servicios Personales											
Materiales y Suministros											
Servicios Generales											
Transferencias, Asignaciones, Subsidios y Otras Ayudas											
Bienes Muebles, Inmuebles e Intangibles											
Inversión Pública											
Inversiones Financieras y Otras Provisiones											
Participaciones y Aportaciones											
Otras Aplicaciones											
Total Aplicación			0.00								
Reintegros a TESOFE											
Saldo Disponible por ejercer			0.00								

Egresos 2015
Clasificación Económica
Enero a Diciembre 2015
"CONTINGENCIA CIUDAD DE PIEDRAS NEGRAS 2015"

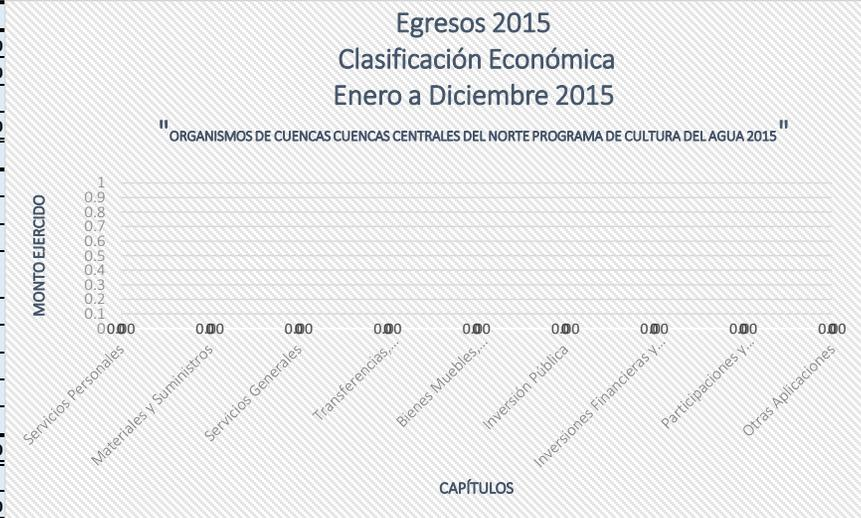




FONDO	DEL 01 DE ENERO AL 31 DE DICIEMBRE 2015					CT	155
	ORGANISMO DE CUENCAS CUENCAS CENTRALES DEL NORTE PROGRAMA DE CULTURA DEL AGUA 2015					FF	
						RB	155
						T	

Ciclo Recurso	INGRESO			Egresos					Subejercicio
	Recaudado (Ministrado)	Modificado	Total Recaudado (Ministrado)	Aprobado	Ampliaciones/ (Reducciones)	Modificado	Devengado	Pagado	
	1	2	3 = (1 + 2)	4	5	6 = (3 - 4)			
2015	0.00	0.00	0.00	0.00	0.00	0.00	0.00	0.00	0.00

ORIGEN		Total Origen
Ministración del Periodo		0.00
Intereses Ganados		0.00
Subsidios		
Total Origen		0.00
APLICACIÓN		Total Aplicación
Servicios Personales		
Materiales y Suministros		
Servicios Generales		
Transferencias, Asignaciones, Subsidios y Otras Ayudas		
Bienes Muebles, Inmuebles e Intangibles		
Inversión Pública		
Inversiones Financieras y Otras Provisiones		
Participaciones y Aportaciones		
Otras Aplicaciones		
Total Aplicación		0.00
Reintegros a TESOFE		
Saldo Disponible por ejercer		0.00

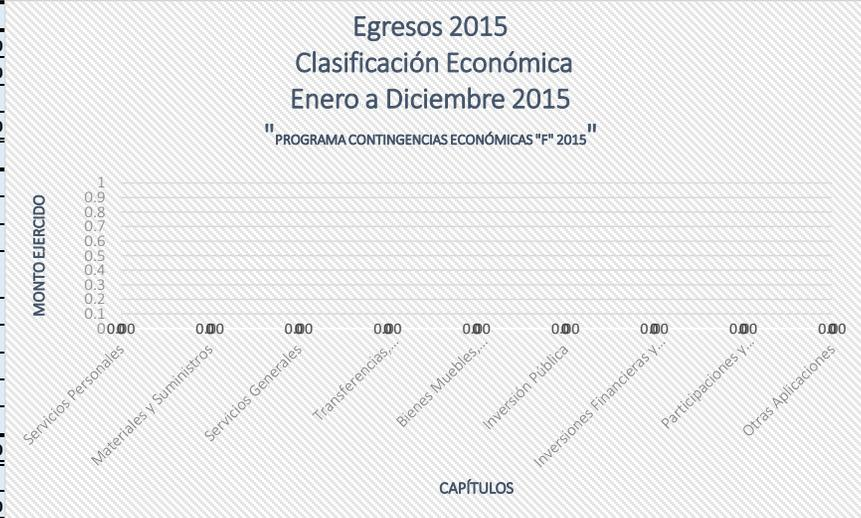




FONDO	DEL 01 DE ENERO AL 31 DE DICIEMBRE 2015	CT	156
	PROGRAMA CONTINGENCIAS ECONÓMICAS "F" 2015	FF	
		RB	175
		T	

Ciclo Recurso	INGRESO			Egresos					Subejercicio
	Recaudado (Ministrado)	Modificado	Total Recaudado (Ministrado)	Aprobado	Ampliaciones/ (Reducciones)	Modificado	Devengado	Pagado	
	1	2	3 = (1 + 2)	4	5	6 = (3 - 4)			
2015	0.00	0.00	0.00	0.00	0.00	0.00	0.00	0.00	0.00

ORIGEN	
Ministración del Periodo	0.00
Intereses Ganados	0.00
Subsidios	
Total Origen	0.00
APLICACIÓN	
Servicios Personales	
Materiales y Suministros	
Servicios Generales	
Transferencias, Asignaciones, Subsidios y Otras Ayudas	
Bienes Muebles, Inmuebles e Intangibles	
Inversión Pública	
Inversiones Financieras y Otras Provisiones	
Participaciones y Aportaciones	
Otras Aplicaciones	
Total Aplicación	0.00
Reintegros a TESOFE	
Saldo Disponible por ejercer	0.00



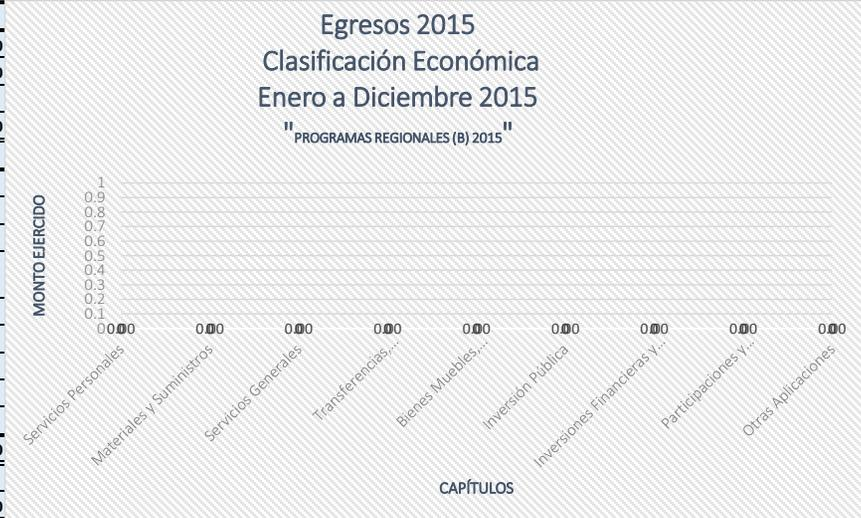


FONDO	DEL 01 DE ENERO AL 31 DE DICIEMBRE 2015					CT	157
	PROGRAMAS REGIONALES (B) 2015					FF	
						RB	77
						T	

Ciclo Recurso	INGRESO			Egresos					Subejercicio
	Recaudado (Ministrado)	Modificado	Total Recaudado (Ministrado)	Aprobado	Ampliaciones/ (Reducciones)	Modificado	Devengado	Pagado	
	1	2	3 = (1 + 2)	4	5	6 = (3 - 4)			
2015	0.00	0.00	0.00	0.00	0.00	0.00	0.00	0.00	0.00

ORIGEN		Total
Ministración del Periodo		0.00
Intereses Ganados		0.00
Subsidios		
Total Origen		0.00

APLICACIÓN		Total
Servicios Personales		
Materiales y Suministros		
Servicios Generales		
Transferencias, Asignaciones, Subsidios y Otras Ayudas		
Bienes Muebles, Inmuebles e Intangibles		
Inversión Pública		
Inversiones Financieras y Otras Provisiones		
Participaciones y Aportaciones		
Otras Aplicaciones		
Total Aplicación		0.00
Reintegros a TESOFE		
Saldo Disponible por ejercer		0.00

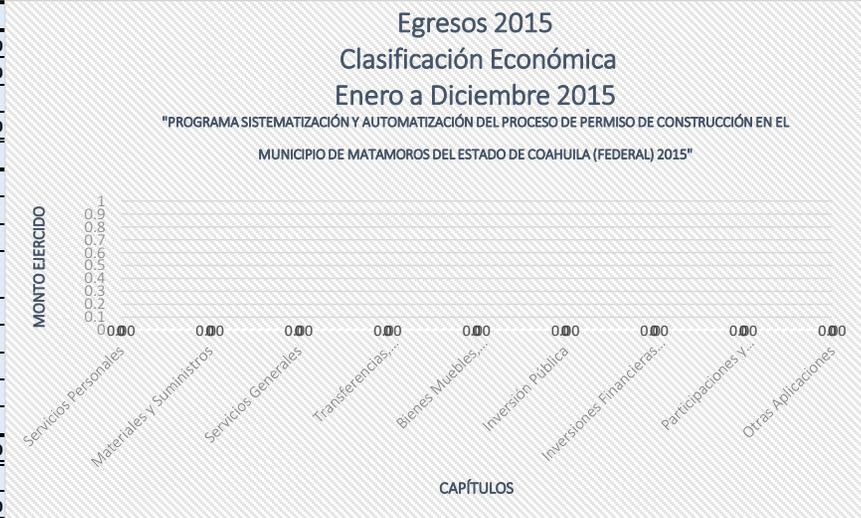




FONDO	DEL 01 DE ENERO AL 31 DE DICIEMBRE 2015	CT	158
	PROGRAMA SISTEMATIZACIÓN Y AUTOMATIZACIÓN DEL PROCESO DE PERMISO DE CONSTRUCCIÓN EN EL MUNICIPIO DE MATAMOROS DEL ESTADO DE COAHUILA (FEDERAL) 2015	FF	
		RB	153
		T	

Ciclo Recurso	INGRESO			Egresos					Subejercicio
	Recaudado (Ministrado)	Modificado	Total Recaudado (Ministrado)	Aprobado	Ampliaciones/ (Reducciones)	Modificado	Devengado	Pagado	
	1	2	3 = (1 + 2)	4	5	6 = (3 - 4)			
2015	0.00	0.00	0.00	0.00	0.00	0.00	0.00	0.00	0.00

ORIGEN	
Ministración del Periodo	0.00
Intereses Ganados	0.00
Subsidios	
Total Origen	0.00
APLICACIÓN	
Servicios Personales	
Materiales y Suministros	
Servicios Generales	
Transferencias, Asignaciones, Subsidios y Otras Ayudas	
Bienes Muebles, Inmuebles e Intangibles	
Inversión Pública	
Inversiones Financieras y Otras Provisiones	
Participaciones y Aportaciones	
Otras Aplicaciones	
Total Aplicación	0.00
Reintegros a TESOFE	
Saldo Disponible por ejercer	0.00





FONDO	DEL 01 DE ENERO AL 31 DE DICIEMBRE 2015					CT	158
	RECURSOS EXTRAORDINARIOS PARA CONTINGENCIAS 2015					FF	
						RB	53
						T	

Ciclo Recurso	INGRESO			Egresos					Subejercicio
	Recaudado (Ministrado)	Modificado	Total Recaudado (Ministrado)	Aprobado	Ampliaciones/ (Reducciones)	Modificado	Devengado	Pagado	
	1	2	3 = (1 + 2)	4	5	6 = (3 - 4)			
2015	0.00	0.00	0.00	0.00	0.00	0.00	0.00	0.00	0.00

ORIGEN	
Ministración del Periodo	0.00
Intereses Ganados	0.00
Subsidios	
Total Origen	0.00
APLICACIÓN	
Servicios Personales	
Materiales y Suministros	
Servicios Generales	
Transferencias, Asignaciones, Subsidios y Otras Ayudas	
Bienes Muebles, Inmuebles e Intangibles	
Inversión Pública	
Inversiones Financieras y Otras Provisiones	
Participaciones y Aportaciones	
Otras Aplicaciones	
Total Aplicación	0.00
Reintegros a TESOFE	
Saldo Disponible por ejercer	0.00

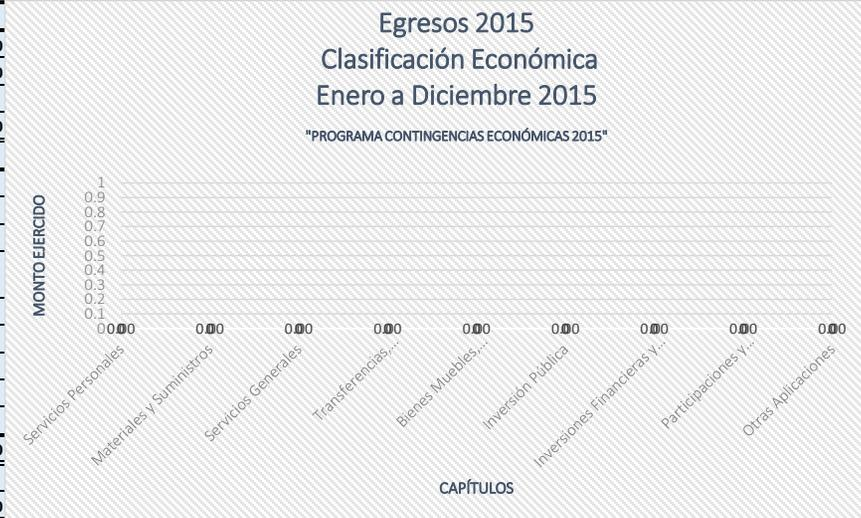




FONDO	DEL 01 DE ENERO AL 31 DE DICIEMBRE 2015	CT	160
	PROGRAMA CONTINGENCIAS ECONÓMICAS 2015	FF	
		RB	15
		T	

Ciclo Recurso	INGRESO			Egresos					Subejercicio
	Recaudado (Ministrado)	Modificado	Total Recaudado (Ministrado)	Aprobado	Ampliaciones/ (Reducciones)	Modificado	Devengado	Pagado	
	1	2	3 = (1 + 2)	4	5	6 = (3 - 4)			
2015	0.00	0.00	0.00	0.00	0.00	0.00	0.00	0.00	0.00

ORIGEN	
Ministración del Periodo	0.00
Intereses Ganados	0.00
Subsidios	
Total Origen	0.00
APLICACIÓN	
Servicios Personales	
Materiales y Suministros	
Servicios Generales	
Transferencias, Asignaciones, Subsidios y Otras Ayudas	
Bienes Muebles, Inmuebles e Intangibles	
Inversión Pública	
Inversiones Financieras y Otras Provisiones	
Participaciones y Aportaciones	
Otras Aplicaciones	
Total Aplicación	0.00
Reintegros a TESOFE	
Saldo Disponible por ejercer	0.00

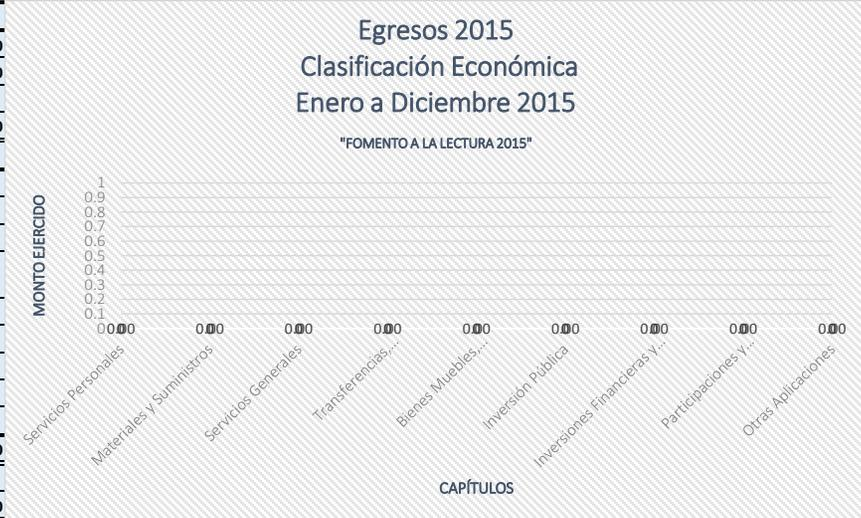




FONDO	DEL 01 DE ENERO AL 31 DE DICIEMBRE 2015					CT	161
	FOMENTO A LA LECTURA 2015					FF	
						RB	174
						T	

Ciclo Recurso	INGRESO			Egresos					Subejercicio
	Recaudado (Ministrado)	Modificado	Total Recaudado (Ministrado)	Aprobado	Ampliaciones/ (Reducciones)	Modificado	Devengado	Pagado	
	1	2	3 = (1 + 2)	4	5	6 = (3 - 4)			
2015	0.00	0.00	0.00	0.00	0.00	0.00	0.00	0.00	0.00

ORIGEN	
Ministración del Periodo	0.00
Intereses Ganados	0.00
Subsidios	
Total Origen	0.00
APLICACIÓN	
Servicios Personales	
Materiales y Suministros	
Servicios Generales	
Transferencias, Asignaciones, Subsidios y Otras Ayudas	
Bienes Muebles, Inmuebles e Intangibles	
Inversión Pública	
Inversiones Financieras y Otras Provisiones	
Participaciones y Aportaciones	
Otras Aplicaciones	
Total Aplicación	0.00
Reintegros a TESOFE	
Saldo Disponible por ejercer	0.00

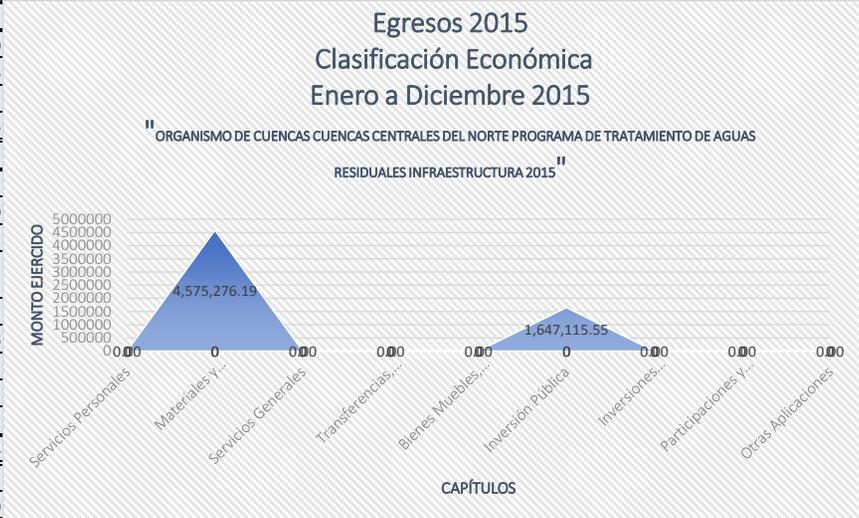




FONDO	DEL 01 DE ENERO AL 31 DE DICIEMBRE 2015					CT	162
	ORGANISMO DE CUENCAS CUENCAS CENTRALES DEL NORTE PROGRAMA DE TRATAMIENTO DE AGUAS RESIDUALES					FF	72
	INFRAESTRUCTURA 2015					RB	81
						T	504

Ciclo Recurso	INGRESO			Egresos					Subejercicio
	Recaudado (Ministrado)	Modificado	Total Recaudado (Ministrado)	Aprobado	Ampliaciones/ (Reducciones)	Modificado	Devengado	Pagado	
	1	2	3 = (1 + 2)	4	5	6 = (3 - 4)			
2015	6,463,250.70	150.33	6,463,401.03	6,463,250.70	150.33	6,463,401.03	6,463,401.03	6,222,391.74	0.00

ORIGEN	
Ministración del Periodo	6,463,250.70
Intereses Ganados	150.33
Subsidios	
Total Origen	6,463,401.03
APLICACIÓN	
Servicios Personales	
Materiales y Suministros	4,575,276.19
Servicios Generales	
Transferencias, Asignaciones, Subsidios y Otras Ayudas	
Bienes Muebles, Inmuebles e Intangibles	
Inversión Pública	1,647,115.55
Inversiones Financieras y Otras Provisiones	
Participaciones y Aportaciones	
Otras Aplicaciones	
Total Aplicación	6,222,391.74
Reintegros a TESOFE	
Saldo Disponible por ejercer	241,009.29

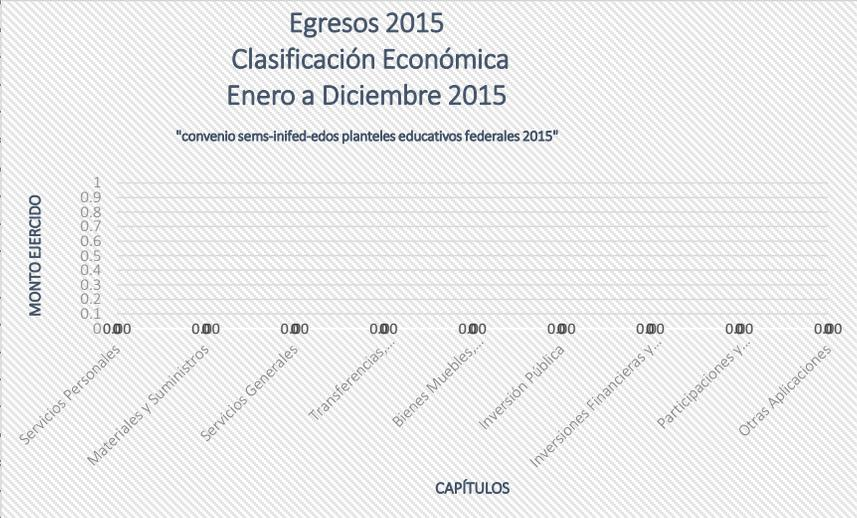




FONDO	DEL 01 DE ENERO AL 31 DE DICIEMBRE 2015					CT	163
	CONVENIO SEMS-INIFED-EDOS PLANTELES EDUCATIVOS FEDERALES 2015					FF	
						RB	148
						T	

Ciclo Recurso	INGRESO			Egresos					Subejercicio
	Recaudado (Ministrado)	Modificado	Total Recaudado (Ministrado)	Aprobado	Ampliaciones/ (Reducciones)	Modificado	Devengado	Pagado	
	1	2	3 = (1 + 2)	4	5	6 = (3 - 4)			
2015	0.00	0.00	0.00	0.00	0.00	0.00	0.00	0.00	0.00

ORIGEN	
Ministración del Periodo	0.00
Intereses Ganados	0.00
Subsidios	
Total Origen	0.00
APLICACIÓN	
Servicios Personales	
Materiales y Suministros	
Servicios Generales	
Transferencias, Asignaciones, Subsidios y Otras Ayudas	
Bienes Muebles, Inmuebles e Intangibles	
Inversión Pública	
Inversiones Financieras y Otras Provisiones	
Participaciones y Aportaciones	
Otras Aplicaciones	
Total Aplicación	0.00
Reintegros a TESOFE	
Saldo Disponible por ejercer	0.00

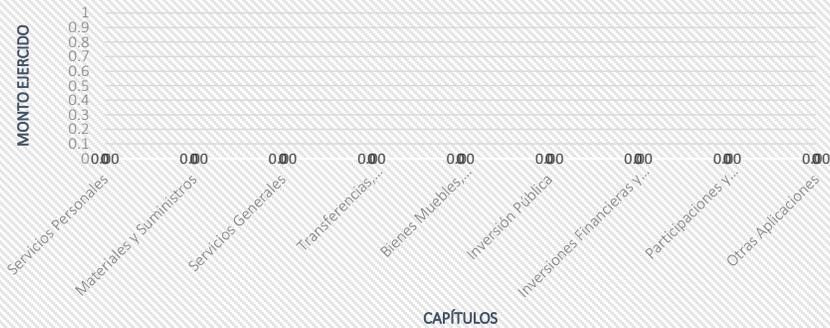




FONDO		DEL 01 DE ENERO AL 31 DE DICIEMBRE 2015							CT	164
		PROGRAMA EXPANSIÓN OFERTA EDUCATIVA ITS REG. CARBONÍFERA							FF	
		INGRESO			Egresos					
Ciclo Recurso	Recaudado (Ministrado)	Modificado	Total Recaudado (Ministrado)	Aprobado	Ampliaciones/ (Reducciones)	Modificado	Devengado	Pagado	Subejercicio	
				1	2	3 = (1 + 2)	4	5	6 = (3 - 4)	
2015	0.00	0.00	0.00	0.00	0.00	0.00	0.00	0.00	0.00	
ORIGEN										
Ministración del Periodo			0.00							
Intereses Ganados			0.00							
Subsidios										
Total Origen			0.00							
APLICACIÓN										
Servicios Personales										
Materiales y Suministros										
Servicios Generales										
Transferencias, Asignaciones, Subsidios y Otras Ayudas										
Bienes Muebles, Inmuebles e Intangibles										
Inversión Pública										
Inversiones Financieras y Otras Provisiones										
Participaciones y Aportaciones										
Otras Aplicaciones										
Total Aplicación			0.00							
Reintegros a TESOFE										
Saldo Disponible por ejercer			0.00							

Egresos 2015
Clasificación Económica
Enero a Diciembre 2015

" PROGRAMA EXPANSIÓN OFERTA EDUCATIVA ITS REG CARBONÍFERA "



CAPÍTULOS

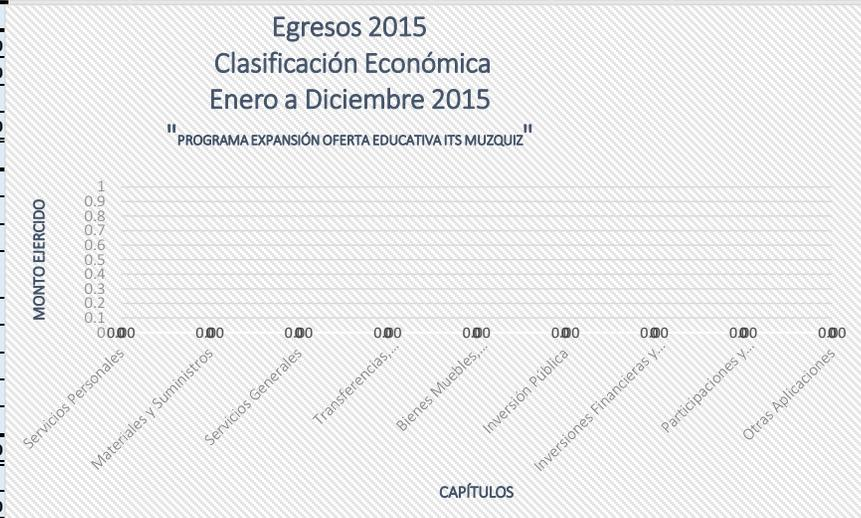




FONDO	DEL 01 DE ENERO AL 31 DE DICIEMBRE 2015					CT	165
						FF	
	PROGRAMA EXPANSIÓN OFERTA EDUCATIVA ITS MUZQUIZ					RB	116
						T	

Ciclo Recurso	INGRESO			Egresos					Subejercicio
	Recaudado (Ministrado)	Modificado	Total Recaudado (Ministrado)	Aprobado	Ampliaciones/ (Reducciones)	Modificado	Devengado	Pagado	
	1	2	3 = (1 + 2)	4	5	6 = (3 - 4)			
2015	0.00	0.00	0.00	0.00	0.00	0.00	0.00	0.00	0.00

ORIGEN	
Ministración del Periodo	0.00
Intereses Ganados	0.00
Subsidios	
Total Origen	0.00
APLICACIÓN	
Servicios Personales	
Materiales y Suministros	
Servicios Generales	
Transferencias, Asignaciones, Subsidios y Otras Ayudas	
Bienes Muebles, Inmuebles e Intangibles	
Inversión Pública	
Inversiones Financieras y Otras Provisiones	
Participaciones y Aportaciones	
Otras Aplicaciones	
Total Aplicación	0.00
Reintegros a TESOFE	
Saldo Disponible por ejercer	0.00

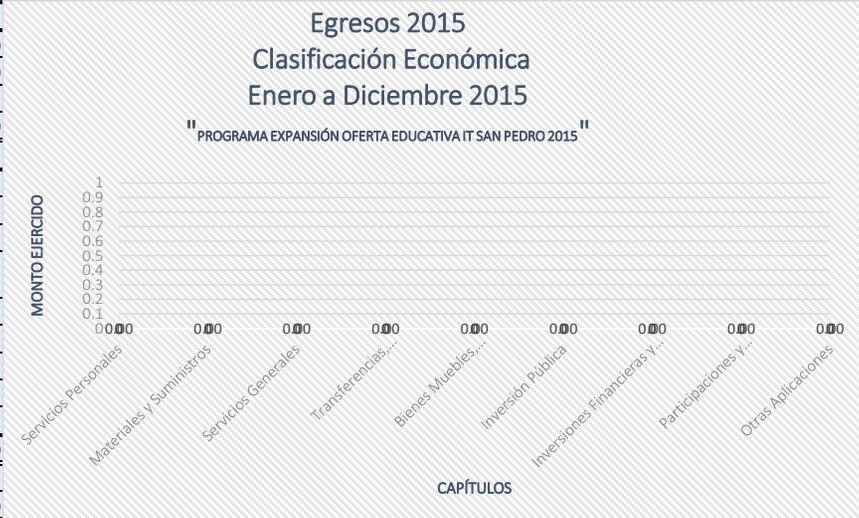




FONDO	DEL 01 DE ENERO AL 31 DE DICIEMBRE 2015					CT	166
	PROGRAMA EXPANSIÓN OFERTA EDUCATIVA ITS SAN PEDRO 2015					FF	
						RB	117
						T	

Ciclo Recurso	INGRESO			Egresos					Subejercicio
	Recaudado (Ministrado)	Modificado	Total Recaudado (Ministrado)	Aprobado	Ampliaciones/ (Reducciones)	Modificado	Devengado	Pagado	
	1	2	3 = (1 + 2)	4	5	6 = (3 - 4)			
2015	0.00	0.00	0.00	0.00	0.00	0.00	0.00	0.00	0.00

ORIGEN	
Ministración del Periodo	0.00
Intereses Ganados	0.00
Subsidios	
Total Origen	0.00
APLICACIÓN	
Servicios Personales	
Materiales y Suministros	
Servicios Generales	
Transferencias, Asignaciones, Subsidios y Otras Ayudas	
Bienes Muebles, Inmuebles e Intangibles	
Inversión Pública	
Inversiones Financieras y Otras Provisiones	
Participaciones y Aportaciones	
Otras Aplicaciones	
Total Aplicación	0.00
Reintegros a TESOFE	
Saldo Disponible por ejercer	0.00





FONDO	DEL 01 DE ENERO AL 31 DE DICIEMBRE 2015	CT	167
	SISTEMATIZACIÓN Y AUTOMATIZACIÓN DEL PROCESO DE PERMISO DE CONSTRUCCIÓN EN EL MUNICIPIO DE TORREÓN DEL ESTADO DE COAHUILA (FEDERAL 2015)	FF	
		RB	160
		T	

Ciclo Recurso	INGRESO			Egresos					Subejercicio
	Recaudado (Ministrado)	Modificado	Total Recaudado (Ministrado)	Aprobado	Ampliaciones/ (Reducciones)	Modificado	Devengado	Pagado	
	1	2	3 = (1 + 2)	4	5	6 = (3 - 4)			
2015	0.00	0.00	0.00	0.00	0.00	0.00	0.00	0.00	0.00

ORIGEN	
Ministración del Periodo	0.00
Intereses Ganados	0.00
Subsidios	
Total Origen	0.00
APLICACIÓN	
Servicios Personales	
Materiales y Suministros	
Servicios Generales	
Transferencias, Asignaciones, Subsidios y Otras Ayudas	
Bienes Muebles, Inmuebles e Intangibles	
Inversión Pública	
Inversiones Financieras y Otras Provisiones	
Participaciones y Aportaciones	
Otras Aplicaciones	
Total Aplicación	0.00
Reintegros a TESOFE	
Saldo Disponible por ejercer	0.00

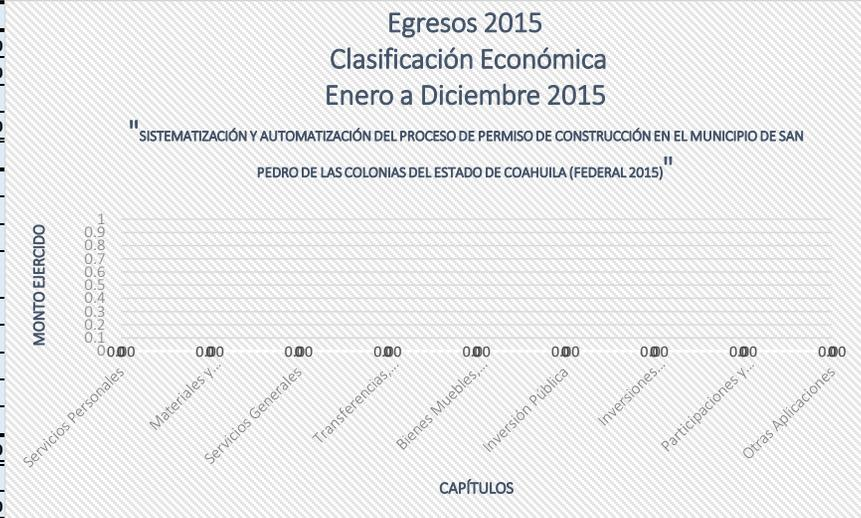




FONDO	DEL 01 DE ENERO AL 31 DE DICIEMBRE 2015		CT	168
	SISTEMATIZACIÓN Y AUTOMATIZACIÓN DEL PROCESO DE PERMISO DE CONSTRUCCIÓN EN EL MUNICIPIO DE SAN PEDRO DE LAS COLONIAS DEL ESTADO DE COAHUILA (FEDERAL 2015)		FF	
			RB	159
			T	

Ciclo Recurso	INGRESO			Egresos					Subejercicio
	Recaudado (Ministrado)	Modificado	Total Recaudado (Ministrado)	Aprobado	Ampliaciones/ (Reducciones)	Modificado	Devengado	Pagado	
	1	2	3 = (1 + 2)	4	5	6 = (3 - 4)			
2015	0.00	0.00	0.00	0.00	0.00	0.00	0.00	0.00	0.00

ORIGEN		
Ministración del Periodo		0.00
Intereses Ganados		0.00
Subsidios		
Total Origen		0.00
APLICACIÓN		
Servicios Personales		
Materiales y Suministros		
Servicios Generales		
Transferencias, Asignaciones, Subsidios y Otras Ayudas		
Bienes Muebles, Inmuebles e Intangibles		
Inversión Pública		
Inversiones Financieras y Otras Provisiones		
Participaciones y Aportaciones		
Otras Aplicaciones		
Total Aplicación		0.00
Reintegros a TESOFE		
Saldo Disponible por ejercer		0.00

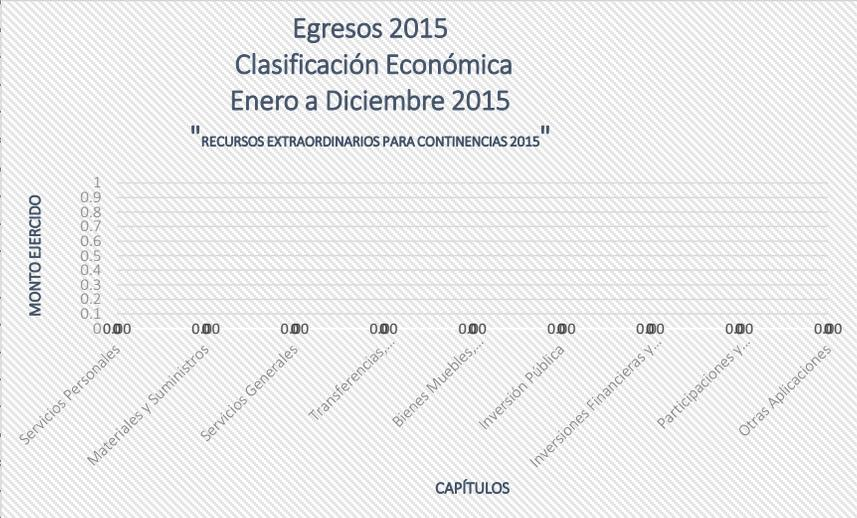




FONDO	DEL 01 DE ENERO AL 31 DE DICIEMBRE 2015					CT	169
	RECURSOS EXTRAORDINARIOS PARA CONTINGENCIAS 2015					FF	
						RB	53
						T	

Ciclo Recurso	INGRESO			Egresos					Subejercicio
	Recaudado (Ministrado)	Modificado	Total Recaudado (Ministrado)	Aprobado	Ampliaciones/ (Reducciones)	Modificado	Devengado	Pagado	
	1	2	3 = (1 + 2)	4	5	6 = (3 - 4)			
2015	0.00	0.00	0.00	0.00	0.00	0.00	0.00	0.00	0.00

ORIGEN		Total Origen
Ministración del Periodo		0.00
Intereses Ganados		0.00
Subsidios		
Total Origen		0.00
APLICACIÓN		Total Aplicación
Servicios Personales		
Materiales y Suministros		
Servicios Generales		
Transferencias, Asignaciones, Subsidios y Otras Ayudas		
Bienes Muebles, Inmuebles e Intangibles		
Inversión Pública		
Inversiones Financieras y Otras Provisiones		
Participaciones y Aportaciones		
Otras Aplicaciones		
Total Aplicación		0.00
Reintegros a TESOFE		
Saldo Disponible por ejercer		0.00

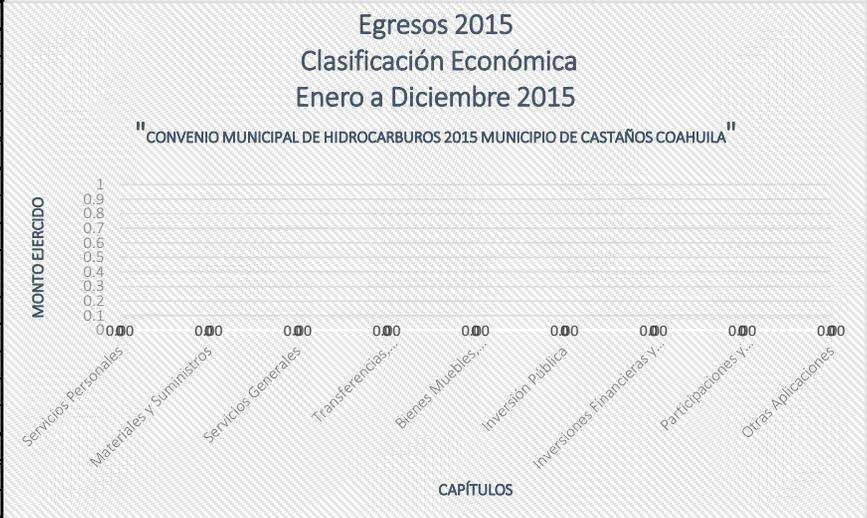




FONDO	DEL 01 DE ENERO AL 31 DE DICIEMBRE 2015	CT	170
		FF	
	CONVENIO MUNICIPAL DE HIDROCARBUROS 2015 MUNICIPIO DE CASTAÑOS COAHUILA	RB	168
		T	

Ciclo Recurso	INGRESO			Egresos					Subejercicio
	Recaudado (Ministrado)	Modificado	Total Recaudado (Ministrado)	Aprobado	Ampliaciones/ (Reducciones)	Modificado	Devengado	Pagado	
	1	2	3 = (1 + 2)	4	5	6 = (3 - 4)			
2015	0.00	1.00	1.00	0.00	1.00	1.00	1.00	0.00	0.00

ORIGEN	
Ministración del Periodo	0.00
Intereses Ganados	1.00
Subsidios	
Total Origen	1.00
APLICACIÓN	
Servicios Personales	
Materiales y Suministros	
Servicios Generales	
Transferencias, Asignaciones, Subsidios y Otras Ayudas	
Bienes Muebles, Inmuebles e Intangibles	
Inversión Pública	
Inversiones Financieras y Otras Provisiones	
Participaciones y Aportaciones	
Otras Aplicaciones	
Total Aplicación	0.00
Reintegros a TESOFE	
Saldo Disponible por ejercer	1.00

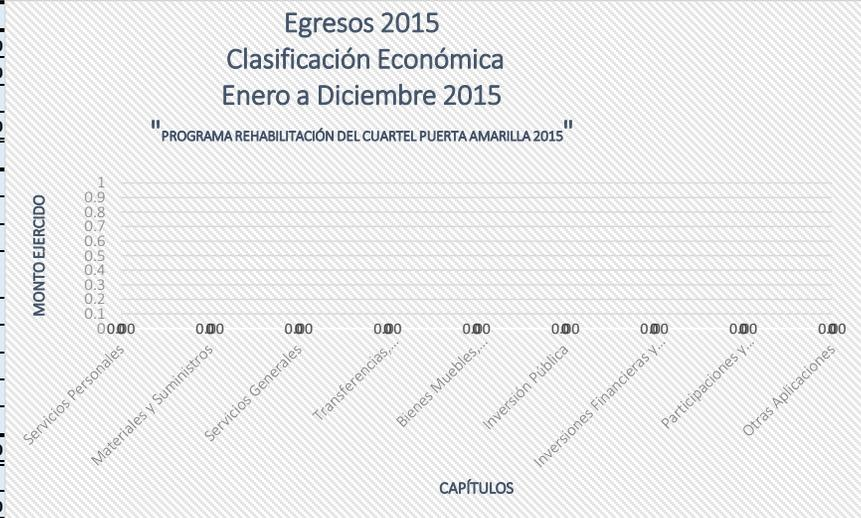




FONDO	DEL 01 DE ENERO AL 31 DE DICIEMBRE 2015	CT	171
		FF	
	PROGRAMA REHABILITACIÓN DEL CUARTEL PUERTA AMARILLA 2015	RB	141
		T	

Ciclo Recurso	INGRESO			Egresos					Subejercicio
	Recaudado (Ministrado)	Modificado	Total Recaudado (Ministrado)	Aprobado	Ampliaciones/ (Reducciones)	Modificado	Devengado	Pagado	
	1	2	3 = (1 + 2)	4	5	6 = (3 - 4)			
2015	0.00	0.00	0.00	0.00	0.00	0.00	0.00	0.00	0.00

ORIGEN	
Ministración del Periodo	0.00
Intereses Ganados	0.00
Subsidios	
Total Origen	0.00
APLICACIÓN	
Servicios Personales	
Materiales y Suministros	
Servicios Generales	
Transferencias, Asignaciones, Subsidios y Otras Ayudas	
Bienes Muebles, Inmuebles e Intangibles	
Inversión Pública	
Inversiones Financieras y Otras Provisiones	
Participaciones y Aportaciones	
Otras Aplicaciones	
Total Aplicación	0.00
Reintegros a TESOFE	
Saldo Disponible por ejercer	0.00

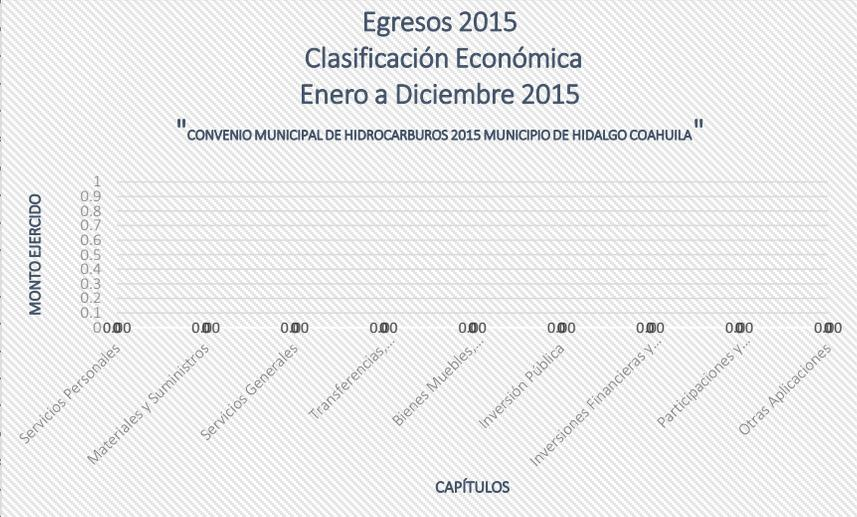




FONDO	DEL 01 DE ENERO AL 31 DE DICIEMBRE 2015	CT	172
		FF	
	CONVENIO MUNICIPAL DE HIDROCARBUROS 2015 MUNICIPIO DE HIDALGO COAHUILA	RB	171
		T	

Ciclo Recurso	INGRESO			Egresos					Subejercicio
	Recaudado (Ministrado)	Modificado	Total Recaudado (Ministrado)	Aprobado	Ampliaciones/ (Reducciones)	Modificado	Devengado	Pagado	
	1	2	3 = (1 + 2)	4	5	6 = (3 - 4)			
2015	0.00	1.00	1.00	0.00	1.00	1.00	1.00	0.00	0.00

ORIGEN	
Ministración del Periodo	0.00
Intereses Ganados	1.00
Subsidios	
Total Origen	1.00
APLICACIÓN	
Servicios Personales	
Materiales y Suministros	
Servicios Generales	
Transferencias, Asignaciones, Subsidios y Otras Ayudas	
Bienes Muebles, Inmuebles e Intangibles	
Inversión Pública	
Inversiones Financieras y Otras Provisiones	
Participaciones y Aportaciones	
Otras Aplicaciones	
Total Aplicación	0.00
Reintegros a TESOFE	
Saldo Disponible por ejercer	1.00

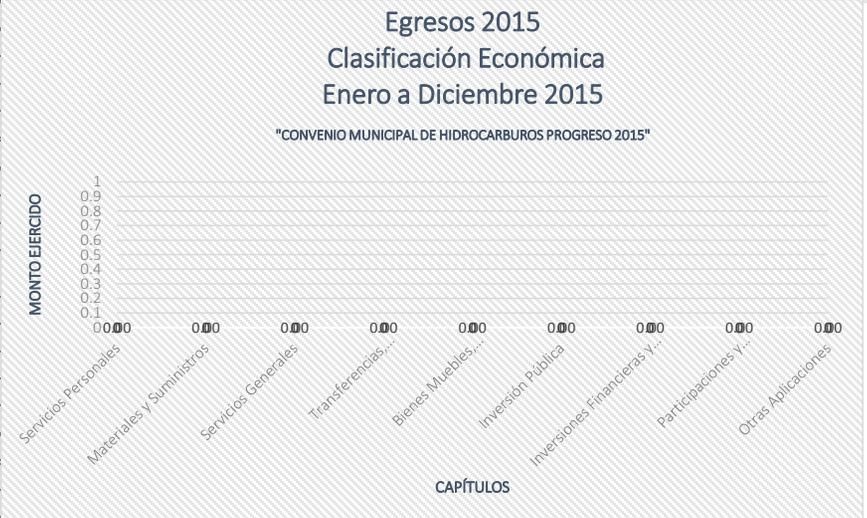




FONDO	DEL 01 DE ENERO AL 31 DE DICIEMBRE 2015					CT	173
	CONVENIO MUNICIPAL DE HIDROCARBUROS PROGRESO 2015					FF	
						RB	172
						T	

Ciclo Recurso	INGRESO			Egresos					Subejercicio
	Recaudado (Ministrado)	Modificado	Total Recaudado (Ministrado)	Aprobado	Ampliaciones/ (Reducciones)	Modificado	Devengado	Pagado	
	1	2	3 = (1 + 2)	4	5	6 = (3 - 4)			
2015	0.00	1.00	1.00	0.00	1.00	1.00	1.00	0.00	0.00

ORIGEN	
Ministración del Periodo	0.00
Intereses Ganados	1.00
Subsidios	
Total Origen	1.00
APLICACIÓN	
Servicios Personales	
Materiales y Suministros	
Servicios Generales	
Transferencias, Asignaciones, Subsidios y Otras Ayudas	
Bienes Muebles, Inmuebles e Intangibles	
Inversión Pública	
Inversiones Financieras y Otras Provisiones	
Participaciones y Aportaciones	
Otras Aplicaciones	
Total Aplicación	0.00
Reintegros a TESOFE	
Saldo Disponible por ejercer	1.00

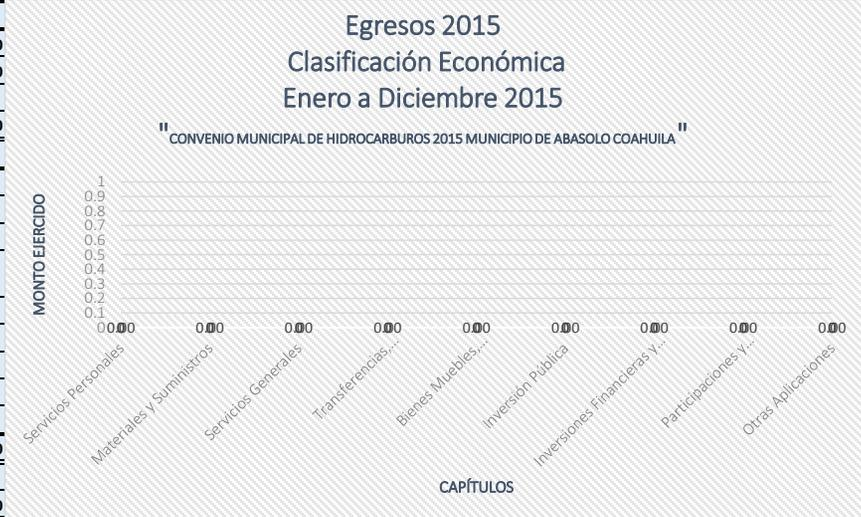




FONDO	DEL 01 DE ENERO AL 31 DE DICIEMBRE 2015					CT	174
	CONVENIO MUNICIPAL DE HIDROCARBUROS 2015 MUNICIPIO DE ABASOLO COAHUILA					FF	
						RB	161
						T	

Ciclo Recurso	INGRESO			Egresos					Subejercicio
	Recaudado (Ministrado)	Modificado	Total Recaudado (Ministrado)	Aprobado	Ampliaciones/ (Reducciones)	Modificado	Devengado	Pagado	
	1	2	3 = (1 + 2)	4	5	6 = (3 - 4)			
2015	0.00	1.00	1.00	0.00	1.00	1.00	1.00	0.00	0.00

ORIGEN	
Ministración del Periodo	0.00
Intereses Ganados	1.00
Subsidios	
Total Origen	1.00
APLICACIÓN	
Servicios Personales	
Materiales y Suministros	
Servicios Generales	
Transferencias, Asignaciones, Subsidios y Otras Ayudas	
Bienes Muebles, Inmuebles e Intangibles	
Inversión Pública	
Inversiones Financieras y Otras Provisiones	
Participaciones y Aportaciones	
Otras Aplicaciones	
Total Aplicación	0.00
Reintegros a TESOFE	
Saldo Disponible por ejercer	1.00

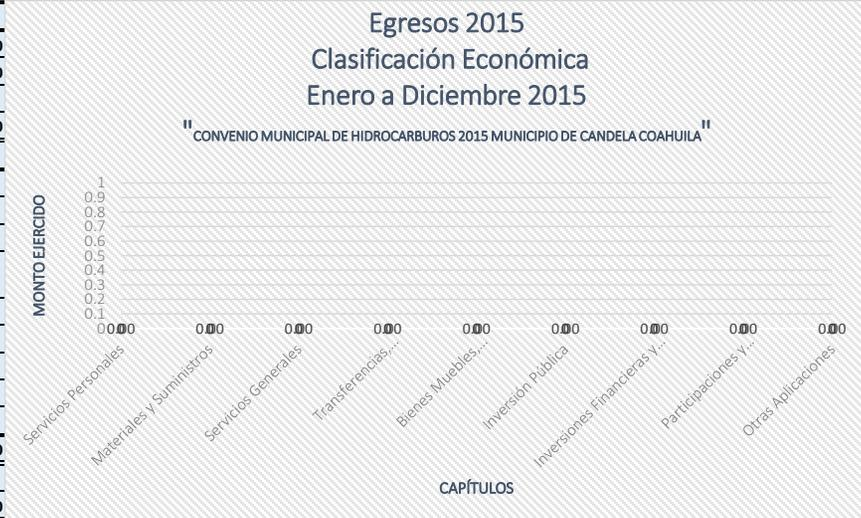




FONDO	DEL 01 DE ENERO AL 31 DE DICIEMBRE 2015					CT	175
	CONVENIO MUNICIPAL DE HIDROCARBUROS 2015 MUNICIPIO DE CANDELA COAHUILA					FF	
						RB	162
						T	

Ciclo Recurso	INGRESO			Egresos					Subejercicio
	Recaudado (Ministrado)	Modificado	Total Recaudado (Ministrado)	Aprobado	Ampliaciones/ (Reducciones)	Modificado	Devengado	Pagado	
	1	2	3 = (1 + 2)	4	5	6 = (3 - 4)			
2015	0.00	1.00	1.00	0.00	1.00	1.00	1.00	0.00	0.00

ORIGEN	
Ministración del Periodo	0.00
Intereses Ganados	1.00
Subsidios	
Total Origen	1.00
APLICACIÓN	
Servicios Personales	
Materiales y Suministros	
Servicios Generales	
Transferencias, Asignaciones, Subsidios y Otras Ayudas	
Bienes Muebles, Inmuebles e Intangibles	
Inversión Pública	
Inversiones Financieras y Otras Provisiones	
Participaciones y Aportaciones	
Otras Aplicaciones	
Total Aplicación	0.00
Reintegros a TESOFE	
Saldo Disponible por ejercer	1.00





Cuenta Pública 2015
SECRETARIA DE FINANZAS

Anexo 1 Estado Analítico de Ingresos
Del 1 de enero al 31 de diciembre de 2015

Rubro de Ingresos	Ingreso					Diferencia (6 = 5 - 1)
	Estimado	Ampliaciones y Reducciones	Modificado	Devengado	Recaudado	
	(1)	(2)	(3= 1 + 2)	(4)	(5)	
Impuestos	2,629,232,000	28,441,489	2,657,673,489	2,657,673,489	2,657,673,489	28,441,489
Impuesto Sobre Nomina	1,780,105,000	- 8,642,743	1,771,462,257	1,771,462,257	1,771,462,257	- 8,642,743
Impuesto Sobre Tenencia o Uso Vehicular	676,032,000	46,132,391	722,164,391	722,164,391	722,164,391	46,132,391
Impuesto Sobre Enajenacion	19,750,000	49,760,362	69,510,362	69,510,362	69,510,362	49,760,362
Impuesto Sobre Hospedaje	71,569,000	- 40,115,743	31,453,257	31,453,257	31,453,257	- 40,115,743
Impuesto Sobre Remediacion Mat. Petreos	31,035,000	- 12,386,422	18,648,578	18,648,578	18,648,578	- 12,386,422
Impuesto Sobre Registro Publico de la Propiedad	42,007,000	- 12,976,731	29,030,269	29,030,269	29,030,269	- 12,976,731
Impuesto Sobre Diversiones y Espectaculos	3,394,000	- 203,509	3,190,491	3,190,491	3,190,491	- 203,509
Impuesto sobre Loterias	5,340,000	6,873,884	12,213,884	12,213,884	12,213,884	6,873,884
Cuotas y Aportaciones de Seguridad Social	-	-	-	-	-	-
Contribuciones de Mejoras	316,489,000	71,630,069	388,119,069	388,119,069	388,119,069	71,630,069
Para el Fomento a la Educación y de la Seguridad Pública	296,834,000	19,817,134	316,651,134	316,651,134	316,651,134	19,817,134
Centros Históricos	294,000	1,618,807	1,912,807	1,912,807	1,912,807	1,618,807
Responsabilidad Objetiva	1,000	- 1,000	-	-	-	- 1,000
Cooperaciones	14,804,000	- 14,804,000	-	-	-	- 14,804,000
Aportación Beneficiarios	4,556,000	64,999,129	69,555,129	69,555,129	69,555,129	64,999,129
Derechos	1,592,366,000	238,839,888	1,831,205,888	1,831,205,888	1,831,205,888	238,839,888
Derechos de Control Vehicular	805,452,000	247,565,204	1,053,017,204	1,053,017,204	1,053,017,204	247,565,204
Derechos de Beneficiarios de Minerales	51,358,000	- 13,234,445	38,123,555	38,123,555	38,123,555	- 13,234,445
Derechos de Regsitro Publico de la Propiedad	408,849,000	- 30,792,736	378,056,264	378,056,264	378,056,264	- 30,792,736
Derechos de Licencias y Permisos para Manejar	107,068,000	- 1,191,554	105,876,446	105,876,446	105,876,446	- 1,191,554
Derechos de Registro Civil	69,035,000	5,511,268	74,546,268	74,546,268	74,546,268	5,511,268
Derechos de Lic Establecimientos Bebidas Alcoholicas	82,282,000	5,411,488	87,693,488	87,693,488	87,693,488	5,411,488
Derechos (Otros)	68,322,000	25,570,663	93,892,663	93,892,663	93,892,663	25,570,663
Productos	51,703,000	- 3,370,206	48,332,794	48,332,794	48,332,794	- 3,370,206
Corriente	51,703,000	- 3,370,206	48,332,794	48,332,794	48,332,794	- 3,370,206
Productos de Reditos de Capitales y Valores	51,703,000	- 3,511,625	48,191,375	48,191,375	48,191,375	- 3,511,625
Otros Productos	-	141,419	141,419	141,419	141,419	141,419
Capital	-	-	-	-	-	-
Aprovechamientos	193,349,000	302,572,238	495,921,238	495,921,238	495,921,238	302,572,238
Corriente	193,349,000	302,572,238	495,921,238	495,921,238	495,921,238	302,572,238
Aprovechamientos de tipo Corriente	193,349,000	302,572,238	495,921,238	495,921,238	495,921,238	302,572,238
Capital	-	-	-	-	-	-
Ingresos por Ventas de Bienes y Servicios	-	-	-	-	-	-
Participaciones y Aportaciones	37,023,503,000	1,606,979,070	38,630,482,070	35,559,697,570	35,559,697,570	- 1,463,805,430
Participaciones						
Fondo General de Participaciones	11,170,651,000	33,943,284	11,204,594,284	11,204,594,284	11,204,594,284	33,943,284
Impuesto sobre Tenencia	2,574,000	6,167,845	8,741,845	8,741,845	8,741,845	6,167,845
IEPS Consumo de Cerveza Bebidas y Tabaco	345,283,000	43,127,560	388,410,560	388,410,560	388,410,560	43,127,560
Fondo de Fomento Municipal	404,231,000	13,476,575	417,707,575	417,707,575	417,707,575	13,476,575
Fondo de Fiscalización	545,364,000	5,907,618	551,271,618	551,271,618	551,271,618	5,907,618
Fiscalización Conjunta	131,932,000	186,278,312	318,210,312	318,210,312	318,210,312	186,278,312
ISAN	169,704,000	18,192,973	187,896,973	187,896,973	187,896,973	18,192,973
Fondo de Compensación ISAN	69,948,000	- 3,423,267	66,524,733	66,524,733	66,524,733	- 3,423,267
Fondo de Compensacion Participables	2,700,266,000	-	2,700,266,000	-	-	- 2,700,266,000
Fondo Minero y de Compensación de Repecos	50,808,000	- 50,808,000	-	-	-	- 50,808,000
Fondo de Extraccion de Hidrocarburos	209,176,000	- 199,728,578	9,447,422	9,447,422	9,447,422	- 199,728,578
Fondo para Ent. Y Mpios Productores de Hidrocarburos	131,642,000	378,378,289	510,020,289	510,020,289	510,020,289	378,378,289
Multas Administrativas No Fiscales	6,717,000	2,927,143	9,644,143	9,644,143	9,644,143	2,927,143
Régimen Pequeños Contribuyentes	2,430,000	24,862,073	27,292,073	27,292,073	27,292,073	24,862,073
Régimen Intermedio	426,000	- 26,642	399,358	399,358	399,358	- 26,642
Regimen de Incorporacion Fiscal	59,817,000	- 59,817,000	-	-	-	- 59,817,000
Enajenación de Inmuebles	71,638,000	1,550,137	73,188,137	73,188,137	73,188,137	1,550,137
Impuesto a los Combustibles	566,301,000	71,235,115	637,536,115	637,536,115	637,536,115	71,235,115
Semarnat	-	1,454,537	1,454,537	1,454,537	1,454,537	1,454,537
Fondo de Compensacion ISR	-	433,957,457	433,957,457	433,957,457	433,957,457	433,957,457
Aportaciones						
Fondo para la Nomina (FONE)	9,983,815,000	- 503,211,083	9,480,603,917	9,480,603,917	9,480,603,917	- 503,211,083
Servicios de Salud (FASSA)	1,515,368,000	95,399,282	1,610,767,282	1,610,767,282	1,610,767,282	95,399,282
Infraestructura Social (FISM)	456,870,000	1,319,569	458,189,569	458,189,569	458,189,569	1,319,569
Fortalecimientos a Municipios (FORTAMUN)	1,431,725,000	2,981,297	1,434,706,297	1,434,706,297	1,434,706,297	2,981,297
Aportaciones Múltiples (FAM) Asistencia Social	440,400,000	- 304,549,827	135,850,173	135,850,173	135,850,173	- 304,549,827
Aportaciones Múltiples (FAM) Educación Básica	-	117,878,379	117,878,379	117,878,379	117,878,379	117,878,379
Aportaciones Múltiples (FAM) Ed. Media y Superior	-	97,865,864	97,865,864	97,865,864	97,865,864	97,865,864
Educación Tecnológicas y de Adultos (FAETA)	233,297,000	8,433,893	241,730,893	241,730,893	241,730,893	8,433,893
Seguridad Pública (FASP)	228,100,000	1,766,419	229,866,419	229,866,419	229,866,419	1,766,419
Fortalecimiento a las Entidades Federativas (FAFEF)	629,241,000	5,198,928	634,439,928	634,439,928	634,439,928	5,198,928
Convenios						

Otros Convenios	5,465,779,000	1,176,240,919	6,642,019,919	6,271,501,419	6,271,501,419	805,722,419
GENERACION DE ENERGIA ELECTRICA SALTILLO 2015				6,860,000	6,860,000	
PROYECTO DE AHORRO DE TONELADAS DE CO2 ACUÑA 2015				17,640,000	17,640,000	
PROYECTO DE AHORRO DE TONELADAS CO2 R. ARIZPE 2015				7,840,000	7,840,000	
PROYECTO DE AHORRO TONELADAS CO2 VIESCA 2015				9,800,000	9,800,000	
MONITOREO DE CALIDAD DE AIRE EN COAHUILA 2015				11,760,000	11,760,000	
CECITEC				244,976,449	244,976,449	
PROGRAMA EXPANSION OF EDUC MED SUP (PROEXO) 2014				5,000,000	5,000,000	
FONDO FORTAL GESTION PLANTELES EDUC MED SUP 2014				150,000	150,000	
FONDO PARA FORTALECER EDUC MEDIA SUPERIOR 2015				1,925,000	1,925,000	
FONDO CONCURSABLE EDUC MEDIA SUPERIOR 2015 (UAC)				2,370,165	2,370,165	
PROGRAMA DE EXPANSION EN LA OFERTA EDUC PROEXO 15				94,315,817	94,315,817	
RAMO 11 GASTOS DE OPERACION 2013 COBAC				55,497,880	55,497,880	
CAMINOS Y PUENTES FEDERALES PIEDRAS NEGRAS 2014				152,983	152,983	
CAMINOS Y PUENTES FEDERALES ACUÑA 2014				197,145	197,145	
PROGRAMA CAMINOS PUENTES FED PIEDRAS NEGRAS 2015				3,231,380	3,231,380	
PROGRAMA CAMINOS Y PUENTES FEDERALES ACUÑA 2015				4,181,682	4,181,682	
IMPLEMENTACION REFORMA SIST JUSTICIA PENAL 2015				21,929,644	21,929,644	
FONDO DE CULTURA 2015				24,213,677	24,213,677	
TERCERA EDI PREMIO IBEROAMERICANO POESIA M A 2015				2,500,000	2,500,000	
TERCER ENCUENTRO MUNDIAL DE POETAS 2015				3,500,000	3,500,000	
IV FESTIVAL DE LA PALABRA 2015				3,500,000	3,500,000	
IV FESTIVAL INFANTIL Y JUVENIL LA MAROMA 2015				3,500,000	3,500,000	
CUARTA EDICION FOTOCOAHUILA 2015				3,000,000	3,000,000	
SEGUNDA EDIC DIF CULTURA ARTES COAH FUERA EDO 2015				4,000,000	4,000,000	
SEGUNDA EDICION GIRA DOCUMENTAL COAHUILA 2015				1,500,000	1,500,000	
PROGRAMA ESTATAL DE DUMENTO A LA LECTURA 2015				2,500,000	2,500,000	
EXPOSICIONES TEMPORALES URBANAS 2015				2,000,000	2,000,000	
CONCIERTOS MUSICA CLASICA EDO COAH 2015				3,000,000	3,000,000	
EQUIPAMIENTO AYUDA SOSTENIM CENTRO ESTUD M TORREON				2,000,000	2,000,000	
SEGUNDA EDICION RECORRIDOS CULTURALES P N 15				1,500,000	1,500,000	
INSTITUCIONES ESTATALES CULTURA 2015				33,151,334	33,151,334	
PROGRAMA DE APOYO A LAS CULTURAS MPALES PACMYC 15				600,000	600,000	
PROGRAMA DESARROLLO TURISTICO 2015 (PRODERETUS)				15,000,000	15,000,000	
PROGRAMA (PROTAR INFRAESTRUCTURA 2014)				2,061,000	2,061,000	
PROGRAMA DE AGUA POTABLE (APAZU 2015)				35,085,230	35,085,230	
PROGRAMA PARA LA CONSTRUCCION (PROSSAPYS 2015)				9,534,992	9,534,992	
PROGRAMA DE TRATAMIENTO AGUAS (INCENTIVOS 2015)				20,308,086	20,308,086	
PROGRAMA DE AGUA LIMPIA 2015				869,351	869,351	
PROGRAMA DE CULTURA DEL AGUA 2015				300,000	300,000	
ORGANISMO DE CUENCA ZONAS URBANAS 2015				6,278,047	6,278,047	
ORGANISMO DE CUENCA EN ZONAS RURALES 2015				14,304,213	14,304,213	
ORGANISMO DE CUENCA INFRAESTRUCTURA 2015				6,463,251	6,463,251	
ORGANISMO DE CUENCA PROGRAMA AGUA LIMPIA 2015				652,013	652,013	
REPSS CUOTA SOCIAL 2014				25,590,242	25,590,242	
FORTALECIMIENTO SALUD PUBLICA ENT FED (AFASPE 2015				53,536,078	53,536,078	
REG EST PROTECCION SOCIAL (REPSS CUOTA SOCIAL 2015				305,157,485	305,157,485	
PROGRAMA PREVENCION Y CONTROL ADICCIONES 2015				2,384,222	2,384,222	
FONDO ZONA METROPOLITANA DE LA LAGUNA 2015				301,931,322	301,931,322	
FONDO ZONA METROPOLITANA DE PIEDRAS NEGRAS 2015				47,787,874	47,787,874	
FONDO ZONA METROPOLITANA MONCLOVA-FRONTERA 2015				59,734,843	59,734,843	
FONDO ZONA METROPOLITANA DE SALTILLO 2015				119,469,687	119,469,687	
FORTALECIMIENTO A LAS PROCURADURIAS DEF MENOR 2015				1,000,000	1,000,000	
PROGRAMA ATENCION A FAMILIAS VULNERABLES 2015				112,231	112,231	
SUBSIDIO ENTID FED FORTALEC INST SEG PUB (SPA 2015				56,893,432	56,893,432	
PROGRAMA FISCALIZACION GASTO FEDERAL(PROFIS) 2015				5,980,743	5,980,743	
PROGRAMAS REGIONALES 2015				22,500,000	22,500,000	
PROYECTOS DE DESARROLLO REGIONAL 2015				119,880,000	119,880,000	
PROYECTOS DE DESARROLLO REGIONAL B 2015				55,944,000	55,944,000	
PROYECTOS DE DESARROLLO REGIONAL C 2015				4,678,890	4,678,890	
CONTRUCCION Y MODERN CAMINO LA PEÑA BOQUILLAS 2015				98,000,000	98,000,000	
CONSTRUCCION CAMINOS RURALES VIESCA PARRAS 2015				49,000,000	49,000,000	
UNIVERSIDAD AUTONOMA DE COAH. (SUBS. FEDERAL)				1,372,954,211	1,372,954,211	
INFRAESTRUCTURA EDUCATIVA MEDIA SUPERIOR				55,149	55,149	
INST. DE CAPACITACION P/TRABAJO DEL EDO. COAH.				45,003,864	45,003,864	
APOYO FINANCIERO TELEBACHILLERATO COMUNITARIO 2013				56,642,075	56,642,075	
PROGRAMA DESARROLLO PROFESIONAL DOCENTE				8,546,082	8,546,082	
PROGRAMA OFICINAS CENTRALES (INEA) 2014				9,451,830	9,451,830	
PROYECTO CONSERVACION DEL ARROYO LAS VACAS 2014				450,000	450,000	
APOYOS FINANCIEROS SERV. NAC DE EMPLEO COAHUILA				6,805,885	6,805,885	
PROGRAMA EXCELENCIA P/ABATIR REZAGO EDUC 2014				5,000	5,000	
RED NAC PROGRAMA DE RADIO Y TV PODER JOVEN 2014				360,000	360,000	
PROGRAMA SEGURO MEDICO SIGLO XXI 2015				10,776,992	10,776,992	
FONDO DE APORTACIONES P/ SERV DE SALUD COMUN 2015				7,675,415	7,675,415	
PROVISION P/ARMONIZACION CONTABLE 2015				2,000,200	2,000,200	
FONDO DE INFRAESTRUCTURA DEPOR MUNICIPAL 2015				121,008,870	121,008,870	
FONDO ACCESIBILIDAD PERSONAS CON DISCAPACIDAD 2015				14,312,129	14,312,129	
PROSPERA PROGRAMA DE INCLUSION SOCIAL 2015				29,756,771	29,756,771	
UNIDADES MEDICAS MOVILES 2015				7,816,817	7,816,817	
PROGRAMAS ESCULEAS DE TIEMPO COMPLETO 2015				150,622,500	150,622,500	
PROGRAMA DE FORTALECIMIENTO DE CALIDAD EDU BAS 15				32,968,486	32,968,486	
PROGRAMA DE ESCUELA SEGURA 2015				5,064,814	5,064,814	
PROGRAMA PARA LA INCLUSION Y EQUIDAD EDUC 15				11,947,526	11,947,526	
PROGRAMA NACIONAL DE BECAS 2015				2,804,320	2,804,320	

INCENDIOS FORESTALES 2015				2,700,000	2,700,000	
PROGRAMA NACIONAL DE PREVENCION DEL DELITO 2015				70,988,685	70,988,685	
PROGRAMA APOYO PREV VIOLENCIA (PAIMEF) 2015				8,192,771	8,192,771	
PROGRAMA INFRAESTRUCTURA PROMAGICO FED 2015				17,000,000	17,000,000	
CONTRUCCION Y MODERN CAMINO EJIDO MORELOS 2015				28,420,000	28,420,000	
SUBSIDIO SEGURIDAD PUBLICA MUNICIPIOS SUBSEMUN 15				100,382,544	100,382,544	
PROGRAMA PROTECCION INTEGRAL DE INFANCIA EJER 2015				2,528,582	2,528,582	
SUBPROGRAMA INFRAESTRUCTURA EQUIPAM (PIRREA) 2015				586,250	586,250	
PROGRAMA PREVENCION Y MANEJO DE RIEGOS 2015				18,300,580	18,300,580	
DESARROLLO COMUNITARIO "COMUNIDAD DIFERENTE" 2015				2,180,000	2,180,000	
FORTALECIMIENTO POLITICA DE IGUALDAD DE GENERO 15				1,000,000	1,000,000	
CONTINGENCIAS ECONOMICAS PARA INVERSION 2015 "A"				24,003,676	24,003,676	
CONTINGENCIAS ECONOMICAS PARA INVERSION 2015 "B"				179,400,000	179,400,000	
CENTRO DE JUSTICIA PARA LAS MUJERES EN FRONTERA 15				5,000,000	5,000,000	
PROGRAMA FORTALECIMIENTO TRASVERSALIDAD 2015				6,483,686	6,483,686	
CONTINGENCIAS ECONOMICAS PRA INVERSION "C" 2015				104,597,058	104,597,058	
COMUNIDADES SALUDABLES 2015				743,000	743,000	
CONTINGENCIA CIUDAD ACUÑA 2015				330,000	330,000	
ADAPTACION CLIMATICA ATLAS MATAMOROS 2015				3,818,587	3,818,587	
ADQUISICION DE SEIS CAMIONES MPIO DE ACUÑA 2015				7,840,000	7,840,000	
COMITE TECNICO ACUIFERO CUATROCIENEGAS 2015				200,000	200,000	
COMITE TECNICO ACUIFERO OCAMPO 2015				200,000	200,000	
PROGRAMA DESAR DE LA IND DEL SOFTWARE PROSOFT 2015				7,430,745	7,430,745	
UO37 INFRAESTRUCTURA HIDIRCA 2015				44,743,229	44,743,229	
HABITAT 2015				17,000,000	17,000,000	
COMPROMISO DE GOBIERNO PARQUE INDUSTRIAL CENTEN 15				30,000,000	30,000,000	
ESPACIOS PUBLICOS 2015				55,000,000	55,000,000	
ATENCION A PERSONAS CON DISCAPACIDAD 2015				2,000,000	2,000,000	
RED NACIONAL DE PROG DE RADIO Y TV PODER JOVEN 15				360,000	360,000	
CENTROS PODER JOVEN 2015				50,000	50,000	
AFILIATE 2015				4,220,768	4,220,768	
PRODEMI 744817				5,217,818	5,217,818	
PROGRAMA DE COMPETITIVIDAD TURISTICA PUEBLOS MAGIC				2,633,545	2,633,545	
CONVENIO NACIONAL DE DELEGACIONES RAMAS Y SECTORES				1,700,000	1,700,000	
CONTINGENCIAS ECONOMICAS 2015 D				169,000,000	169,000,000	
PROGRAMA DE LA REFORMA EDUCATIVA 2015				486,709	486,709	
RED MOVER A MEXICO COAHUILA III (FEDERAL) 2015				3,666,720	3,666,720	
SISTEMATIZACION Y AUTOMATIZACION PERMISO DE CONSTR				1,488,000	1,488,000	
SISTEMATIZACION Y AUTOMATIZACION PERMISO CONSTRUCC				1,488,000	1,488,000	
SISTEMATIZACION Y AUTOMATIZACION PERMISO CONSTRUCC				1,488,000	1,488,000	
SISTEMATIZACION Y AUTOMATIZACION PERMISO CONSTRUCC				1,488,000	1,488,000	
SISTEMATIZACION Y AUTOMATIZACION PERMISO CONSTRUCC				1,488,000	1,488,000	
CONTINGENCIAS ECONOMICAS E 2105				380,000,000	380,000,000	
U-80 APOYO A CENTROS Y ORGANIZACIONES DE EDUCACION				800,000,000	800,000,000	
PROGRAMA INTEGRAL DE COMPETIVIDAD TURISTICA DE CUA				2,633,546	2,633,546	
REGISTRO ESTATAL DE PROVEEDORES Y CONTRATISTAS (RE				495,000	495,000	
U-80 APOYO A CENTROS Y ORGANIZACIONES DE EDUCACION				4,331,250	4,331,250	
FONDO DE APOYO A MIGRANTES 2015				8,072,624	8,072,624	
FONDO DE PAVIMENTACION Y DESARROLLO MPAL 2015				136,201,747	136,201,747	
PROGRAMA DE MODERNIZ INTEGRAL REG CIV 2015 FEDERAL				3,000,000	3,000,000	
PROYECTOS LOCALES JUVENILES 2015				700,000	700,000	
SECRETARIA DE HACIENDA Y CREDITO PUBLICO ESTIMULOS				10,753,439	10,753,439	
INGRESOS POR REINTEGROS PRESUPUESTALES				73,709,536	73,709,536	
Transferencias, Asignaciones, Subsidios y Otras Ayudas	-	-	-	-	-	-
Ingresos Derivados de Financiamientos	-	3,394,500,000	3,394,500,000	3,394,500,000	3,394,500,000	3,394,500,000
INGRESOS DEREIVADOS DE FINANCIAMIENTOS		3,394,500,000	3,394,500,000	3,394,500,000	3,394,500,000	
Total	41,806,642,000	5,639,592,547	47,446,234,547	44,375,450,048	44,375,450,048	2,568,808,048