



Gobierno de
Coahuila

SEFIN

Secretaría de Finanzas

Informe Trimestral



Ingresos y Egresos

Octubre – Diciembre, 2013

Una nueva forma
de gobernar



INFORME TRIMESTRAL SOBRE LOS INGRESOS Y EGRESOS

Introducción.....	3
Situación Económica	5
Finanzas Públicas.....	10
 Informe Ingresos y Egresos	10
 Indicadores de Balance.....	10
 Ingresos.....	11
 Egresos.....	13
Anexos	16
 I. Ceprofis	
 II. Deuda Pública Bancaria Directa	
Comentario Final	18



INTRODUCCIÓN:

En cumplimiento de lo establecido en el artículo 84 fracción XIV de la Constitución Política del Estado de Coahuila de Zaragoza, y a los compromisos por la transparencia y rendición de cuentas del C. Gobernador Constitucional, Lic. Rubén Moreira Valdez se presenta:

Balance Trimestral de Ingresos y Egresos al 31 de Diciembre del 2013

Cabe señalar que la planeación, programación y aplicación de los recursos financieros por parte de las entidades públicas del Gobierno del Estado de Coahuila de Zaragoza se realizan con base en el Plan Estatal de Desarrollo y los programas sectoriales, especiales y regionales, situación que permite que los programas operativos anuales se encuentren alineados con las grandes acciones de esta administración.

Una obligación fundamental de este Gobierno es la administración responsable de las finanzas públicas, lo que ha permitido obtener los recursos necesarios atendiendo siempre al marco jurídico. Las acciones implementadas han incrementado la capacidad recaudatoria de estado y la generación de otras fuentes de ingresos.

Sin poner en riesgo el cumplimiento de sus obligaciones se ha racionalizado el gasto, sobre la base de la debida jerarquización de prioridades y la maximización de la inversión pública a través de la coordinación con los otros órdenes de gobierno y de esquemas alternativos que involucren recursos de origen público, privado o social. Se ha establecido un control estricto de las erogaciones a partir del principio de austeridad.

La rendición de cuentas y la transparencia son compromisos fundamentales que distinguen a este gobierno y sirven como herramienta valiosa para promover la honestidad y el buen desempeño de los servidores públicos, robustecer la credibilidad en el quehacer gubernamental, aumentar la eficiencia y ganar en competitividad.

ARMONIZACIÓN DE LA CONTABILIDAD GUBERNAMENTAL

El 31 de diciembre de 2008 se publicó en el Diario Oficial de la Federación la Ley General de Contabilidad Gubernamental (LGCG). En ella se establece que el Consejo Nacional de Armonización Contable (CONAC) es el órgano de coordinación para la armonización de la contabilidad gubernamental y tiene por objeto la emisión de las normas contables y lineamientos para la generación de la información financiera.

El 7 de octubre del año 2011, se publicó en el Periódico Oficial del Gobierno del Estado de Coahuila el Decreto por el cual se crea el Consejo de Armonización Contable del Estado de Coahuila de Zaragoza (CACOC), como un órgano de coordinación, cuyo objeto es difundir la LGCG y la normatividad emitida por el CONAC, así como establecer los criterios generales que regirán la contabilidad gubernamental y la emisión de la información financiera de los entes públicos del estado de Coahuila y sus municipios.

El 4 de noviembre del 2011 se realizó el acto de formal instalación del CACOC. Está integrado por representantes de los Poderes Ejecutivo, Legislativo y Judicial del Estado de Coahuila, de los organismos constitucionalmente autónomos del Estado, los ayuntamientos de los municipios, la Auditoría Superior del Estado de Coahuila, la Universidad Autónoma de Coahuila y el Colegio de Contadores Públicos de Saltillo A.C.

A partir del 1 de enero del 2012, los Poderes Ejecutivo, Legislativo y Judicial del Estado de Coahuila, sus entidades, los organismos constitucionalmente autónomos, los ayuntamientos de los municipios y sus entidades, paramunicipales, realizan el registro contable de sus operaciones en base acumulativa a partir de la utilización del Devengo Contable, y en cumplimiento a las normas contables establecidas por la Ley.

A partir del 1 de enero del 2013, se han iniciado los procesos internos que permitirán integrar el inventario de bienes muebles e inmuebles, efectuar los registros contables y la valuación del patrimonio, generar indicadores de resultados sobre el cumplimiento de sus metas, y operar sus transacciones económicas y financieras y generar la información contable y económica en tiempo real mediante registros automáticos.



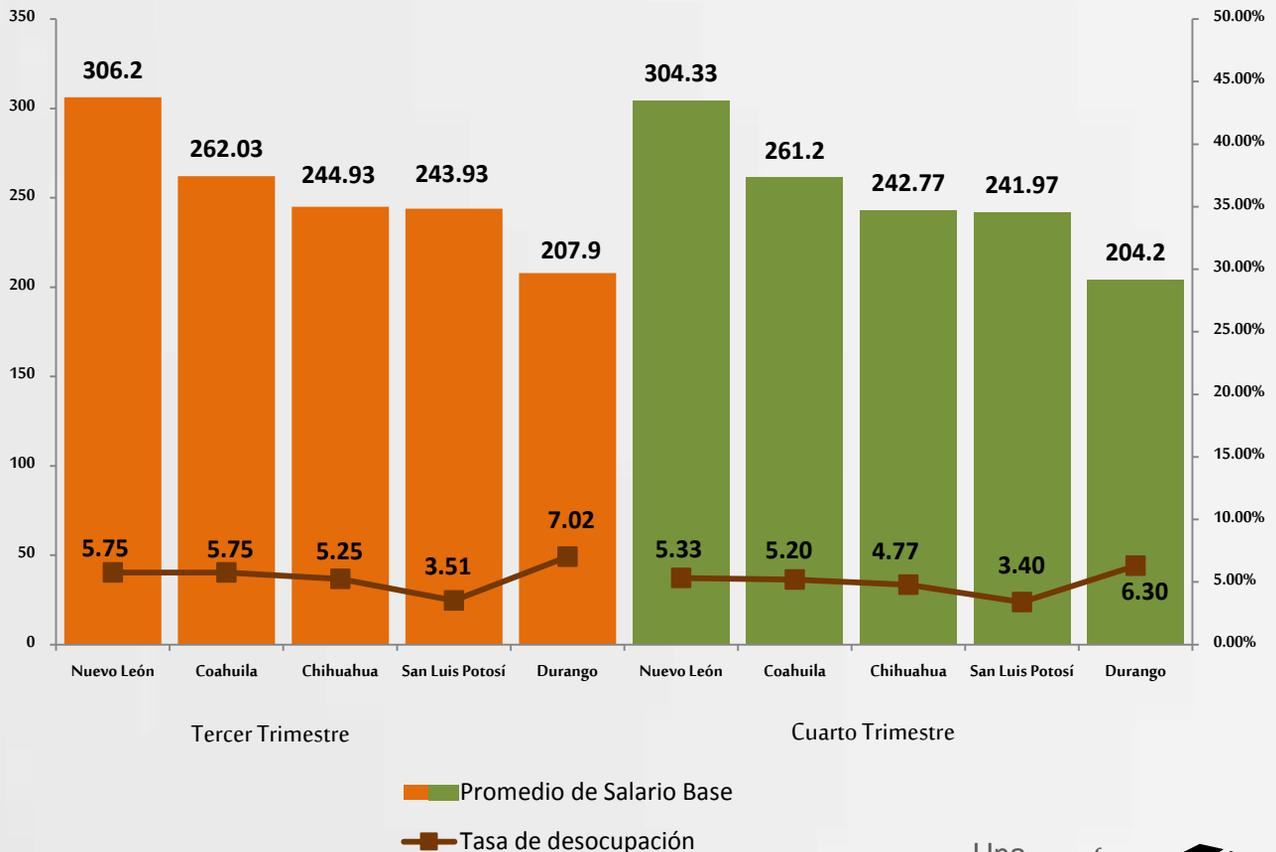
SITUACIÓN ECONÓMICA

I. Entorno Económico

El índice nacional de precios y cotizaciones al cierre del año 2013 asciende a 3.97%. La inflación acumulada anual fue de 3.55%. Banco de México reporta un crecimiento económico al cierre del ejercicio 2013 de 1.2%.

- Indicadores Estatales del Gobierno del Estado de Coahuila de Zaragoza.

El promedio de la tasa de desocupación del estado de Coahuila de Zaragoza al cierre del cuarto trimestre es de 5.2. En el mismo periodo del año anterior el promedio fue de 5.53 puntos porcentuales, lo que equivale a una disminución del 0.33%. A nivel nacional el promedio de la tasa de desocupación del trimestre fue de 4.7.





II. Finanzas Públicas

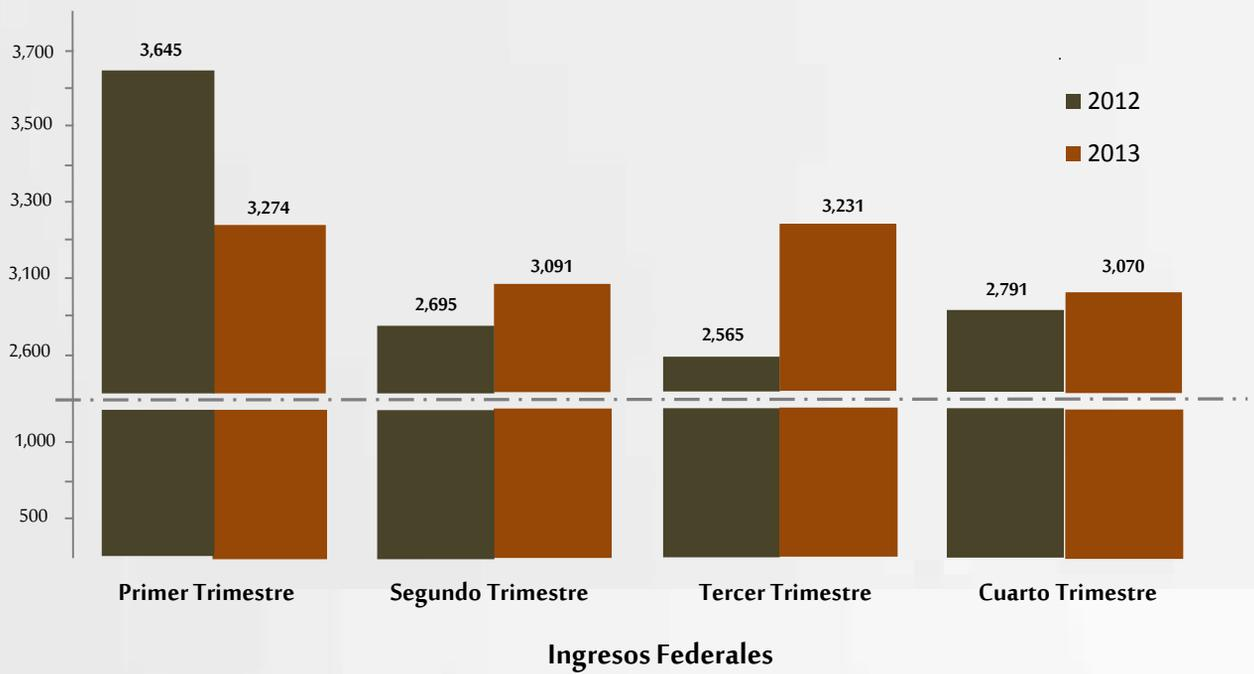
- Balance Financiero

El balance fiscal al cierre del ejercicio presenta un saldo positivo de 1,431 millones de pesos.

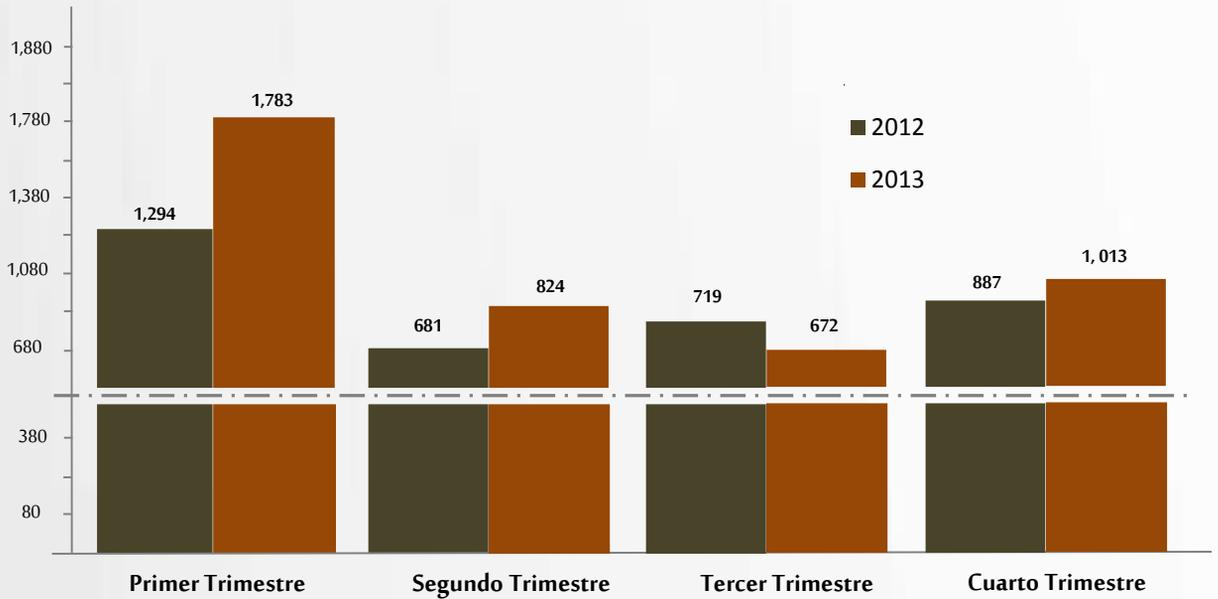
- Ingresos

El ingreso federal, al 31 de Diciembre comparado con el año anterior ha presentado un incremento del 10.02%.

En lo que corresponde a los ingresos estatales, al cierre del ultimo trimestre del ejercicio se obtuvo un aumento del 14.17% con respecto al cierre del ejercicio anterior. De igual manera comparado con el trimestre anterior se obtuvo un incremento de 341 millones de pesos.

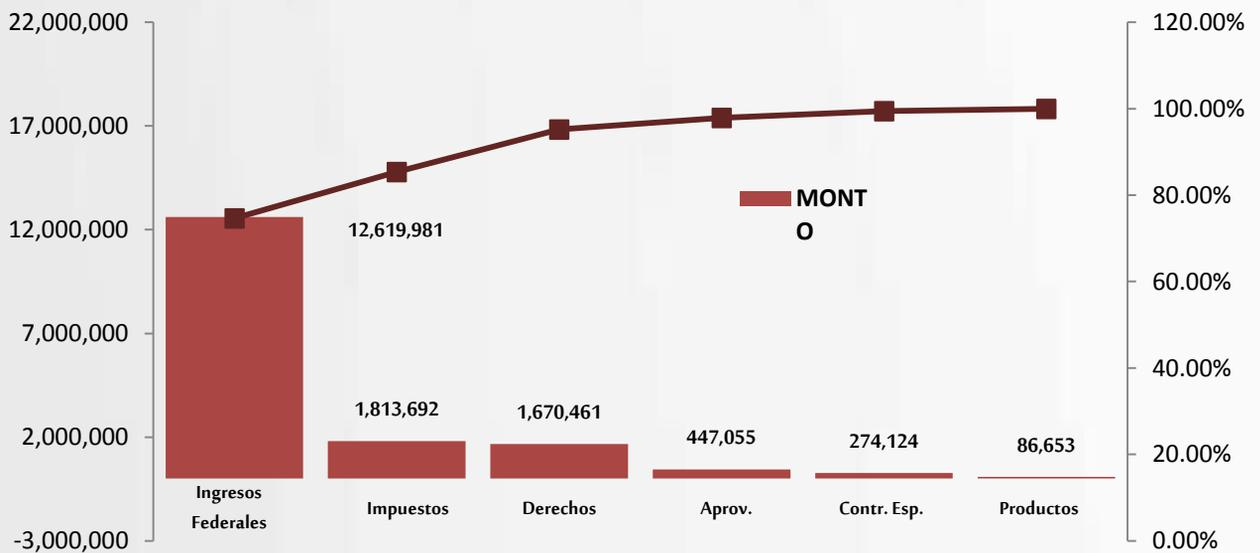


Nota: incluye ajustes de ejercicios anteriores.



Ingresos Estatales

Ingresos Propios

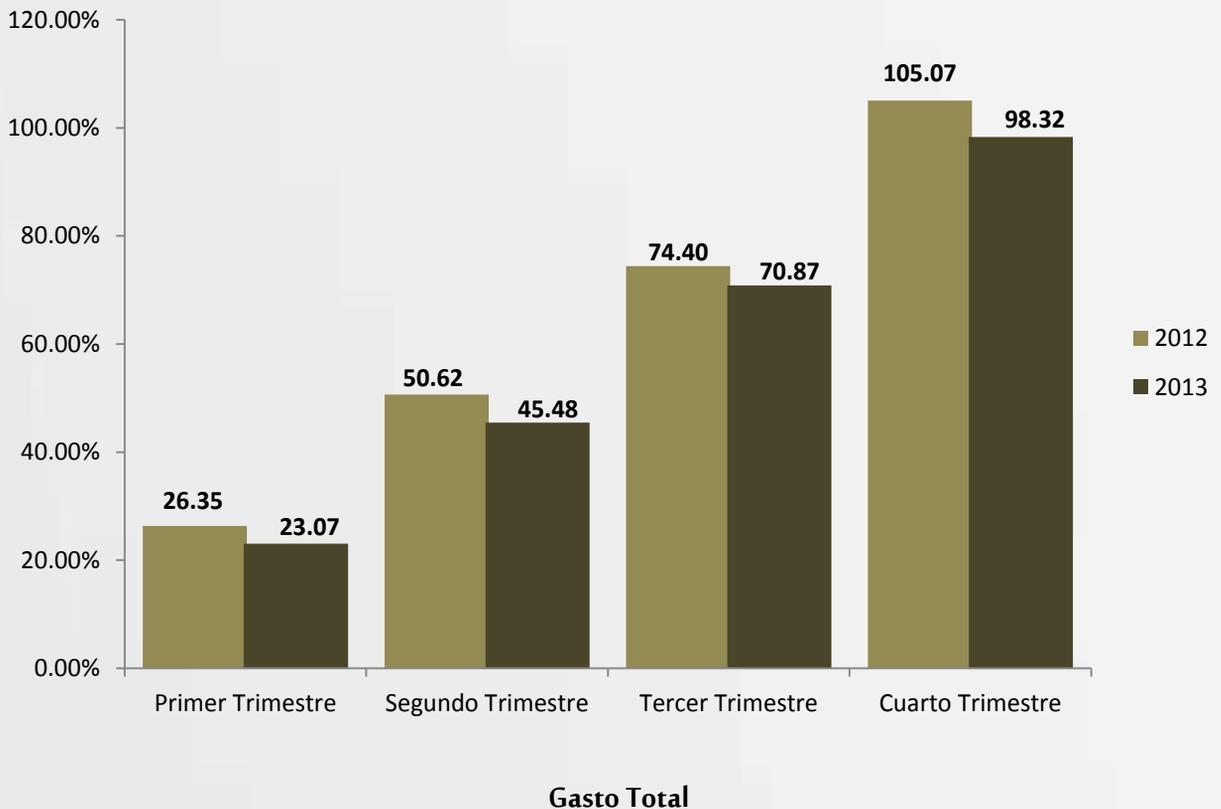




- Gasto

En el último trimestre del ejercicio el Gasto Total muestra un 98.32% contra lo presupuestado para el ejercicio, teniendo una disminución del 6.75% con respecto al ejercicio 2012.

El capítulo 9000 (Amortización) rebasa el factor de acumulación del 100% debido a la aplicación de prepago a los créditos reestructurados en septiembre del 2011, con recurso proveniente de crédito al amparo del programa PROFISE ingresado en el mes de Agosto y Noviembre por un total de 597 millones de pesos.





III. Deuda Pública

El saldo de la deuda neta del Gobierno del Estado de Coahuila, cerrando al cuarto trimestre de 2013, asciende a 34,095 millones de pesos.

El 12 de Noviembre ingresó un total de 21.8 millones de pesos correspondientes al crédito con Banobras bajo el esquema de Bono Cupón Cero, crédito sobre el cual el Estado de Coahuila solo es responsable del pago de intereses. Los recursos fueron destinados al prepago de manera proporcional a los 23 créditos integrados dentro del Fideicomiso INVEX 1163.

Para el cierre del año 2013 las calificadoras Fitch Raitings y Standard and Poor's habían asignado una calificación de BBB+ a los 23 créditos contratados por el estado en septiembre 2011. La calificación se fundamenta en la certidumbre que genera el activo utilizado como fuente de pago, las buenas coberturas, el fondo de reserva en INVEX y la contratación del SWAP de la tasa de interés.

Standard and Poor's asignó una calificación de A al crédito con banco del Bajío.



INGRESOS Y EGRESOS

INDICADORES DE BALANCE

CUARTO TRIMESTRE 2013

BALANCE DE INGRESOS Y EGRESOS (BASE FLUJO DE EFECTIVO)

(MILES DE PESOS CORRIENTES)

CONCEPTO	Aprobado Presupuesto	Ejercido Trimestral	Ejercido Acumulado
I. Ingresos Totales	35,161,034	9,536,395	36,001,291
Ingresos del Ejercicio Fiscal Actual			
Ingresos Federales	11,965,484	3,070,066	12,619,981
Impuestos	2,188,410	376,383	1,813,692
Derechos	2,015,610	359,901	1,670,461
Contribuciones Especiales	492,269	97,229	447,055
Productos	14,456	50,155	86,653
Aprovechamientos	163,676	129,749	274,124
Aportaciones Federales	12,698,660	3,163,392	12,668,120
Convenios y Otros Ingresos	5,072,468	2,267,740	5,638,722
Fideicomiso Para Infraestructura En Los Estados	550,000		185,554
Otros Ingresos Financieros	0	21,780	596,929
II. Gasto Neto Total	34,964,849	9,492,479	33,744,475
i. Gasto Primario	32,029,394	8,816,640	30,900,571
Gasto Programable			
i.a Gasto Corriente	16,348,084	4,652,518	16,873,193
i.b Transferencias, Asignaciones, Subsidios y otras Ayudas	4,808,264	1,658,529	4,475,369
i.c Participaciones a Municipios	2,577,500	725,922	2,658,191
i.d Aportaciones a Municipios	1,667,426	368,805	1,689,402
i.e Inversión			
i.e.1 Inversión Física	4,953,005	1,204,145	3,579,371
i.e.2 Inversión Financiera	275,115	33,620	306,734
Gasto No Programable			
i.f ADEFAS	1,400,000	173,101	1,318,311
i.g Costo Financiero	2,935,455	675,839	2,844,044
Balance Corriente (I-i.a)	18,812,950	4,883,877	19,128,098
Balance de Operación (I-i.a-i.b-i.d-i.c)	9,759,760	2,130,621	10,305,136
Balance Primario (I-i)	3,131,640	719,755	5,100,720
ii. Amortización	196,185	159,124	825,826
III. Financiamiento	0	0	0
Balance Fiscal (I-II-ii)	0	-115,208	1,430,990



INGRESOS

CUARTO TRIMESTRE 2013

CLASIFICACION POR RUBROS DE INGRESO (MILES DE PESOS CORRIENTES)

CONCEPTO	Aprobado Presupuesto	Ejercido Trimestral	Ejercido Acumulado	%
1 Ingresos Federales				
Fondo General de Participaciones	9,741,654	2,460,243	10,344,141	106.18
Impuesto sobre Tenencia	23,099	71,163	121,789	527.25
IEPS Consumo de Cerveza Bebidas y Tabaco	258,954	67,382	270,520	104.47
Fondo de Fomento Municipal	332,336	88,639	363,833	109.48
Fondo de Fiscalización	475,582	125,953	494,736	104.03
Fiscalización Conjunta	175,293	31,920	114,437	65.28
ISAN	153,402	48,507	168,916	110.11
Fondo de Compensación ISAN	70,342	16,800	67,200	95.53
Multas Administrativas No Fiscales	7,060	1,406	4,514	63.94
Régimen Pequeños Contribuyentes	106,780	24,357	87,761	82.19
Régimen Intermedio	29,867	4,408	20,228	67.73
Enajenación de Inmuebles	63,531	22,857	59,980	94.41
Impuesto a los Combustibles	527,585	106,431	501,926	95.14
Subtotal Ingresos Federales	11,965,484	3,070,066	12,619,981	
Ingresos Estatales				
2 Impuestos				
Sobre Nóminas	1,280,602	281,537	1,123,224	87.71
Sobre Tenencia o Uso Vehicular	749,222	61,942	550,522	73.48
Por Remediación Ambiental en la Extracción de Material Pétreo.	17,112	4,468	18,693	109.24
Sobre Enajenación de Vehículos de Motor	66,608	8,219	55,598	83.47
Hospedaje	33,608	7,903	28,308	84.23
Adicional Registro Público de la Propiedad	34,737	9,132	28,720	82.68
Sobre Diversiones y Espectáculos Públicos	2,554	499	2,221	86.97
Sobre Loterías	3,967	2,683	6,406	161.48
Subtotal Impuestos	2,188,410	376,383	1,813,692	
3 Derechos				
Control de Vehículos	1,292,136	194,561	1,036,182	80.19
Beneficiación de Minerales	95,297	7,865	60,293	63.27
Registro Público de la Propiedad	342,672	91,166	287,159	83.80
Licencias y Permisos Para Manejar	97,405	24,941	99,973	102.64
Registro Civil	58,174	12,899	55,063	94.65
Licencias de Establecimientos de Bebidas Alcohólicas	64,696	9,009	69,444	107.34
Otros Derechos	65,230	19,460	62,347	95.58
Subtotal Derechos	2,015,610	359,901	1,670,461	



INGRESOS

CUARTO TRIMESTRE 2013

CLASIFICACION POR RUBROS DE INGRESO (MILES DE PESOS CORRIENTES)

CONCEPTO	Aprobado Presupuesto	Ejercido Trimestral	Ejercido Acumulado	%
4 Contribuciones Especiales				
Para el Fomento a la Educación y de la Seguridad Pública	383,812	81,557	382,169	99.57
Centros Históricos	28,073	5,776	26,368	93.93
Responsabilidad Objetiva	1	0	0	0.00
Cooperaciones	32,683	6,581	34,457	105.43
Aportación Beneficiarios	47,700	3,315	4,061	8.51
Subtotal Contr. Especiales	492,269	97,229	447,055	
5 Productos	14,456	50,155	86,653	
6 Aprovechamientos	163,676	129,749	274,124	
Subtotal Ingresos Estatales	4,874,421	1,013,417	4,291,985	
Ingresos Propios	16,839,905	4,083,483	16,911,966	
7 Aportaciones Federales				
FAEB	8,348,900	2,148,428	8,183,688	98.02
FASSA	1,281,095	383,019	1,314,346	102.60
FISM	391,950	40,620	406,208	103.64
FORTAMUN	1,323,564	333,108	1,332,432	100.67
FAM Asistencia Social	119,557	30,096	120,351	100.66
FAM Educación Básica	109,714	0	113,442	103.40
FAM Educación Media y Superior	74,000	0	158,172	213.75
FAETA	228,030	54,822	218,227	95.70
FASP	217,600	21,343	213,430	98.08
FAFEF	604,251	151,956	607,824	100.59
Subtotal Aportaciones Federales	12,698,660	3,163,392	12,668,120	
8 Convenios	5,072,468	2,267,740	5,638,722	
9 Fideicomiso para Infraestructura en los Estados	550,000	0	185,554	
10 Otros Ingresos Financieros	0	21,780	596,929	
TOTAL	35,161,034	9,536,395	36,001,291	



EGRESOS

TERCER TRIMESTRE 2013

RESUMEN DE EGRESOS – CLASIFICACIÓN POR OBJETO DEL GASTO

(MILES DE PESOS CORRIENTES)

CAPITULO	Aprobado Presupuesto	Ejercido Trimestral	Ejercido Acumulado	%
TOTAL	35,161,034	9,651,603	34,570,301	98.32
1000 Servicios Personales	14,706,400	4,000,887	14,973,491	101.82
2000 Materiales y Suministros	562,904	116,912	457,280	81.24
3000 Servicios Generales	1,078,780	534,719	1,442,422	133.71
4000 Transferencias, Asignaciones, Subsidios y Otras Ayudas	4,808,264	1,658,529	4,475,369	93.08
5000 Bienes Muebles, Inmuebles e Intangibles	61,715	8,326	52,262	84.68
6000 Inversión Pública	4,891,290	1,195,819	3,527,109	72.11
7000 Inversiones Financieras y Otras Provisiones	275,115	33,620	306,734	111.49
8000 Participaciones y Aportaciones	4,244,926	1,094,727	4,347,593	102.42
9001 Amortización	196,185	159,124	825,826	420.94
9002 Costo Financiero	2,935,455	675,839	2,844,044	96.89
9003 ADEFAS	1,400,000	173,101	1,318,311	94.17



EGRESOS

CUARTO TRIMESTRE 2013

EGRESOS POR OBJETO DEL GASTO

(MILES DE PESOS CORRIENTES)

CAPITULO	Aprobado Presupuesto	Ejercido Trimestral	Ejercido Acumulado	%
TOTAL	35,161,034	9,651,603	34,570,301	98.32
1000 Servicios Personales	14,706,400	4,000,887	14,973,491	101.82
Poder Ejecutivo	14,108,107	3,855,714	14,341,662	101.66
Educación (Magisterio)	11,181,750	3,021,546	11,292,547	100.99
Seguridad y Procuración de Justicia	752,726	186,529	703,579	93.47
Salud Pública	965,915	327,054	1,125,706	116.54
Administración General	1,207,716	320,585	1,219,830	101.00
Poder Legislativo	145,893	34,586	154,183	105.68
Poder Judicial	305,988	83,386	323,648	105.77
Organismos Electorales	126,161	22,137	133,472	105.79
Organismo de Transparencia	20,251	5,064	20,526	101.36
2000 Materiales y Suministros	562,904	116,912	457,280	81.24
3000 Servicios Generales	1,078,780	534,719	1,442,422	133.71
4000	4,808,264	1,658,529	4,475,369	93.08
Transferencias, Asignaciones, Subsidios y otras Ayudas				
A Otros Poderes	30,877	11,800	34,537	111.85
A Organismos Estatales	311,367	94,004	412,716	132.55
A Organismos Electorales y de Transparencia	58,614	8,850	46,379	79.13
Programas Sociales y Apoyos	661,910	150,901	466,780	70.52
Instituto de Pensiones del Estado	26,000	10,079	39,043	150.17
A Instituciones Educativas	2,680,164	1,200,610	3,011,910	112.38
A Secretarías	928,267	144,813	335,626	36.16
Estímulos y Apoyos a Población Estudiantil a través de SEDU	111,065	37,472	128,378	115.59



EGRESOS

CUARTO TRIMESTRE 2013

EGRESOS POR OBJETO DE GASTO

(MILES DE PESOS CORRIENTES)

CAPITULO		Aprobado Presupuesto	Ejercido Trimestral	Ejercido Acumulado	%
5000	Bienes Muebles, Inmuebles e Intangibles	61,715	8,326	52,262	84.68
6000	Inversión Pública	4,891,290	1,195,819	3,527,109	72.11
7000	Inversiones Financieras y Otras Provisiones	275,115	33,620	306,734	111.49
8000	Participaciones y Aportaciones	4,244,926	1,094,727	4,347,593	102.42
	Participaciones Federales a Municipios	2,577,500	725,922	2,658,191	103.13
	Fondo General de Participaciones	1,937,812	487,083	1,948,332	100.54
	Fondo de Fomento Municipal	345,033	83,085	332,340	96.32
	Fondo de Fiscalización	101,512	23,778	95,112	93.70
	ISAN	44,204	11,187	44,748	101.23
	Fondo Compensación ISAN	0	0	0	0.00
	Impuesto Sobre Tenencia	0	0	0	0.00
	IEPS No Petroleros	45,446	12,948	51,792	113.96
	IEPS Petroleros	103,493	21,582	86,328	83.41
	Otras Participaciones	0	86,259	99,539	0.00
	Aportaciones Federales a Municipios	1,667,426	368,805	1,689,402	101.32
	FISM (Inversión)	344,426	35,697	356,970	103.64
	FORTAMUN	1,323,000	333,108	1,332,432	100.71
9000	Deuda Pública				
9001	Amortización	196,185	159,124	825,826	420.94
9002	Costo Financiero	2,935,455	675,839	2,844,044	96.89
	Intereses		673,552	2,767,203	
	Gasto Financiero		2,287	6,448	
	Comisiones anuales			70,393	
9003	ADEFAS	1,400,000	173,101	1,318,311	94.17
	TOTAL	35,161,034	9,651,603	34,570,301	98.32



ANEXO I

CUARTO TRIMESTRE 2013

RESUMEN DE APLICACION DE CEPROFIS A LOS INGRESOS AFECTOS ACUMULADOS. (MILES DE PESOS CORRIENTES)

CONCEPTO	Total	INGRESO	
		(CEPROFIS)	Neto
Impuestos			
Sobre Nóminas	1,756,315	-633,091	1,123,224
Sobre Tenencia o Uso Vehicular	783,191	-232,669	550,522
Enajenación de Vehículos	77,091	-21,493	55,598
Hospedaje	28,397	-89	28,308
Adicional Registro Público de la Propiedad	31,600	-2,880	28,720
Sobre Loterías	6,406	0	6,406
Contribuciones Especiales			
Para el Fomento a la Educación y de la Seguridad Pública	394,910	-12,741	382,169
Derechos			
Control de Vehículos	1,479,887	-443,705	1,036,182
Registro Público de la Propiedad	362,439	-75,280	287,159
Licencias y Permisos Para Manejar	113,762	-13,789	99,973
Registro Civil	62,160	-7,097	55,063
Otros Derechos	69,673	-7,326	62,347
Aprovechamientos			
Tenencia Federal	130,563	-8,774	121,789
ISAN	169,619	-703	168,916
Fiscalización Conjunta	420,391	-305,954	114,437
IEPS Combustibles	504,648	-2,722	501,926
Régimen de Pequeños Contribuyentes	87,875	-114	87,761
TOTAL INGRESOS AFECTOS CON CEPROFIS	6,756,076	-1,771,452	4,984,624



ANEXO II

CUARTO TRIMESTRE 2013

DEUDA PÚBLICA BANCARIA DIRECTA, LARGO PLAZO
(MILES DE PESOS CORRIENTES)

Banco	Saldo al 31 de Diciembre 2012	Prepagos	Amortización	Intereses	Saldo al 31 de Diciembre 2013
Banca Comercial					
Interacciones	5,186,671	88,562	14,446	97,287	5,080,309
Inter (cb Multiva)	3,500,000	59,762	9,748	65,649	3,428,226
Inter (Inbursa)	2,666,601	45,532	7,428	49,739	2,611,917
Multiva	4,939,031	84,334	13,757	90,434	4,837,747
Banorte	6,689,540	114,224	18,632	122,486	6,552,359
Mifel	1,511,799	25,814	4,211	28,726	1,480,797
Bancomer	3,782,947	64,593	10,537	69,267	3,705,371
Bansi	427,203	7,294	1,191	7,948	418,442
Santander	2,149,371	36,701	5,986	39,354	2,105,294
HSBC	1,352,034	23,086	3,789	25,040	1,324,285
Banamex	1,478,526	25,246	4,119	27,383	1,448,206
Bajío	1,373,183		29,217	22,932	1,295,272
Banca de Desarrollo					
Banobras	623,807		14,286	8,168	566,665
Cupón Cero 596,929 ⁽¹⁾				13,668	
ENDEUDAMIENTO NETO	35,680,713				34,854,891
RESERVAS ⁽³⁾	552,282				760,307
DEUDA NETA	35,128,431				34,094,584



Comentario Final

Las cifras de este informe están sujetas a revisión por la Auditoría Superior del Estado y el Despacho Contable Externo.

El Gobierno del Estado de Coahuila ha contratado los servicios del despacho Mancera, Ernst & Young para dictaminar los estados financieros del ejercicio fiscal 2013.

Esta información se encuentra publicada en la página de la Secretaría de Finanzas www.sfcoahuila.gob.mx



Gobierno de
Coahuila

SEFIN

Secretaría de Finanzas



Una nueva forma
de gobernar